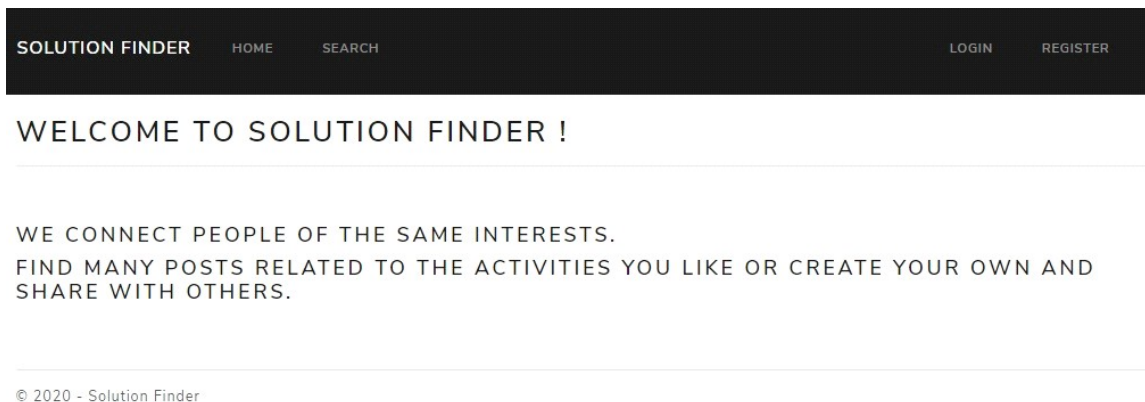


Korisničko uputstvo aplikacije

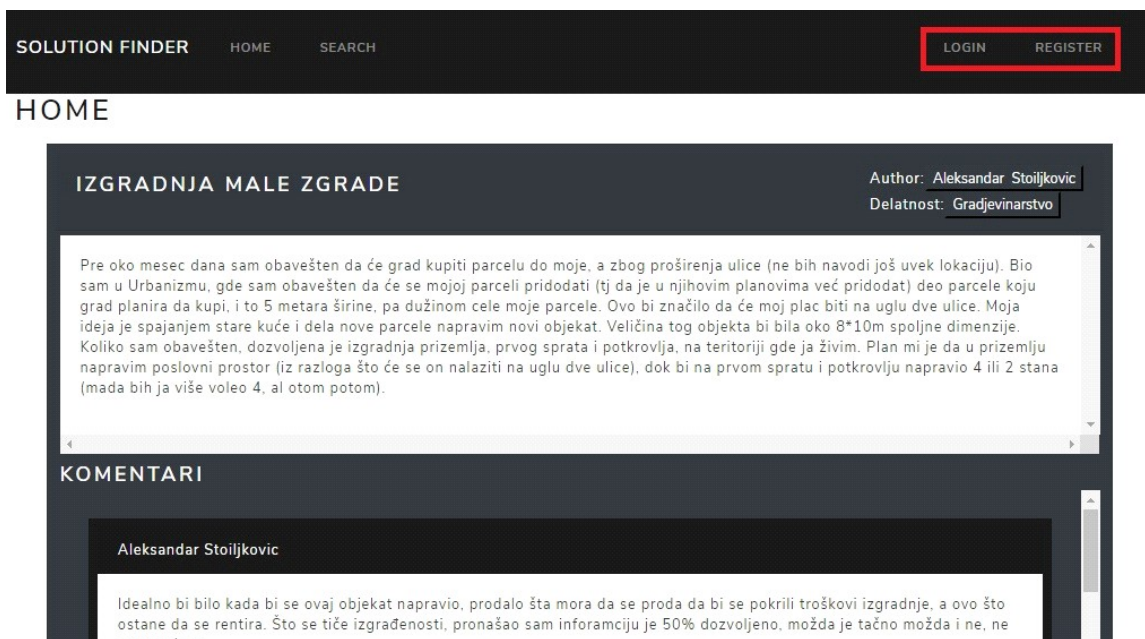
SOLUTION FINDER

Ideja aplikacije jeste povezivanje ljudi istih interesovanja. Mogućnost kreiranja različitih postova određene delatnosti, zatim deljenje istih sa ostalim korisnicima. Početna strana aplikacije izgleda kao na slici 1.



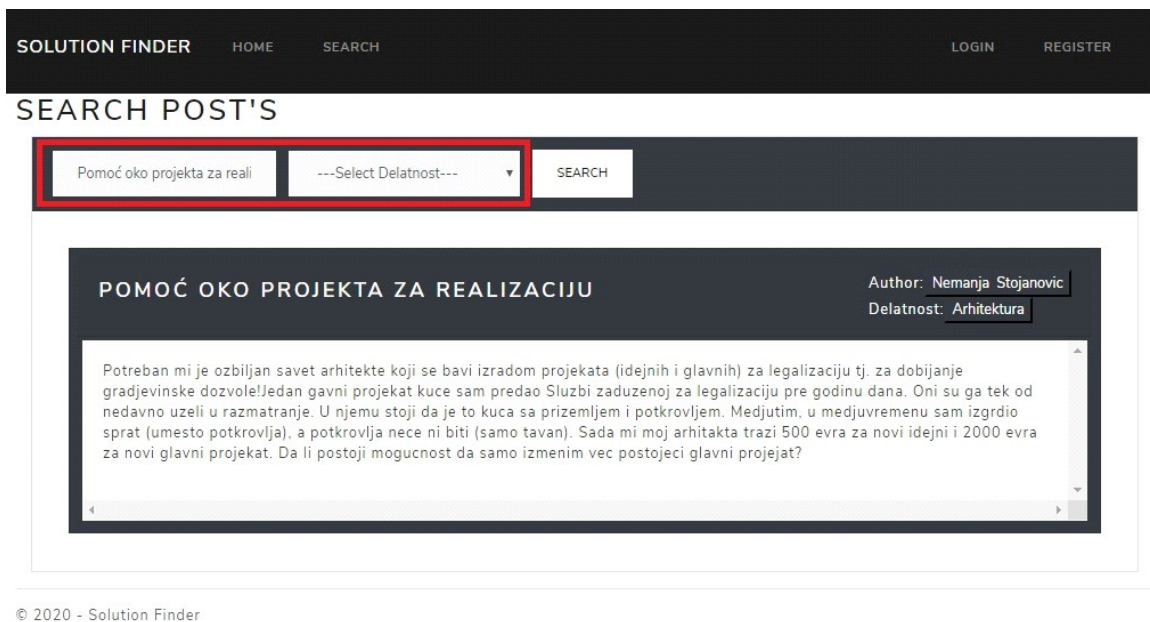
Slika 1

Klikom na **Home** korisnika vodi na sledeću stranu (Slika 2). Izlistani su svi postovi koji su svima vidljivi, pri tome nema mogućnosti komentarisanja, kao ni kreiranja svojih postova i delatnosti.



Slika 2

Dok **Search** vodi korisnika do strane na kojoj može pretraživati postove, bilo po nazivu ili po delatnosti (Slika 3)



Slika 3

U gornjem desnom uglu se nalaze **Login i Register**. Ukoliko korisnik još uvek nije kreirao nalog, može to uraditi klikom na dugme register, pri čemu se otvara strana za kreiranje naloga kao na slici 4.

KORISNIK

ime

Stefan

prezime

Petrović

telefon

324756

email

stefan@gmail.com

sifra

••••••

vebsajt

medicina_stefan.rs

CREATE

Slika 4

Nakon popunjavanja podataka i potvrde klikom na dugme **Create** korisnikov nalog je kreiran. Prijavljivanjem (Slika 5), korisnik ima više mogućnosti (Slika 6).

SOLUTION FINDER

HOME

LOGIN

REGISTER

LOGIN

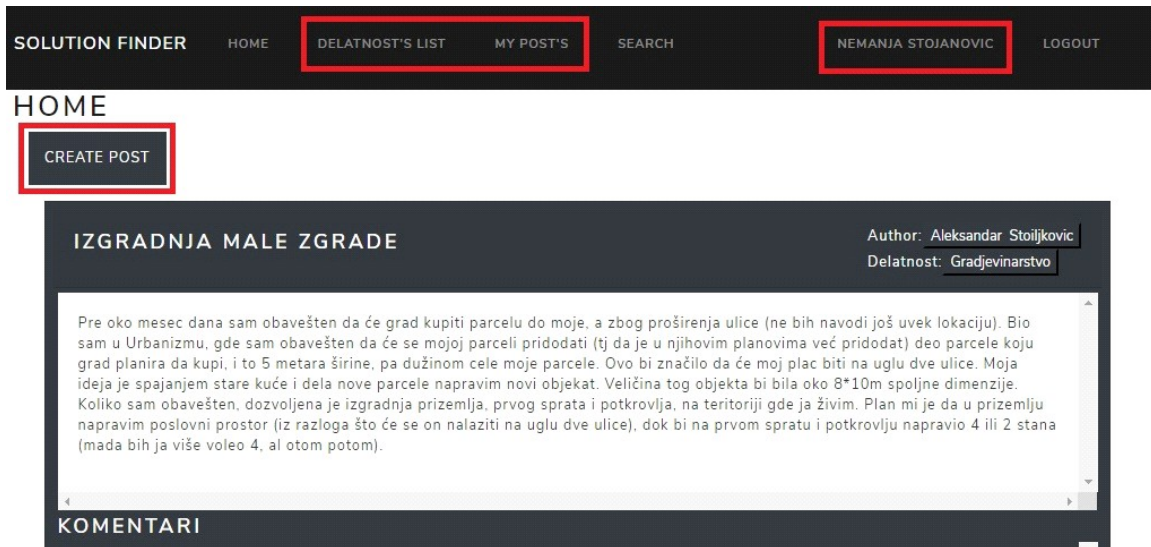
KORISNIK

email

sifra

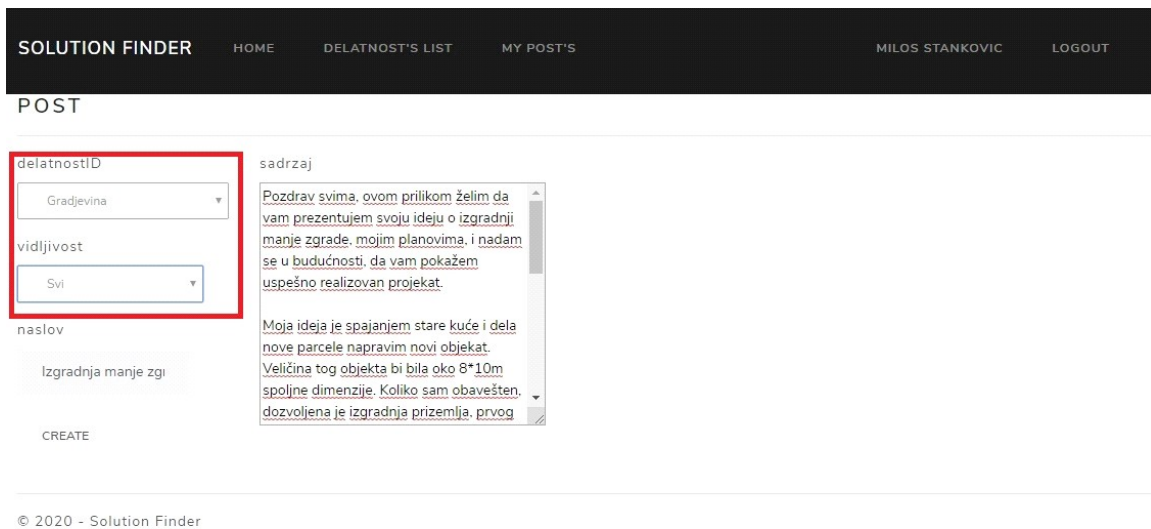
LOGIN

Slika 5



Slika 6

Klikom na dugme **Create post**, može kreirati određenu temu (Slika 7). Pri čemu bira delatnost za koju je vezana određena tema, kao i ko sve može videti temu kao na slikama 8 i 9.



Slika 7

SOLUTION FINDER

HOME

DELATNOST'S LIST

MY POST'S

MILOS STANKOVIC

LOGOUT

POST

delatnostID

Gradjevina

-- Select Status --

Narodna knjizevnost

Informacione tehnologije

Gradjevina

Medicina

Psihologija

naslov

Izgradnja manje zgi

CREATE

sadržaj

Pozdrav svima, ovom prilikom želim da vam predstavim svoju ideju o izgradnji manje zgrade, mojim planovima, i nadam se u budućnosti, da vam pokažem uspešno realizovan projekat.

Moja ideja je spajanjem stare kuće i dela nove parcele napravim novi objekat. Veličina tog objekta bi bila oko 8*10m spoljne dimenzije. Koliko sam obavešten, dozvoljena je izgradnja prizemlja, prvog

© 2020 - Solution Finder

Slika 8

SOLUTION FINDER

HOME

DELATNOST'S LIST

MY POST'S

MILOS STANKOVIC

LOGOUT

POST

delatnostID

Gradjevina

-- Select Status --

Narodna knjizevnost

Informacione tehnologije

Gradjevina

Medicina

Psihologija

naslov

Izgradnja manje zgi

CREATE

sadržaj

Pozdrav svima, ovom prilikom želim da vam predstavim svoju ideju o izgradnji manje zgrade, mojim planovima, i nadam se u budućnosti, da vam pokažem uspešno realizovan projekat.

Moja ideja je spajanjem stare kuće i dela nove parcele napravim novi objekat. Veličina tog objekta bi bila oko 8*10m spoljne dimenzije. Koliko sam obavešten, dozvoljena je izgradnja prizemlja, prvog

© 2020 - Solution Finder

Slika 9

Klikom na dugme **Create**, kreiran je korisnikov post koji još uvek nema nijedan komentar. U gornjem desnom uglu stoji autor posta, kao i kojoj delatnosti pripada post. Dok na dnu stoji **Add comment** za ostavljanje komentara (Slika 10).



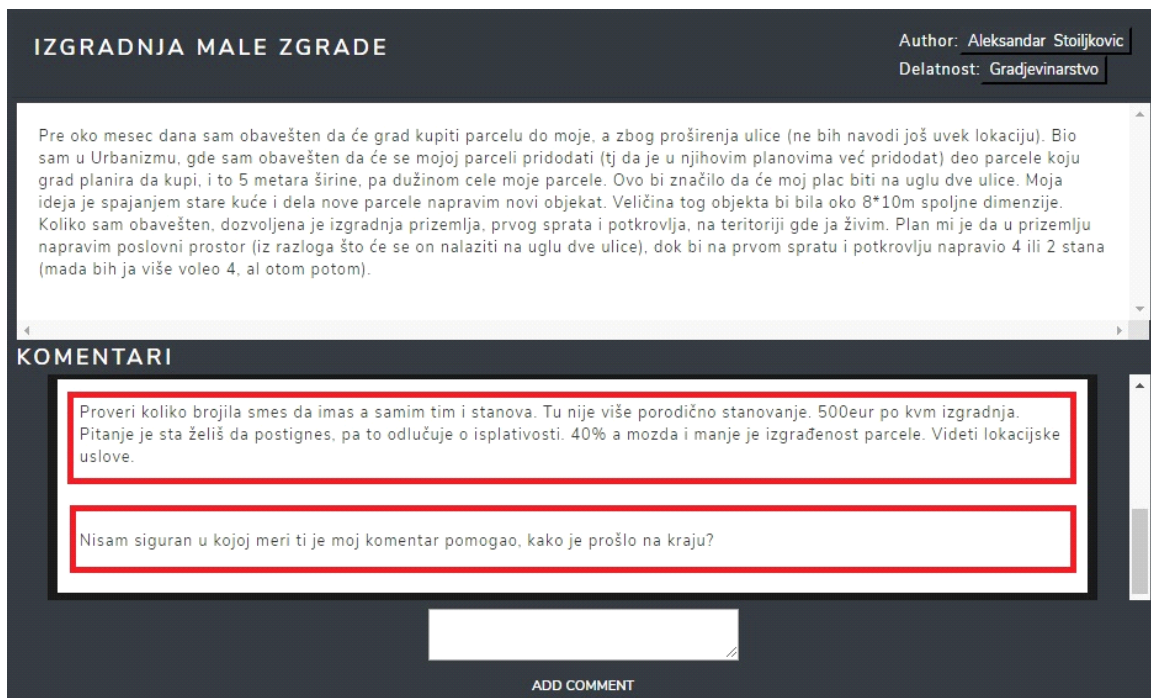
Slika 10

Kada određeni korisnik komentariše post. U gornjem levom uglu stoji ime osobe koja je komentarisala (Slika 11).



Slika 11

Prilikom narednih komentarisanja istog posta, komentari se nižu naniže (Slika 12).



Slika 12

Ukoliko korisnik misli da njegovi komentari nisu bili od pomoći, ima mogućnost brisanja svojih komentara klikom na dugme **Delete** kao na slici 11.

Na slici 6 možemo videti da korisnik ima mogućnost pregleda delatnosti klikom na **Delatnost's list**, koja ga vodi na sledeću stranu (Slika 13).

SOLUTION FINDER

HOME

DELATNOST'S LIST

MY POST'S

STEFAN PETROVIĆ

LOGOUT

Create New

NAZIV	OPIS	TIP	
Narodna književnost	Narodna (usmena) književnost se sastoji od priča i pesama koje su stvorili nepoznati talentovani pojedinci. Njihove umotvorine prenosile su se usmeno sa generacije na generaciju, a prvobitna priča ili pesma često je menjala svoj oblik i sadržinu jer je neko od prenosilaca tokom pričanja ili pevanja što dodavao ili izostavljao	Književnost	Edit Delete
Informacione tehnologije	Informacione tehnologije obuhvataju izucavanje, projektovanje, razvoj, implementaciju (sprovođenje) i podrška ili upravljanje računarskim informacionim sistemima (IS), softverskim aplikacijama i hardverom	Posao	Edit Delete
Gradjevina	Gradjevina je samostalna i stabilna konstrukcija koju je sagradio čovek i koja služi kao lokal za ljude, ljudske aktivnosti, zaštitu, skladištenje i sl. ili konstrukcija koju čovek upotrebljava u određenu svrhu (npr. most). Gradjevina koja je namenjena za stanovanje zove se kuća ili stambena zgrada.	Izgradnja	Edit Delete
Medicina	Medicina se bavi dijagnostikom, preventivom i terapijom fizičke i psihičke bolesti čoveka. Medicina označava i nauku bolesti i prakticnu primenu. Savremena medicina primenjuje biomedicinske nauke, biomedicinska istraživanja, kao i genetičku i medicinsku tehnologiju	Nauka	Edit Delete

Slika 13

Na ovoj strani su izlistane sve delatnosti koje su do sada dodate. Svaki korisnik ima mogućnost dodavanja novih delatnosti, njihovih izmena ili brisanja. Klikom na dugme **Create New** otvara se strana za kreiranje nove delatnosti (Slika 14).

SOLUTION FINDER HOME DELATNOST'S LIST MY POST'S STEFAN PETROVIĆ LOGOUT

DELATNOST

naziv

Arhitektura

opis

Arhitektura je nauka i umetnost proje

tip

Projektovanje

CREATE

Back to List

© 2020 - Solution Finder

Slika 14

U slučaju da se korisnik predomisli, i da ne želi da kreira novu delatnost, klikom na **Back to List**, korisnik se vraća na prethodnu stranu na kojoj su izlistane delatnosti.

Na slici 13, možemo videti da se pored svake delatnosti nalazi i dugme **Edit**. Klikom na to dugme, korisnik prelazi na stranu za izmenu delatnosti (Slika 15).

SOLUTION FINDER HOME DELATNOST'S LIST MY POST'S STEFAN PETROVIĆ LOGOUT

DELATNOST

naziv

Narodna književnost

opis

Narodna (usmena) književnost se sas

tip

Književnost

SAVE

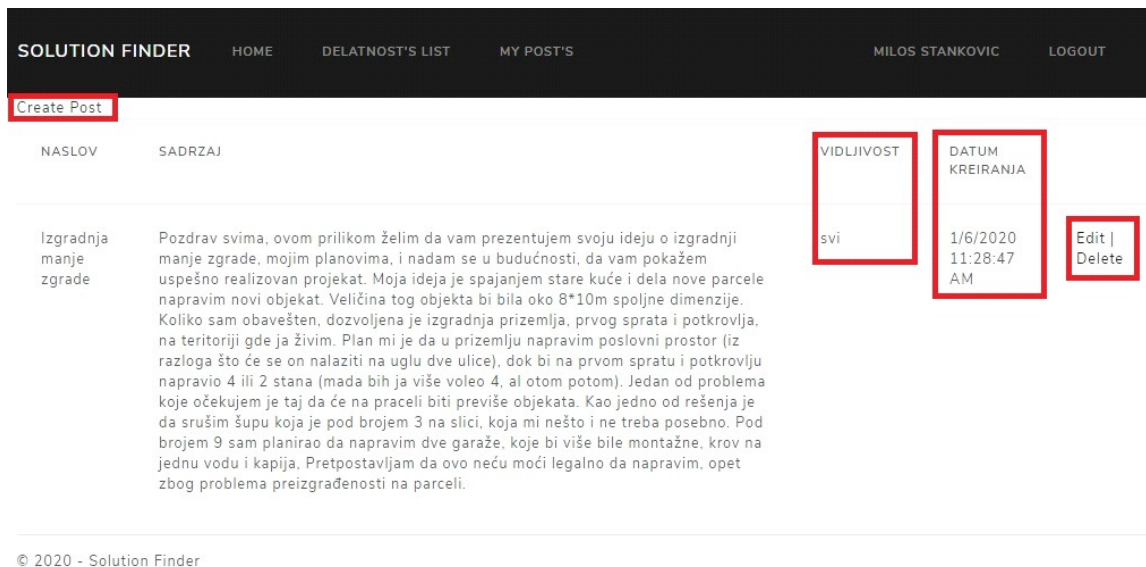
Back to List

© 2020 - Solution Finder

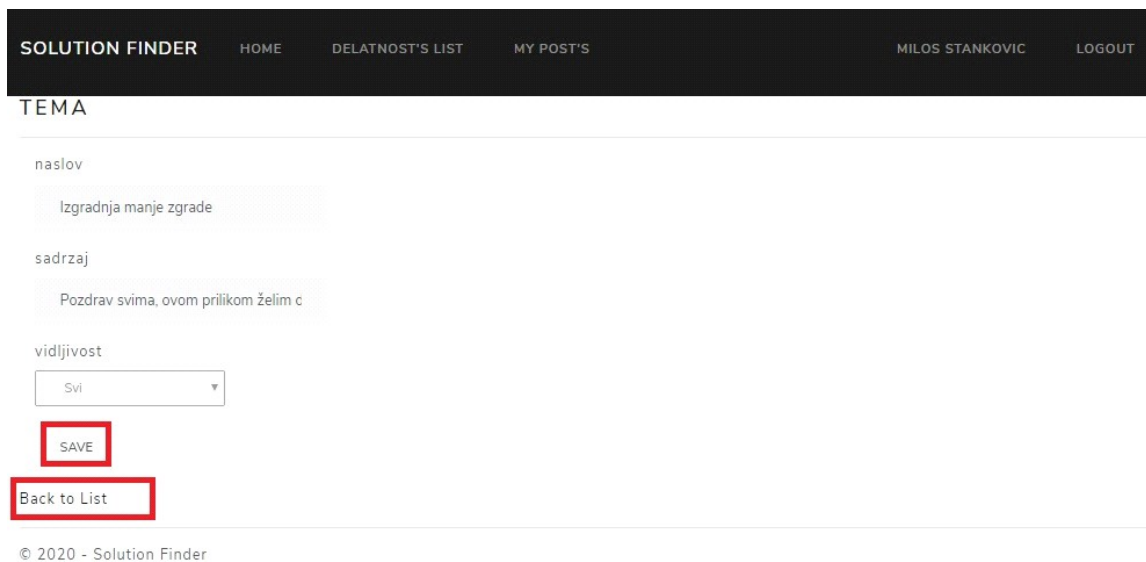
Slika 15

Na slici 5 takođe možemo videti da prijavljeni korisnik ima mogućnost izlistavanja svojih tema (postova),

klikom na dugme **My post's** (slika 16). Klikom na **Create Post** otvara se strana za kreiranje nove teme. **Edit** i **Delete** služe za izmenu ili brisanje teme. Klikom na dugme edit otvara se sledeća strana (slika 17).



Slika 16



Slika 17

Pri pisanju ovog korisničkog uputstva iskoristili smo neke objave sa sajtova:

<https://www.arhitektura.rs/> i <http://www.nsbuild.rs/>

Aleksandar Stoilković 16380

Nemanja Stojanović 16390