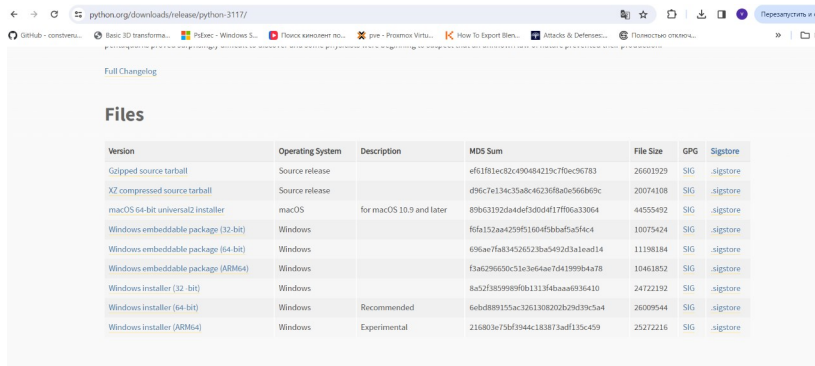
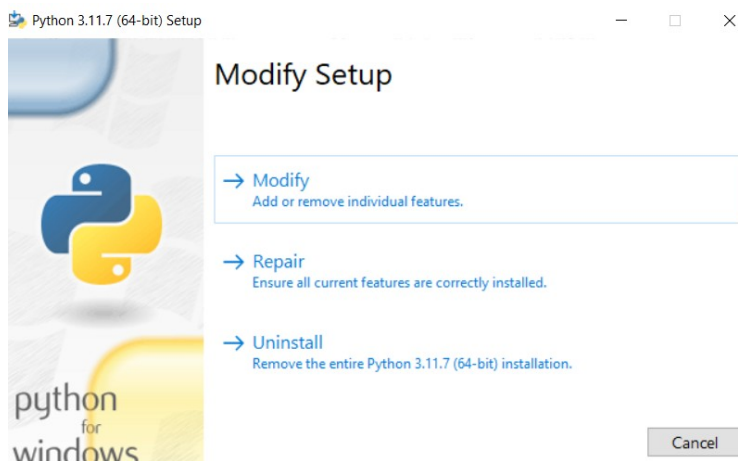


1 Скачайте python



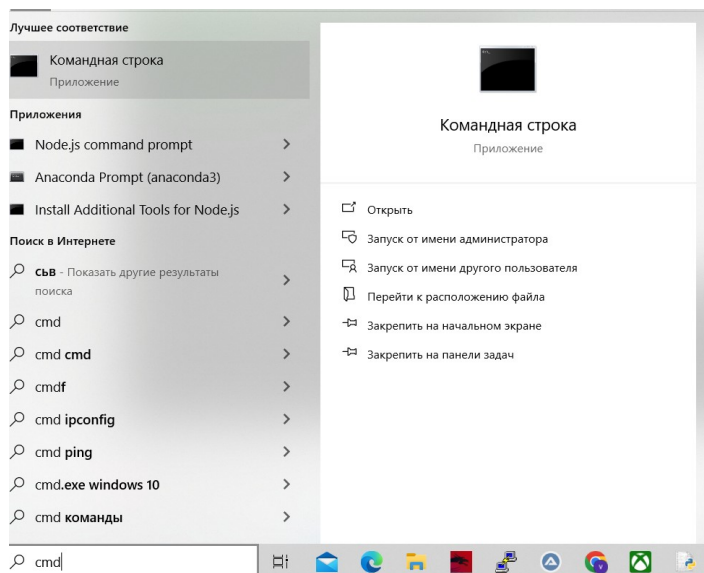
| Version | Operating System | Description | MDS Sum | File Size | GPG | Signature |
|-------------------------------------|------------------|--------------------------|----------------------------------|-----------|-----|-----------|
| Colpiped source tarball | Source release | | ef61f81ec82c490484219c7f0ec96783 | 26601929 | SIG | .sigstore |
| XZ compressed source tarball | Source release | | d96c7e134c35a8c462368bae566b69c | 20074108 | SIG | .sigstore |
| macOS 64-bit universal2 installer | macOS | for macOS 10.9 and later | 89b62192da4d6f3d0d4117f96a33064 | 44555492 | SIG | .sigstore |
| Windows embeddable package (32-bit) | Windows | | 8fa152aa429951694f5bba5a594c4 | 10075424 | SIG | .sigstore |
| Windows embeddable package (64-bit) | Windows | | 696ae7fa834526523bae492d3a1e0d14 | 11198184 | SIG | .sigstore |
| Windows embeddable package (ARM64) | Windows | | f3a6296600c31e3e4ae7d41999b4a78 | 10461852 | SIG | .sigstore |
| Windows installer (32-bit) | Windows | | 8a52f38599896b1313f4baaa6936410 | 24722192 | SIG | .sigstore |
| Windows installer (64-bit) | Windows | Recommended | 6ebd88935ac3261308202b29d39c5a4 | 26099544 | SIG | .sigstore |
| Windows installer (ARM64) | Windows | Experimental | 216803e73bf3944c183873ad1135c459 | 25272216 | SIG | .sigstore |

2. запустите установщик(следуйте инструкциям)



4. распакуйте архив с программой, запомните путь

5. перейдите в командную строку (Win+R или в меню пуск)



5. перейдите в файл(с помощью команды cd <путь до папки с программой>)

и введите activate

```
C:\WINDOWS\system32\cmd.exe
```

```
Microsoft Windows [Version 10.0.19045.3930]  
(c) Корпорация Майкрософт (Microsoft Corporation). Все права защищены.  
C:\Users\rs>cd C:\Users\rs\qr\qr\Scripts
```

```
C:\Users\rs\qr\qr\Scripts>activate
```

6.вернитесь в корень файла с программой

```
(qr) C:\Users\rs\qr\qr\Scripts>cd ../../
```

7. введите pip install -r requirements

```
(qr) C:\Users\rs\qr>pip -r requirements.txt
```

8. запустите программу python

```
(qr) C:\Users\rs\qr>python qr_videoScan.py  
[INFO] starting video stream...
```

