

## Conexão QA

Nome Solicitante: Desafio.Virada

Data: 02/07/2021

Escopo: Validar aplicação Conexão QA para a criação de um perfil com seus cadastros e login para agilizar o processo de compartilhamento de um ou mais portfólios.

Premissa: Executar testes API (postman) cadastro, login e criação de perfil ,Demais funções testes manuais

Risco: Ficar sem Internet

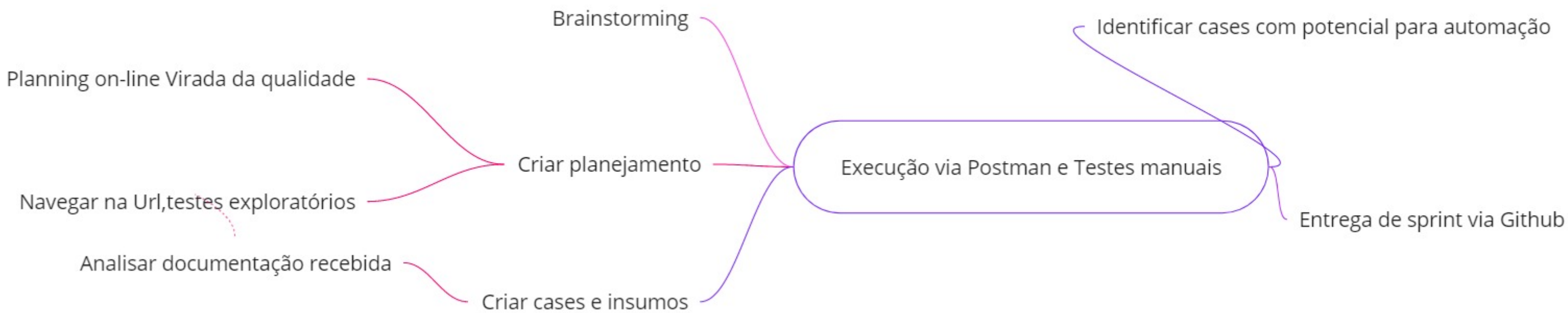
QA: Daniele Assis

Data inicio: 02/07/21

Data término: 03/07/21

Estratégia: Executar testes exploratórios para verificar aplicação de funcionalidades, cobertura de testes por equivalência ,  
Escrever cenários em Grekin considerar que informação para resultado esperado de Postman entre ( ).  
Otimizar classificando itens com potencial para automatização para rastreabilidade.

Plano de comunicação: no término dos testes será enviado um status report com o resultado das atividades para e-mail(veja comentário)



|                  |   |   |        |
|------------------|---|---|--------|
| Projeto:         |   | Projeto Conexão QA                                      |        |
| ID Projeto:      |   | 01  |        |
| Requisitos:      |   | Utilizar browser Chrome para navegar em URL/ Testes API |        |
|                  |   |   |        |
| Roteiro de Teste |   |   |        |
|                  |   |   |        |
| CT01:            | Validar URL   |   |        |
| Pré -requisito:  | Postman / Navegador apto / Evidenciar front   | Apto Aut  | Sim    |
| Dado             | Acesse URL "https://conexaoqa.herokuapp.com/"   |   | Passed |
| Quando           | Carregar URL  |   | Passed |
| Então            | Pagina apresenta front com sucesso (status 200)   |   | Passed |
|                  |   |   |        |
|                  |   |   |        |
| CT02:            | Validar Cadastro  |   |        |
| Pré requisito:   | Postman / Navegador apto / Evidenciar front   | Apto Aut  | Sim    |
| Dado             | Acesse URL "https://conexaoqa.herokuapp.com/"   |   | Passed |
| Quando           | Realizar cadastro completo  |   | Passed |
| Então            | Surge mensagem Dashboard Bem vindo integrado ao nome de cliente (Status 201 retornar com "jwt") |   | Passed |
|                  |   |   |        |
|                  |   |   |        |
| CT03:            | Sobre o Login   |   |        |
| Pré requisito:   | Postman / Navegador apto / Evidenciar front   | Apto Aut  | Sim    |
| Dado             | Home https://conexaoqa.herokuapp.com/ inicial clique em button login                            |   | Passed |
| Quando           | Finalizar preenchimento válido  |   | Passed |
| Então            | Avança para próxima interface Dashboard Bem vindo   |   | Passed |
|                  |   |   |        |
|                  |   |   |        |
| CT04:            | Sobre o Login   |   |        |
| Pré requisito:   | Postman / Navegador apto / Evidenciar front   | Apto Aut  | Sim    |
| Dado             | Home https://conexaoqa.herokuapp.com/ inicial clique em button login                            |   | Passed |
| Quando           | Finalizar preenchimento inválido  |   | Passed |
| Então            | Não avança para próxima interface Dashboard Bem vindo (status 401 credencial invalida)          |   | Passed |
|                  |   |   |        |
|                  |   |   |        |
| CT05:            | Validar perfil  |   |        |
| Pré requisito:   | Postman / Navegador apto / Evidenciar front   | Apto Aut  | Sim    |
| Dado             | Esteja logado   |   | Passed |
| Quando           | clicar em perfil  |   | Passed |
| Então            | Perfil criado com sucesso (postam profile)  |   | Passed |

|             |   |
|-------------|---|
| Projeto:    | Conexão QA  |
| ID Projeto: | 01  |
| Requisitos: | Utilizar browser Chrome para navegar em URL/ Testes API |

Roteiro de Teste

| Descrição     | Quantidade |
|---------------|------------|
| Testes passed | 5          |
| Testes Failed | 0          |
| Testes No run | 0          |



Projeto:

ID Projeto:

Requisitos:

BugTracking

|                |  |  |
|----------------|--|--|
| ID: 01         |  |  |
| Pré requisito: |  |  |
|                |  |  |


|                |  |        |
|----------------|--|--------|
| ID:02          |  |        |
| Pré requisito: |  | Medium |
|                |  |        |

|             |        |
|-------------|--------|
| Projeto:    | Squad: |
| ID Projeto: |        |
| Requisitos: |        |

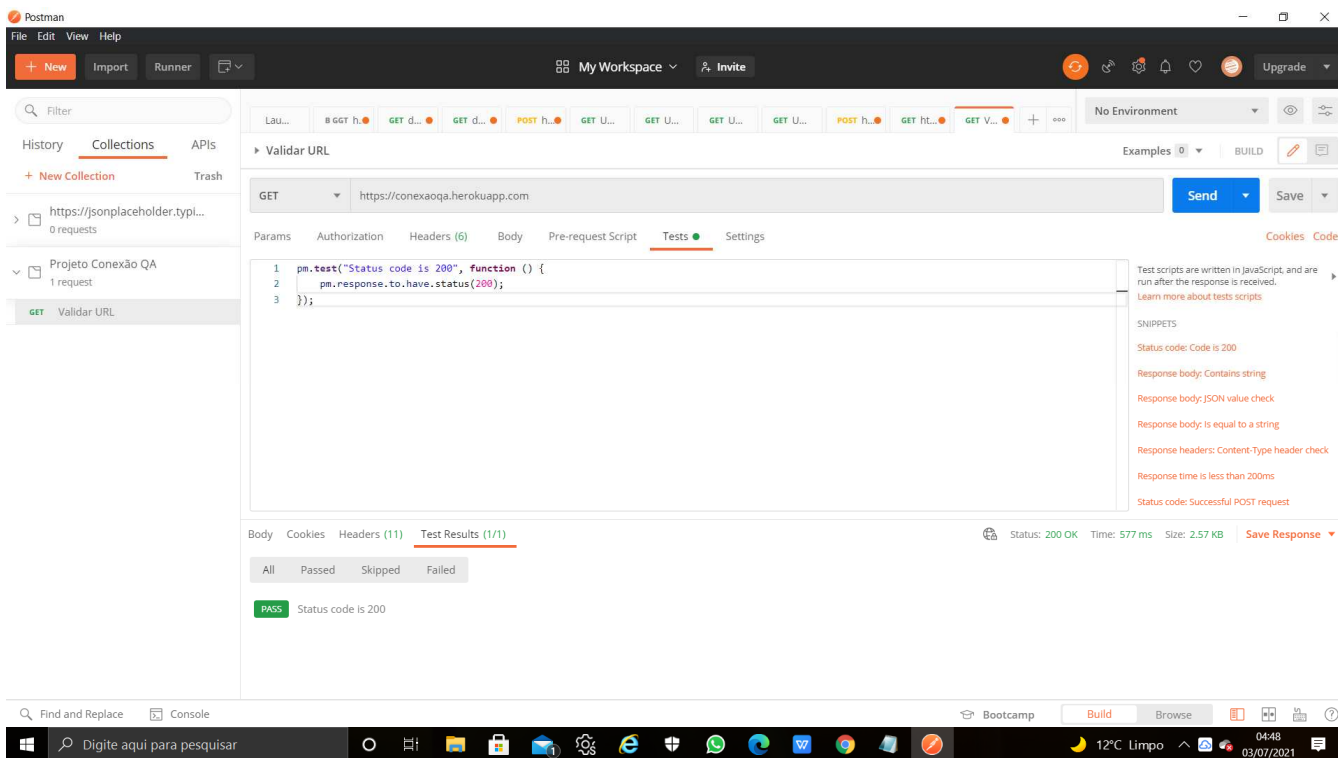
Melhoria

|                |  |  |
|----------------|--|--|
| ID:01          |  |  |
| Pré requisito: |  |  |
|                |  |  |

|                                    |                          |  |
|------------------------------------|--------------------------|--|
| ID:                                | <INCLUIR NOME DO TESTE>  |  |
| Pré requisito:                     | <Incluir pre requisitos> |  |
| Descrever sobre o bug identificado |                          |  |

|                                |                              |   |
|--------------------------------|------------------------------|---|
| <h1>Evidência de Teste</h1>    |                              | <br><b>Iterasys-Virada da Qualidade</b> |
| <b>Cliente:</b> Desafio.Virada | <b>Projeto</b><br>Conexão QA |   |

|                                 |   |   |
|---------------------------------|---|---|
| <b>Projeto: Conexão QA</b>      |   |   |
| <b>Sistema / Módulo:</b>        | URL / Postman                               |   |
| <b>QA</b>                       | Daniele Assis                               | <b>Data:</b> 03/07/2021                         |
| <b>Nº Item de Teste:</b>        | 01- Validar status URL                      |   |
| <b>Pré -requisito:</b>          | Postman / Navegador apto / Evidenciar front |   |
| <b>Cenário / Caso de Teste:</b> | <b>Dado</b>                                 | Acesse URL "https://conexaoqa.herokuapp.com/"   |
|                                 | <b>Quando</b>                               | Carregar URL                                    |
|                                 | <b>Então</b>                                | Pagina apresenta front com sucesso (status 200) |
|                                 |   |   |



The screenshot shows the Postman application interface. The main workspace displays a GET request to the URL `https://conexaoqa.herokuapp.com`. The 'Tests' tab is active, showing a JavaScript test script:

```
1 pm.test("Status code is 200", function () {
2   pm.response.to.have.status(200);
3 });
```

The 'Test Results' section at the bottom shows a single result: **PASS** Status code is 200. The status bar at the bottom right indicates 'Status: 200 OK', 'Time: 577 ms', and 'Size: 2.57 KB'.

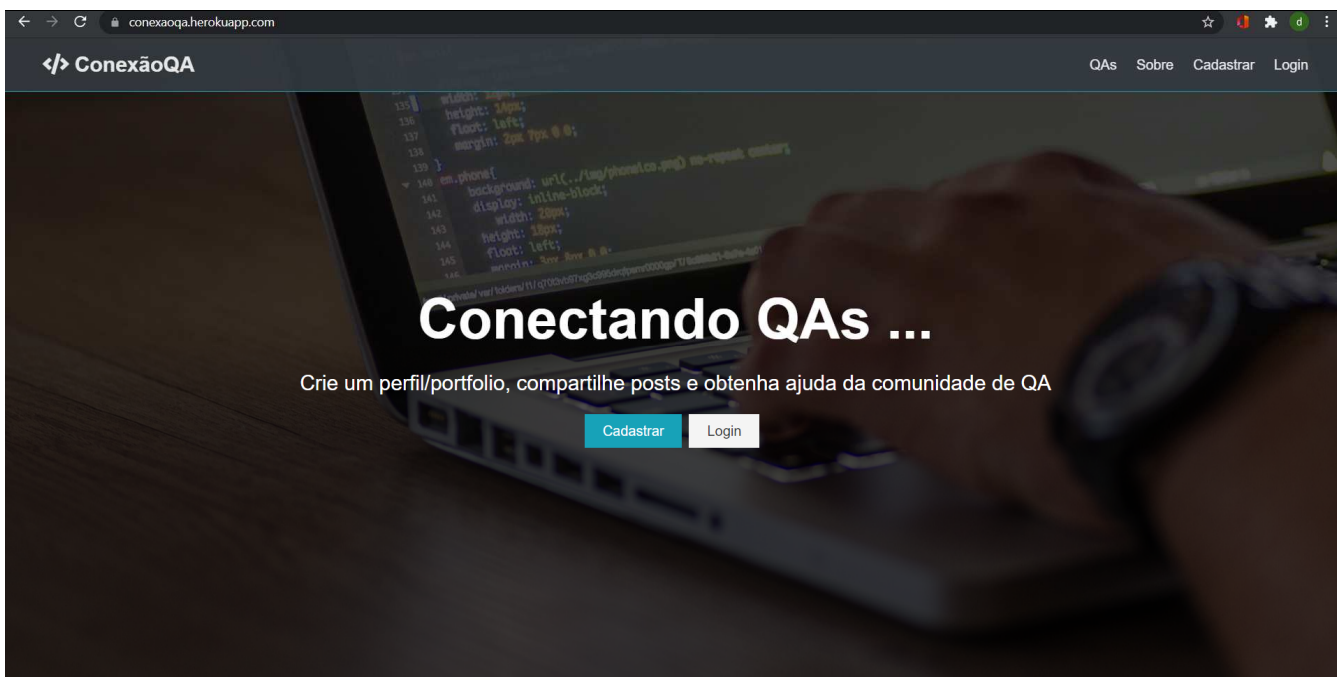
## Evidência de Teste

</> **ConexãoQA**


**Iterasys-Virada da  
Qualidade**

**Cliente:**Desafio.Virada

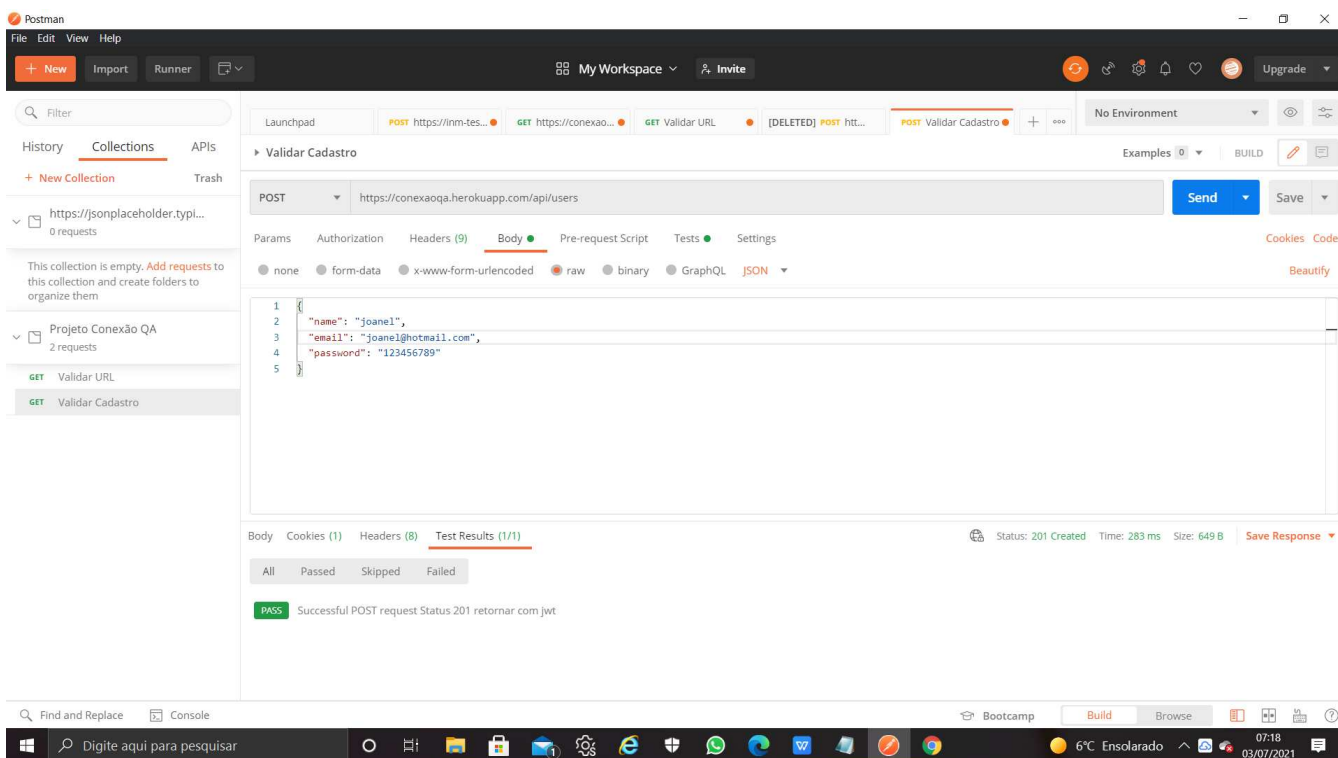
**Projeto**  
Conexão QA





|                                |  |   |
|--------------------------------|--|---|
| <h1>Evidência de Teste</h1>    |  |  <p><b>Iterasys-Virada da Qualidade</b></p> |
| <b>Cliente:</b> Desafio.Virada |  | <b>Projeto</b><br>Conexão QA  |

|                                 |   |   |
|---------------------------------|---|---|
| <b>Projeto: Conexão QA</b>      |   |   |
| <b>Sistema / Módulo:</b>        | URL / Postman                               |   |
| <b>QA</b>                       | Daniele Assis                               | <b>Data:</b> 03/07/2021   |
| <b>Nº Item de Teste:</b>        | 02-Validar Cadastro                         |   |
| <b>Pré requisito:</b>           | Postman / Navegador apto / Evidenciar front |   |
| <b>Cenário / Caso de Teste:</b> | <b>Dado</b>                                 | Acesse URL "https://conexaoqa.herokuapp.com/"   |
|                                 | <b>Quando</b>                               | Realizar cadastro completo  |
|                                 | <b>Então</b>                                | Surge mensagem Dashboard<br>Bem vindo integrado ao nome de cliente<br>(Status 201 retornar com "jwt") |
|                                 |   |   |



The screenshot shows the Postman application interface. The main workspace displays a POST request to the URL `https://conexaoqa.herokuapp.com/api/users`. The request body is a JSON object: `{ "name": "joanel", "email": "joanel@hotmail.com", "password": "123456789" }`. The 'Test Results' tab at the bottom shows a 'PASS' status with the message 'Successful POST request Status 201 retornar com jwt'. The top toolbar includes buttons for 'New', 'Import', 'Runner', and 'My Workspace'. The left sidebar shows a collection named 'Projeto Conexão QA' with two requests: 'Validar URL' and 'Validar Cadastro'.

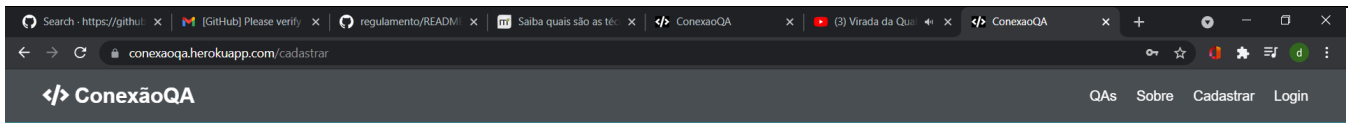
# Evidência de Teste

</> ConexãoQA


Iterasys-Virada da  
Qualidade

Cliente:Desafio.Virada

Projeto  
Conexão QA



## Cadastrar

 Criar Sua Conta

Nome \*

Maria Sousa

Email \*

Maria@gmail.com

Este site usa Gravatar, então caso queira uma imagem para o perfil, use o email Gravatar

Senha \*

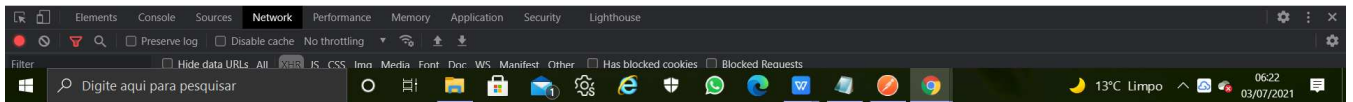
\*\*\*\*\*

Confirmar Senha \*

\*\*\*\*\*

Cadastrar

Já tem uma conta? [Login](#)



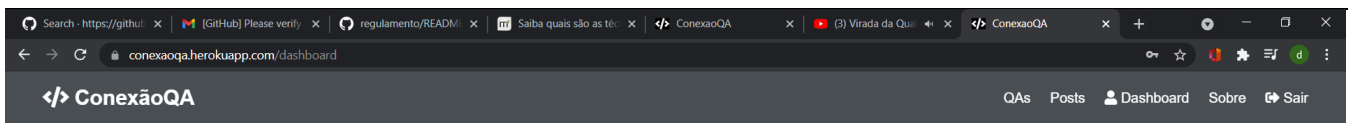
# Evidência de Teste

</> ConexãoQA

Iterasys-Virada da  
Qualidade

Cliente:Desafio.Virada

Projeto  
Conexão QA

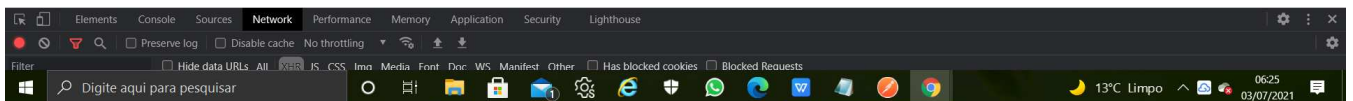



## Dashboard

👤 Bem-vindo Maria Sousa

Você não tem um perfil criado, por favor adicione algumas informações

[Criar Perfil](#)



|                                |                              |   |
|--------------------------------|------------------------------|---|
| <b>Evidência de Teste</b>      |                              | <br><b>Iterasys-Virada da Qualidade</b> |
| <b>Cliente:</b> Desafio.Virada | <b>Projeto</b><br>Conexão QA |   |

|                                 |   |  |
|---------------------------------|---|--|
| <b>Projeto: Conexão QA</b>      |   |  |
| <b>Sistema / Módulo:</b>        | URL / Postman                               |  |
| <b>QA</b>                       | Daniele Espirito Santo de Assis             | <b>Data:</b> 03/07/2021  |
| <b>Nº Item de Teste:</b>        | 03-Validar Login                            |  |
| <b>Pré-requisito</b>            | Postman / Navegador apto / Evidenciar front |  |
| <b>Cenário / Caso de Teste:</b> | <b>Dado</b>                                 | Home https://conexaoqa.herokuapp.com/<br>clique em button login  |
|                                 | <b>Quando</b>                               | Finalizar preenchimento válido   |
|                                 | <b>Então</b>                                | Avança para próxima interface Dashboard Bem vindo<br>Surge mensagem Dashboard<br>Bem vindo integrado ao nome de cliente<br>(Status 200 retornar com "jwt") |



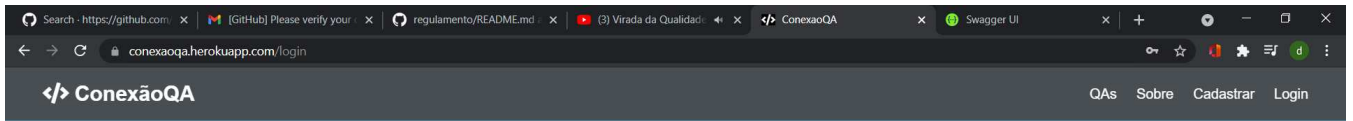
# Evidência de Teste



Iterasys-Virada da  
Qualidade

Cliente:Desafio.Virada

Projeto  
Conexão QA



## Login

Acessar Conta

Email \*

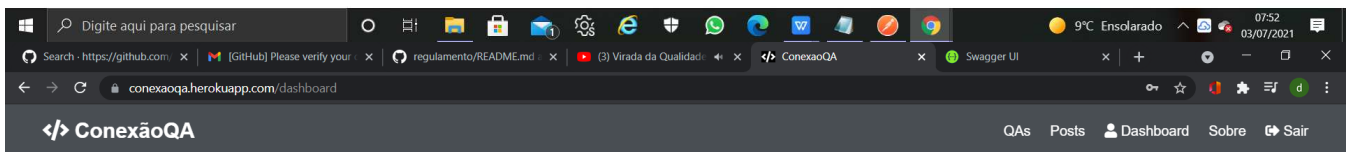
joanel@hotmail.com

Senha \*

.....

Login

Não tem uma conta? [Cadastrar](#)



## Dashboard

Bem-vindo joanel

Você não tem um perfil criado, por favor adicione algumas informações

Criar Perfil



# Evidência de Teste

</> ConexãoQA

Iterasys-Virada da  
Qualidade

Cliente:Desafio.Virada

Projeto  
Conexão QA

```
{  
  "email": "joanel@hotmail.com",  
  "password": "123456789"  
}
```

The screenshot shows the Postman application interface. The left sidebar displays a collection named 'Projeto Conexão QA' with three requests: 'Validar URL', 'Validar Cadastro', and 'Validar Login'. The main workspace shows the 'Validar Login' request selected. The request is a POST to 'https://conexaoqa.herokuapp.com/api/auth' with a JSON body containing the email 'joanel@hotmail.com' and password '123456789'. The response is displayed in the bottom pane, showing a successful status 200 OK with a JWT token in the 'jwt' field of the response body. The status bar at the bottom indicates the system is on Windows, with a temperature of 9°C and the date 03/07/2021.

```
POST https://conexaoqa.herokuapp.com/api/auth  
  
{"email": "joanel@hotmail.com",  
 "password": "123456789"}  
  
Status: 200 OK Time: 1284 ms Size: 644 B  
  
{"jwt": "eyJhbGciOiJIUzI1NiIsInR5cCI6IkpXVCJ9.eyJ1c2VyIjpbImlkIjo1IjB1MDh5MzQ0OTI0ZmMwMDE1MDU3Y2YzIn8sIm1hdCI6MTYyNTMwOTM2NSw1ZjI0IjoxIjB1MzEyOTYxYQ.eyJ0b3R5IjpbImlkIjo1IjB1MDh5MzQ0OTI0ZmMwMDE1MDU3Y2YzIn8sIm1hdCI6MTYyNTMwOTM2NSw1ZjI0IjoxIjB1MzEyOTYxYQ.eyJ0b3R5IjpbImlkIjo1IjB1MDh5MzQ0OTI0ZmMwMDE1MDU3Y2YzIn8sIm1hdCI6MTYyNTMwOTM2NSw1ZjI0IjoxIjB1MzEyOTYxYQ"}  
wsDok3-R7BL3f7jfeThTBV0xGa-60bpVBSg94XjgI"
```

# Evidência de Teste

</> ConexãoQA

Iterasys-Virada da  
Qualidade


Cliente:Desafio.Virada

Projeto  
Conexão QA

The screenshot displays the Postman application interface. On the left, the 'Collections' panel shows a collection named 'Projeto Conexão QA' with three requests: 'Validar URL', 'Validar Cadastro', and 'Validar Login'. The main workspace shows a 'POST' request to 'https://conexaoqa.herokuapp.com/api/auth'. The 'Body' tab is selected, showing a JSON payload: 

```
{  "email": "joanel@hotmail.com",  "password": "123456789"}
```

. The 'Test Results' section at the bottom indicates a 'PASS' status with the message 'Successful POST request Retornar Status 200 e jwt'. The status bar at the bottom shows 'Status: 200 OK', 'Time: 1284 ms', and 'Size: 644 B'.

|                                |                              |   |
|--------------------------------|------------------------------|---|
| <b>Evidência de Teste</b>      |                              | <br><b>Iterasys-Virada da Qualidade</b> |
| <b>Cliente:</b> Desafio.Virada | <b>Projeto</b><br>Conexão QA |   |

|                                 |   |   |
|---------------------------------|---|---|
| <b>Projeto: Conexão QA</b>      |   |   |
| <b>Sistema / Módulo:</b>        | URL / Postman                               |   |
| <b>QA</b>                       | Daniele Espirito Santo de Assis             | <b>Data:</b> 03/07/2021   |
| <b>Nº Item de Teste:</b>        | 04 -Validar Login                           |   |
| <b>Pré-requisito</b>            | Postman / Navegador apto / Evidenciar front |   |
| <b>Cenário / Caso de Teste:</b> | <b>Dado</b>                                 | Home https://conexaoqa.herokuapp.com/<br>inicial clique em button login |
|                                 | <b>Quando</b>                               | Finalizar preenchimento inválido  |
|                                 | <b>Mas</b>                                  | Não avança para próxima interface Dashboard Bem vindo (status 401 )     |
|                                 |   |   |





# Evidência de Teste

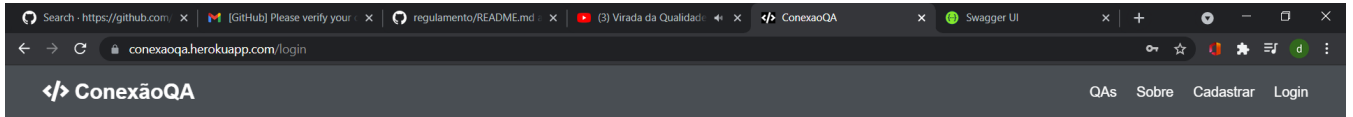
</> ConexãoQA

Iterasys-Virada da  
Qualidade

Cliente:Desafio.Virada

Projeto  
Conexão QA

## Senha errada



Credenciais inválidas

## Login

Acessar Conta

Email \*

joanel@hotmail.com

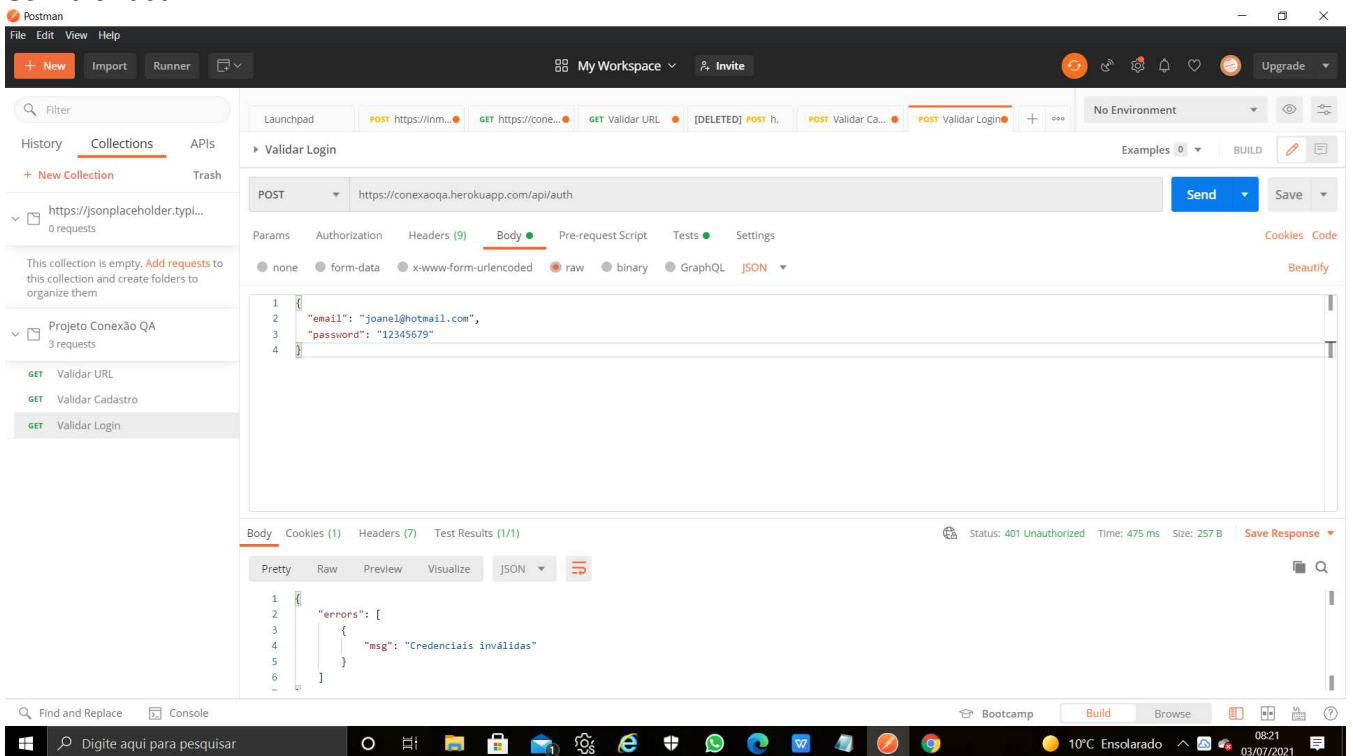
Senha \*

\*\*\*\*\*

Login

Não tem uma conta? [Cadastrar](#)

## Senha errada



# Evidência de Teste

</> ConexãoQA

Iterasys-Virada da  
Qualidade


Cliente:Desafio.Virada

Projeto  
Conexão QA

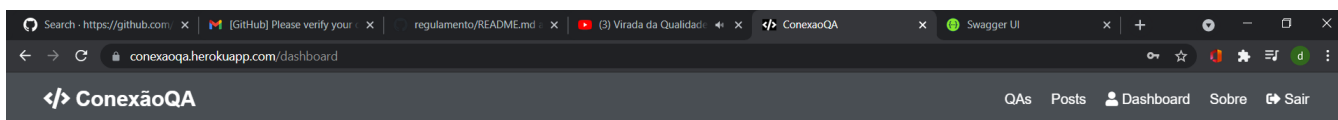
The screenshot shows the Postman application interface. On the left, there's a sidebar with 'Collections' and 'APIs' tabs. Under 'Collections', there's a collection named 'Projeto Conexão QA' with 3 requests. The main area displays a POST request to 'https://conexaoqa.herokuapp.com/api/auth'. The body is a JSON object: 

```
{  "email": "joanel@hotmail.com",  "password": "12345679"}
```

. The response is shown at the bottom: 'Status: 401 Unauthorized', 'Time: 475 ms', 'Size: 257 B'. The test results show a 'PASS' status with the message 'Successful POST request erro 401 credencial invalida'.

|                                |  |  |
|--------------------------------|--|--|
| Evidência de Teste             |  | <br>Iterasys-Virada da Qualidade |
| <b>Cliente:</b> Desafio.Virada |  | <b>Projeto</b><br>Conexão QA   |

|                                 |   |   |
|---------------------------------|---|---|
| <b>Projeto: Conexão QA</b>      |   |   |
| <b>Sistema / Módulo:</b>        | URL / Postman                               |   |
| <b>QA</b>                       | Daniele Assis                               | <b>Data:</b> 03/07/2021                 |
| <b>Nº Item de Teste:</b>        | <b>CT05:</b>                                | Sobre o Criar Perfil                    |
| <b>Pré-requisito</b>            |   |   |
|                                 | Postman / Navegador apto / Evidenciar front |   |
| <b>Cenário / Caso de Teste:</b> | <b>Dado</b>                                 | Esteja logado                           |
|                                 | <b>Quando</b>                               | Criar perfil com sucesso                |
|                                 | <b>Então</b>                                | Dados salvos em perfil (postam Profile) |



## Dashboard

 Bem-vindo joanel

Você não tem um perfil criado, por favor adicione algumas informações

[Criar Perfil](#)



## Evidência de Teste

ConexãoQA

## Iterasys-Virada da Qualidade

**Cliente:**Desafio.Virada

|                              |
|------------------------------|
| <b>Projeto</b><br>Conexão QA |
|------------------------------|

# Evidência de Teste

</> ConexãoQA

Iterasys-Virada da  
Qualidade

**Cliente:**Desafio.Virada

**Projeto**  
Conexão QA

Search - https://github.com/ x [GitHub] Please verify your x regulamento/README.md x (3) Virada da Qualidade: x </> ConexãoQA x Swagger UI x + -

conexaoqa.herokuapp.com/criar-perfil

</> ConexãoQA Nos dá uma ideia de onde você está em sua carreira

QAs Posts Dashboard Sobre Sair

Empresa

Pode ser sua própria empresa ou uma para a qual você trabalha

Website

Pode ser o seu próprio site ou de alguma empresa

Localização

Cidade e estado (ex. Sorocaba, SP)

Conhecimentos \*

Testes Manuais

Use vírgula para separar os valores por favor (ex. Testes de Integração, Automação de Testes, Cypress, Testes Manuais)

Usuário GitHub

Se você quiser seus repositórios mais recentes e um link para o GitHub, inclua seu nome de usuário

Uma pequena biografia sobre você

Conte-nos um pouco sobre você

Adicionar Redes Sociais Opcional

Criar Perfil Dashboard

Windows Digite aqui para pesquisar 13°C Ensolarado 08:47 03/07/2021

Search - https://github.com/ x [GitHub] Please verify your x regulamento/README.md x (3) Virada da Qualidade: x </> ConexãoQA x Swagger UI x + -

conexaoqa.herokuapp.com/dashboard

</> ConexãoQA

QAs Posts Dashboard Sobre Sair

## Dashboard

Bem-vindo joanel

Editar Perfil

Adicionar Experiência

Adicionar Formação Acadêmica

### Experiências

Empresa

Posição

Período

### Formações Acadêmicas

Escola

Grau

Período

Excluir Conta

Windows Digite aqui para pesquisar 13°C Ensolarado 08:48 03/07/2021

+ New Collection

Trash

✓ 

https://jsonplaceholder.typi...  
0 requests

This collection is empty. Add requests to this collection and create folders to organize them

✓ 

Projeto Conexão QA  
4 requests

GET Validar URL

GET Validar Cadastro

GET Validar Login

GET validar perfil

POST 

https://conexaoqa.herokuapp.com/api/profile -

Send Save

Params Authorization Headers (8) Body Pre-request Script Tests Settings

● none ● form-data ● x-www-form-urlencoded ● raw ● binary ● GraphQL Text

1 {  
2 "social": {  
3 "youtube": "string",  
4 "twitter": "string",  
5 "facebook": "string",  
6 "linkedin": "string",  
7 "instagram": "string",  
8 "medium": "string"  
9 },  
10 "skills": [  
11 "Tester"  
12 ],  
13 "\_id": "60e04e640924fc0015057d46",  
14 "user": "60e039340924fc0015057cf3",

Body Cookies Headers (9) Test Results

Pretty Raw Preview Visualize HTML

1 <!DOCTYPE html>  
2 <html lang="en">  
3  
4 <head>

Status: 404 Not Found Time: 914 ms Size: 435 B Save Response

Página 4/4