

Github para docentes

Alvar Maciel

November 6, 2016

Contents

1	Herramientas	2
2	Mundo de la tecnología	3
3	Mundo de la educación	4
4	Qué es Github (no... para que lo uso)	5
5	Repositorio Público	5
6	Colaboración y control de versiones	6
7	Publicaciones web rápidas con gh-pages o Jekyll	6
8	Flujo de trabajo usando github	7
9	Planificaciones y blogs	7
10	Visión de conjunto	8
11	Unas palabras sobre las dificultades	9
12	Comunidades de aprendizajes	9
13	Aprendamos juntos	9
14	Gracias	9
15	Créditos	10

1 Herramientas



2 Mundo de la tecnología



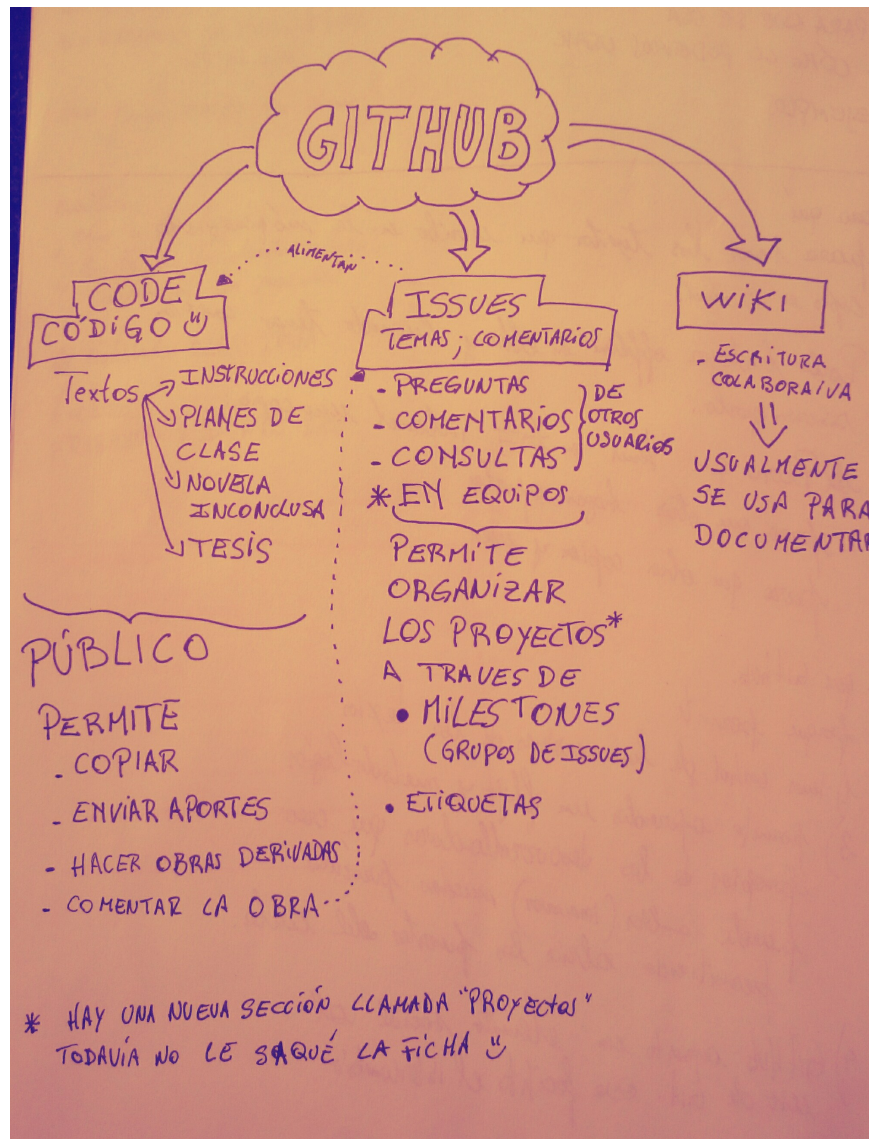
3 Mundo de la educación



El lenguaje nos une

- Establecen un plan de acción
- Tentativo y modificable
- Documenta un recorrido
- ¿Personal o Público?

4 Qué es Github (no... para que lo uso)

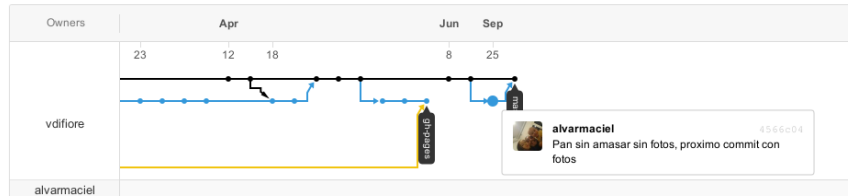


5 Repositorio Público

[pictures/fork-a-repo.gif](#)

- Los textos por defectos están para que los copiemos

6 Colaboración y control de versiones



7 Publicaciones web rápidas con gh-pages o Jekyll

`pictures/beemo.gif`

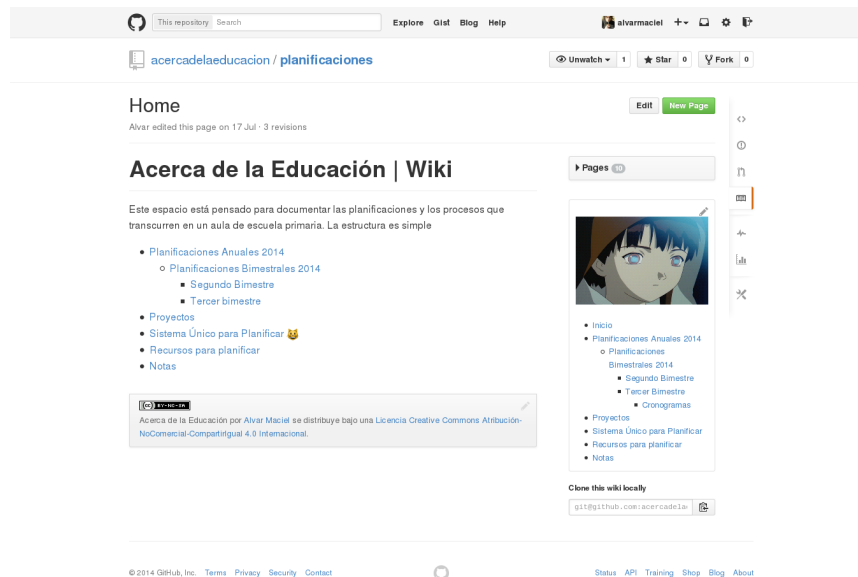


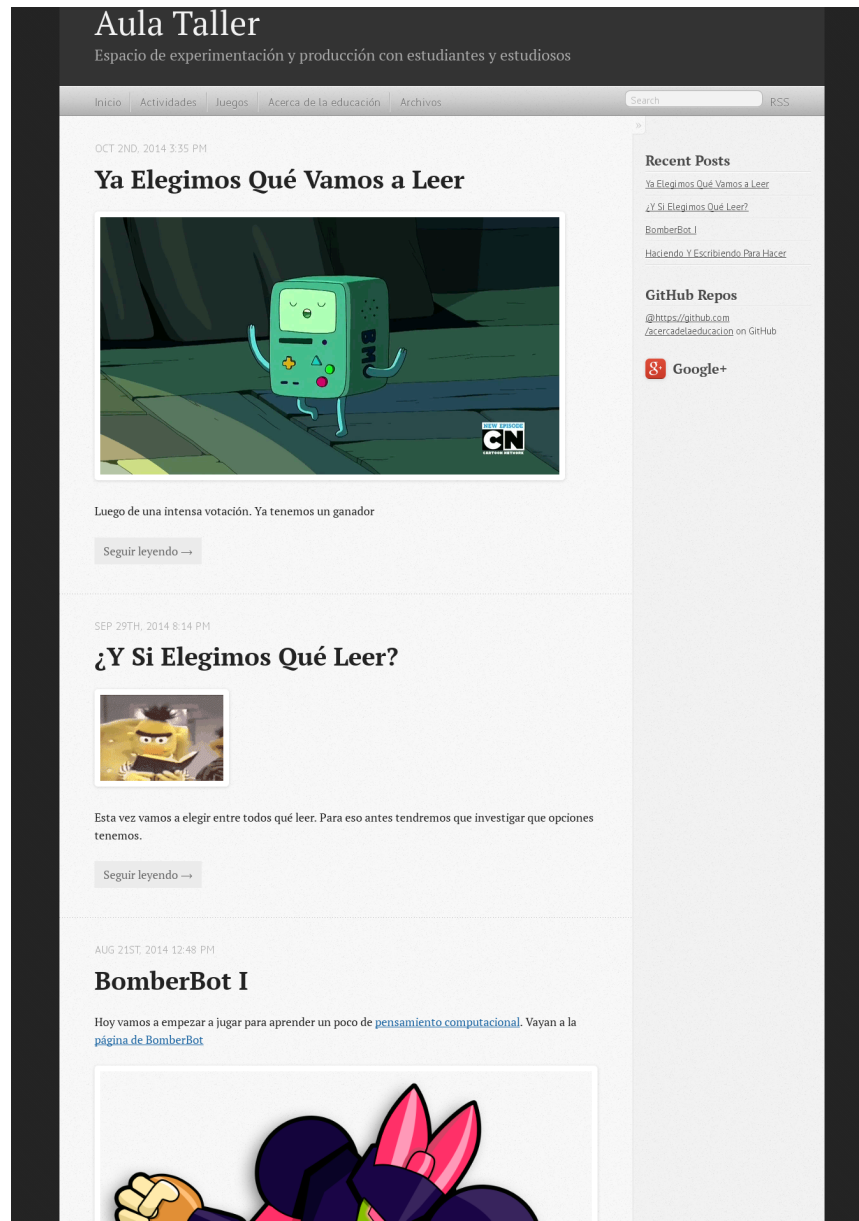
8 Flujo de trabajo usando github

pictures/morde.gif

- Escribo o copio (forkeo) una planificación.
- Si es un trabajo en conjunto, envío mis modificaciones (hago un pull request).
- Llevo la clase adelante.
- Vuelvo a modificar o escribir.
- Si uso Gitbook, lo que modifico se modifica en el libro.

9 Planificaciones y blogs





10 Visión de conjunto

pictures/alegria.gif

- Usuario en Github.

- Blog con contenido para estudiantes.
- Algunas publicaciones digitales usando Github + Gitbook.

11 Unas palabras sobre las dificultades

`pictures/educacion.gif`

12 Comunidades de aprendizajes

- Clave para poder salir del aislamiento del aula

13 Aprendamos juntos



- Peer2Peer University

14 Gracias

`pictures/lain.gif`

- Alvar Maciel
- {Github para docentes}
- Twitter: @amaciel

- **Diapos:** En el blog
- Recetario, arena de juego para aprender Github y Makdown

15 Créditos

- Imagen: <https://www.flickr.com/photos/mrsdkrebs/6812988187>
- Gif: <http://www.giphy.com>