

A dark blue vertical bar runs along the left edge of the page. A blue arrow-shaped banner points to the right from this bar, containing the text 'Tecnologías Web'. In the bottom-left corner, there are several thin, curved, light gray lines that sweep upwards and to the right.

Tecnologías Web

Requisitor de ventas

Manual del usuario

Anthony Misael Robledo Pérez
ING. EN COMPUTACION

Requisitor De Compras

Todo lo que buscas, nosotros lo tenemos

[Inicio](#)[Productos](#)[Proveedores](#)[Contacto](#)[Iniciar Sesión](#)[Registrarse](#)

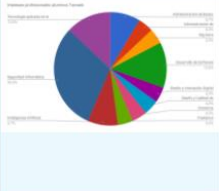

EL MEJOR EQUIPO DE

Principal

En la página principal se encuentra el menú el cual consta de: productos, proveedores, contacto, inicio de sesión, registro.

Productos

En esta sección se puede observar todos los productos dados de alta por los proveedores.


	Libreta \$10 Libreta profesional Agregar al carrito Ver más
	Computadora \$10300 Computadora de viaje Agregar al carrito Ver más

En esta sección se puede agregar al carrito los productos.

Proveedores

En esta sección se puede ver los proveedores, seleccionando uno se podrá ver más a detalle su información, así como productos que tiene en la página.

Eloy Hernandez



Tipo de usuario

Proveedor

Fecha de nacimiento

Página web

Dirección

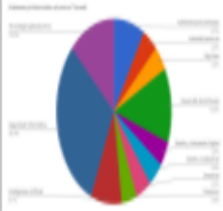
Email

eloyhz@gmail.com

Teléfono

Acción

Dar de baja



Libreta

Libreta profesional

\$10

[ver mas](#)

Contacto

En este apartado de la página se le puede mandar un correo al administrador de la página para hacer cambio de requisitor a proveedor o alguna otra consulta que se desee hacer al administrador.

Contacto

Nombre

Email

Mensaje

Enviar

Registro

Para registrarse dentro de la plataforma es necesario llenar un pequeño formulario, con esto se crea el usuario como **requisitor** si es necesario hacer el cambio a proveedor es necesario ponerse en contacto con el administrador.

Registro de Usuario

Nombre

Apellido

Email

Contraseña

Enviar

Login

Para iniciar sesión dentro de la página, es necesario introducir el correo electrónico y la contraseña que se estableció al momento del registro.

Login



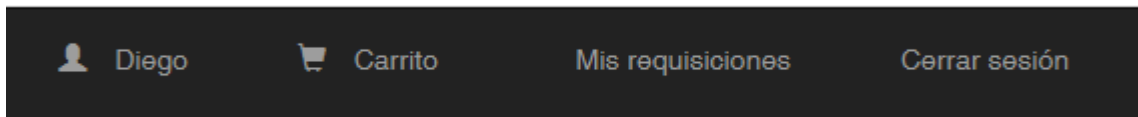
Email

Contraseña

Cancelar

Enviar

Requisitor




Cuando se inicia sesión como revisor se habilitan nuevas opciones en el menú principal, las cuales nos ayudaran a la administración de las requisiciones de productos.

Usuario

Sección donde se puede editar los datos del usuario revisor.

Diego Hernandez



Tipo de usuario

Revisor

Fecha de nacimiento

Página web

Dirección

Email




diego@gmail.com

Teléfono

Editar Perfil

Carrito

Al ir agregando productos al carrito, aparecerán en esta sección y se podrá guardar la requisición de así deseirlo.

	Libreta Libreta profesional	\$10
	Scanner Scanner de barras 2D y QR	\$1052.96
	Scanner Scanner de barras 2D y QR	\$1052.96

Guardar Requisición

Mis Requisiciones

Apartado del sistema donde se muestran las requisiciones y su estatus, así como la opción de editar la misma (solo se permite eliminar productos)

**16
FEBRE**

Requisición #6
Estado: aprobada

[editar](#)
[ver mas](#)

**19
FEBRE**

Requisición #7
Estado: aprobada

[editar](#)
[ver mas](#)

En la opción de “ver mas” nos muestra en detalle lo que se a agregado y el precio de cada producto.

Requisición

Solicitante:
Diego Hernandez
diego@gmail.com

6

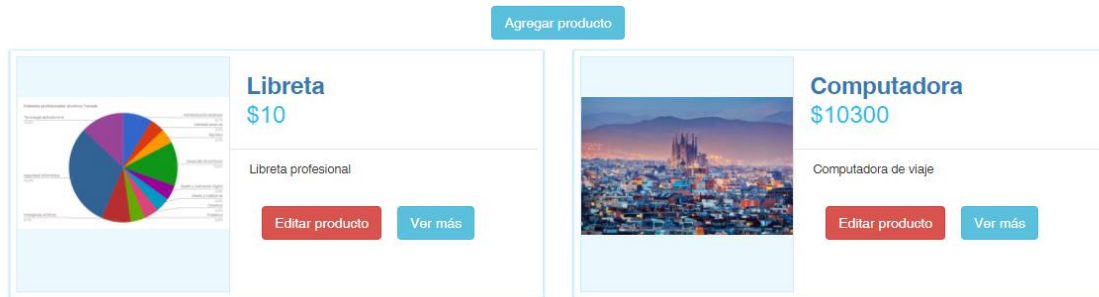
Fecha:
2018-02-16

Resumen			
Producto	Precio	Cantidad	Total
Computadora	\$10300	1	\$10300
Total			\$10300

Proveedor

Después de que el usuario sea registrado es necesario comunicarse con el administrador para poder ser proveedor, una vez autorizado el cambio ya podrá agregar sus productos.

Productos



En esta sección se muestran todos los productos, se pueden editar sus características (nombre, precio, imagen, descripción), en este mismo apartado se muestra el botón para agregar un nuevo producto.

Nuevo producto

Para agregar un nuevo producto solo es necesario llenar el formulario correspondiente.

Agregar nuevo producto

Nombre del Producto

Foto del producto Ningún archivo seleccionado

Precio del producto



Descripción

De esta forma el producto se agrega y todos los usuarios podrán ver el producto.

Administrador

El usuario administrador se encarga de aprobar o rechazar las requisiciones, así como habilitar o deshabilitar a los usuarios o cambiar el tipo de usuarios.

Usuarios

	Eloy Hernandez ✉ eloyhz@gmail.com	Proveedor <input checked="" type="checkbox"/> Habilitado <input type="radio"/> Proveedor <input type="radio"/> Requisitor
	Diego Hernandez ✉ diego@gmail.com	Requisitor <input checked="" type="checkbox"/> Habilitado <input type="radio"/> Proveedor <input type="radio"/> Requisitor

Requisiciones

16 FEBRE	Requisición #6 - Diego Hernandez Total: \$10300 ver Requisicion <input checked="" type="checkbox"/> Aprobada
19 FEBRE	Requisición #7 - Diego Hernandez Total: \$30900 ver Requisicion <input type="checkbox"/> Rechazada

Para realizar estos cambios basta con un solo clic en la opción deseada.