



**Sistema de registro y control del departamento de Turismo Municipal**

**Manual de Usuario**

## Tabla de contenidos

1. Descripción del sistema .....	3
2. Pantallas generales del sistema.....	3
2.1. Pantalla Inicial .....	3
2.2. Menú de navegación de usuario.....	5
2.3. Menú navegación interior (Alojamiento) .....	7
2.4. Menú navegación interior (Alimentos y bebidas) .....	8
3. Servicios de Alojamiento .....	9
3.1. Pantalla inicial (alojamiento) .....	9
3.2. Alojamiento deshabilitado .....	11
3.3. Pantalla de agregar alojamiento .....	12
3.4. Pantalla de ver información de alojamiento .....	17
3.5. Pantalla de actualizar alojamiento .....	19
4. Servicios de alimento y bebidas .....	25
4.1. Pantalla inicial (alimento y bebidas) .....	25
4.2. Alimento y bebidas deshabilitado .....	27
4.3. Pantalla de agregar alimentos y bebidas .....	28
4.4. Pantalla de ver información de alimentos y bebidas .....	34
4.5. Pantalla de actualizar alimentos y bebidas .....	35

## 1. Descripción del sistema

El presente sistema fue realizado para el departamento de turismo de Siguatepeque, con el fin de mejorar el control de toda la información que dicho departamento maneja, logrando así una mayor organización disminuyendo el tiempo de trabajo, agilizando la información y evitando pérdida de la misma.

El sistema cuenta con dos módulos principales, el servicio de alojamiento y el servicio de alimentos y bebidas. Dentro de los cuales se podrá mostrar, buscar, modificar, eliminar, dar de baja y ver toda la información de los registros ingresados.

## 2. Pantallas generales del sistema

A continuación, se describirán todas las páginas que contiene el sistema explicando su funcionalidad y sus elementos donde se interactuará para poder conocer el correcto funcionamiento de todo el sistema y evitar problemas futuros.

### 2.1. Pantalla Inicial



1

**Botón: Abrir el menú**



Abre y cierra el menú de navegación del usuario

2

**Fecha actual**

Lunes, 26 de Octubre del 2020

Muestra la fecha actual del sistema

3

**Botón: Servicios de alojamiento**

SERVICIOS DE ALOJAMIENTO

Redirige hacia la pantalla de servicios de alojamiento

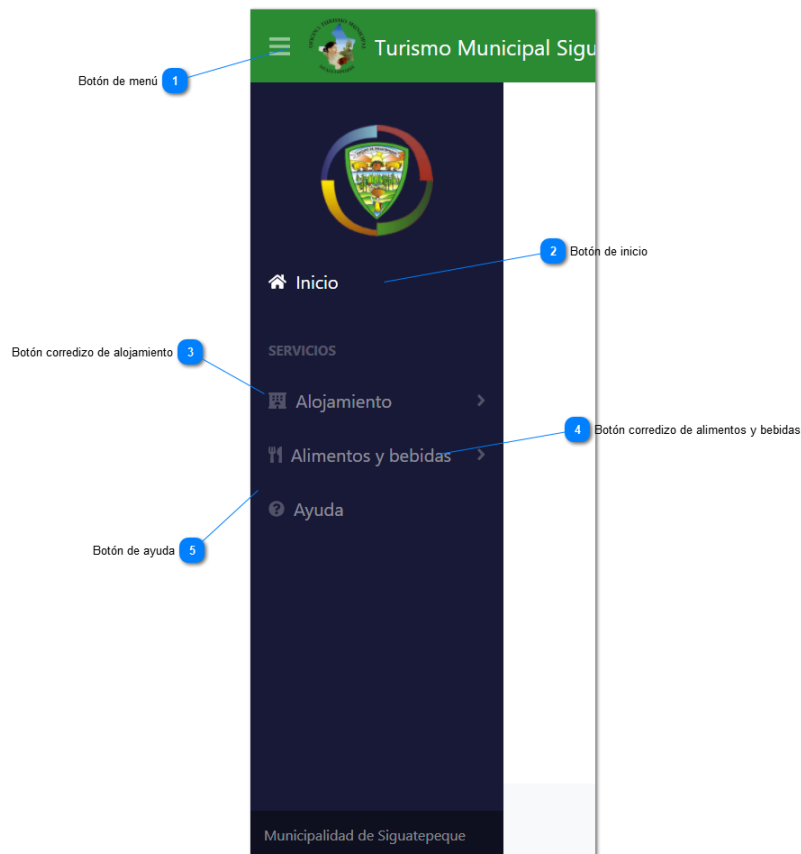
4

**Botón: Servicios de alimentos y bebidas**

ALIMENTOS Y BEBIDAS

Redirige hacia la pantalla de servicios de alimentos y bebidas

## 2.2. Menú de navegación de usuario



1

### Botón de menú



Abre y cierra el menú de navegación de usuario

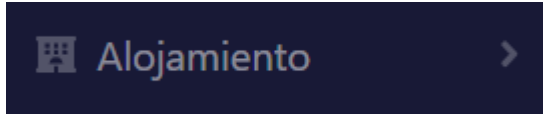
2

### Botón de inicio



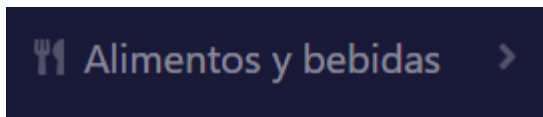
Redirecciona a la página de inicio.

3

**Botón corredizo de alojamiento**

Abre y cierra las opciones de pantalla para el módulo de servicios de alojamiento.

4

**Botón corredizo de alimentos y bebidas**

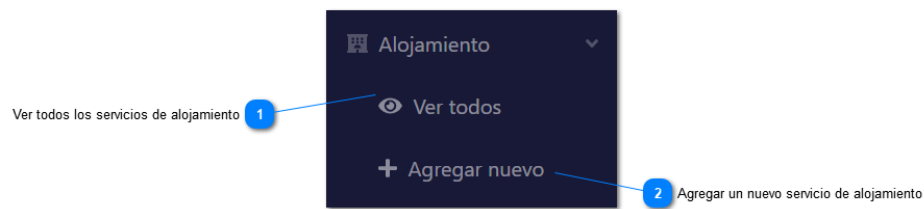
Abre y cierra las opciones de pantalla para el módulo de servicios de alimentos y bebidas.

5

**Botón de ayuda**

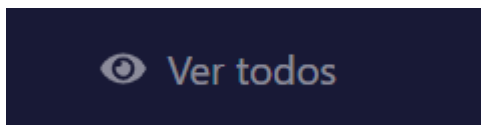
Despliega el presente manual de usuario para guiar al usuario con algún inconveniente o simplemente recordatorio.

### 2.3. Menú navegación interior (Alojamiento)



1

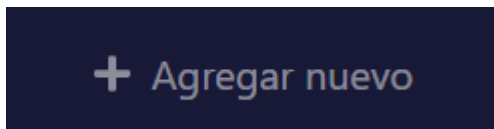
#### Ver todos los servicios de alojamiento



Este botón redirige automáticamente a la página donde se listan todos los servicios de alojamiento.

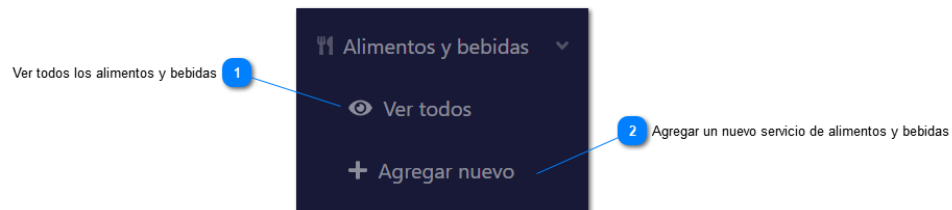
2

#### Agregar un nuevo servicio de alojamiento

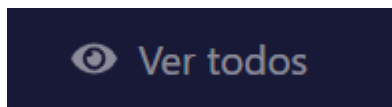


Este botón redirige automáticamente a la página donde se podrá agregar un nuevo servicio de alojamiento.

## 2.4. Menú navegación interior (Alimentos y bebidas)

**1**

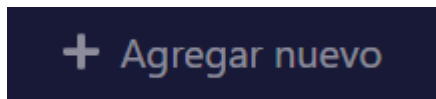
### Ver todos los alimentos y bebidas



Este botón redirige automáticamente a la página donde se listan todos los servicios de alimentos y bebidas.

**2**

### Agregar un nuevo servicio de alimentos y bebidas



Este botón redirige automáticamente a la página donde se podrá agregar un nuevo servicio de alimentos y bebidas.



### 3. Servicios de alojamiento

Dentro de este módulo se llevará el control de los servicios de alojamiento de Siquatepeque, se podrán ingresar, modificar, eliminar y mostrar todos los establecimientos que aquí sean ingresado.

#### 3.1. Pantalla inicial (alojamiento)

**Servicios de alojamiento en Siquatepeque**

No.	Nombre	Dirección	Telefono	Acciones
1	Hotel Vuestra Casa	Barrio el centro, Avenida Francisco Morazan	2773-1233	[Ver] [Editar] [Eliminar] [Dar baja]
2	Hotel Plaza San Pablo	Frente a plaza cívica la amistad	27732380	[Ver] [Editar] [Eliminar] [Dar baja]
3	Hotel Zari	Barrio El Centro	27730015	[Ver] [Editar] [Eliminar] [Dar baja]
4	Hotel Gomez	Barrio el centro frente carrion	27730868	[Ver] [Editar] [Eliminar] [Dar baja]
5	Hotel Panamericano	Barrio el centro, 1 ave 0-1 calle N.E.	27730202	[Ver] [Editar] [Eliminar] [Dar baja]
6	Hotel Granja DELIA	Barrio paso Hondo	27730414	[Ver] [Editar] [Eliminar] [Dar baja]
7	La Bellota Hotel	6 cuadras al este de la plaza cívica	27730783	[Ver] [Editar] [Eliminar] [Dar baja]

1

**Botón: Abrir el menú**



Abre y cierra el menú de navegación del usuario.

2

**Botón agregar alojamiento**

**+ Agregar nuevo**

Botón que redirige a la pantalla para agregar un nuevo servicio de alojamiento.

3

**Barra de búsqueda**





Buscar



En esta barra se podrán buscar registros de la tabla, los resultados se mostrarán automáticamente después de ingresar el texto.

4

#### Información del hotel

No.	Nombre	Dirección	Telefono	Acciones
1	Hotel Vuestra Casa	Barrio el centro, Avenida Francisco Morazan	2773-1233	   

Aquí se mostrarán todos los hoteles registrados en la base de datos en forma de tabla, en donde mostrará un número identificador, el nombre del hotel, su dirección, teléfono y las respectivas acciones de cada uno de ellos.

5

#### Botón ver alojamiento



Este botón redirige a la pantalla donde se mostrará la información del hotel seleccionado que esté en la misma fila que dicho botón.

6

#### Botón modificar alojamiento



Este botón redirige a la pantalla de modificar la información de un hotel, para posteriormente actualizarla.

7

#### Botón eliminar alojamiento



Este botón sirve para eliminar permanentemente un determinado hotel, se eliminará de la base de datos y **esta acción no se puede revertir**.

8



#### Botón dar de baja



Sirve para deshabilitar un hotel sin necesidad de eliminarlo de la base de datos.



### 3.2. Alojamiento deshabilitado

Diagrama de una tabla de hoteles deshabilitados. La tabla tiene las siguientes columnas: No., Nombre, Dirección, Telefono y Acciones. La fila de datos muestra: 1, Hotel Vuestra Casa (deshabilitado), Barrio el centro, Avenida Francisco Morazan, 2773-1233. Las anotaciones indican: 1. Información de hotel deshabilitado (puntero al nombre), 2. Botón eliminar permanentemente (puntero al icono de basura), 3. Botón dar de alta a hotel (puntero al icono de plus).

No.	Nombre	Dirección	Telefono	Acciones
1	Hotel Vuestra Casa (deshabilitado)	Barrio el centro, Avenida Francisco Morazan	2773-1233	 

1

#### Información de hotel deshabilitado

No.	Nombre	Dirección	Telefono	Acciones
1	Hotel Vuestra Casa (deshabilitado)	Barrio el centro, Avenida Francisco Morazan	2773-1233	 

Cuando un hotel esté deshabilitado se mostrará con un tono más grisáceo mostrando la palabra deshabilitado en su nombre y tendrá acciones más limitadas

2

#### Botón eliminar permanentemente



Este botón eliminará permanentemente la información del hotel en la fila, se eliminará de la base de datos y **esta acción no se puede revertir**.

3

#### Botón dar de alta a hotel



Este botón habilitará un hotel ya anteriormente deshabilitado

### 3.3. Pantalla de agregar alojamiento

Turismo Municipal Siguatepeque Lunes, 26 de Octubre del 2020

#### INGRESO DE EMPRESAS DE SERVICIO DE ALOJAMIENTO

**Información general**

1 Botón: Menú de navegación del usuario

2 Campo: Nombre

Nombre:

Dirección:

3 Campo: Dirección

4 Campo: Teléfono

Teléfono:

5 Campo: Correo electrónico

Correo electrónico:

6 Campo: Página Web o Facebook

Página Web o Facebook:

7 Campo: Horarios de servicio

Horarios de servicio:

**Tipo de Alojamiento**

8 Selección: Tipo de alojamiento

☐ Hotel

☐ Aparthotel

☐ Hospedaje

☐ Campamento

☐ Casa de huéspedes

☐ Motel

☐ Villas, Cabañas

Otro:

**Tarifas**

9 Campos: Tarifas

Sencilla:

Doble:

Triple:

Cuádruple:

Suite:

Suite Presidencial:

10 Campo: Número de camas y habitaciones

Número de camas:

Número de habitaciones:

**Servicios**

11 Selección: Servicios

☐ Teléfono

☐ Televisión

☐ Wifi

☐ POS

☐ Agua Caliente

☐ Piscina

☐ Aire Acondicionado

☐ Cafetería

☐ Ventilador

☐ Estacionamiento

☐ Lavandería

☐ Servicio a la habitación

Otro:

12 Selección: Servicio de desayuno

Servicio de desayuno incluido:

13 Campo: Capacidad del salón de eventos

Capacidad del salón de eventos:

**Estancia de los huéspedes**

14 Selección: Procedencia de los huéspedes

Procedencia:

☐ Locales

☐ Nacionales

☐ Extranjeros

15 Botón: Agregar

16 Botón: Cancelar

Agregar Cancelar

Copyright © Abel Consuegra 2020

1

**Botón: Menú de navegación del usuario**

Despliega y oculta el menú de navegación del usuario.

2

**Campo: Nombre**

Nombre:

Campo para ingresar el nombre del centro de alojamiento que desea agregar, con un límite de 255 caracteres.

3

**Campo: Dirección**

Dirección:

Campo para ingresar la dirección del centro de alojamiento a agregar. con un límite de 1000 caracteres.

4

**Campo: Teléfono**

Teléfono:

Campo en donde ingresará el número de teléfono, puede utilizar sólo números o agregar símbolos de ser necesario, tiene un límite de 30 caracteres.

5

**Campo: Correo electrónico**

Correo electrónico:

Campo para ingresar el correo electrónico, tiene un límite de 100 caracteres.

6

**Campo: Página Web o Facebook**

Página Web o Facebook:

En este campo se ingresará un sitio Web, ya sea propio del hotel o un link externo como Facebook u otra red social. Tiene un límite de 1000 caracteres.

7

**Campo: Horarios de servicio**

Horarios de servicio:

Campo en donde se ingresa el horario de servicio del hotel. Límite de 255 caracteres.

8

**Selección: Tipo de alojamiento****Tipo de Alojamiento**

- |                                     |  |
|-------------------------------------|--|
| <input type="checkbox"/> Hotel      | <input type="checkbox"/> Casa de huéspedes |
| <input type="checkbox"/> Aparthotel | <input type="checkbox"/> Motel             |
| <input type="checkbox"/> Hospedaje  | <input type="checkbox"/> Villas, Cabañas   |
| <input type="checkbox"/> Campamento |  |

Otro:

En esta parte de la pantalla se puede elegir múltiples tipos de alojamiento en caso de

ser necesario, además posee un campo para agregar otros tipos que no estén listados, éste con un límite máximo de 255 caracteres.

9

### Campos: Tarifas

#### Tarifas

Sencilla:

Doble:

Triple:

Cuádruple:

Suite:

Suite Presidencial:

En estos campos se ingresa cada uno de los precios de las tarifas según el tipo de habitación, podrá ingresar varias cantidades por campo (asumiendo que tienen distintos precios para cada tipo de habitación) puede ingresar números, símbolos y si gusta para identificarlos podrá también ingresar texto. Si el hotel no posee tarifa sobre algún tipo de habitación, el campo se deja en blanco o se pone cero. El límite de caracteres para cada uno de los campos es de 255.

10

### Campo: Número de camas y habitaciones

Numero de camas:

Numero de habitaciones:

En estos dos campos se ingresará el número de camas y de habitaciones, solamente se deben ingresar números.

11

### Selección: Servicios

#### Servicios

- ☐ Teléfono
- ☐ Televisión
- ☐ Wifi
- ☐ POS
- ☐ Agua Caliente
- ☐ Piscina

- ☐ Aire Acondicionado
- ☐ Cafeteria
- ☐ Ventilador
- ☐ Estacionamiento
- ☐ Lavandería
- ☐ Servicio a la habitación

Otro:

En esta parte, al igual que con los tipos de alojamiento, se puede seleccionar varios servicios que presta el centro de alojamiento, según sea la necesidad, y de la misma manera un campo extra en donde se podrán agregar otros servicios con una longitud de 255 caracteres.

12

**Selección: Servicio de desayuno**

Servicio de desayuno incluido:

En esta parte se podrá seleccionar si el servicio de alojamiento incluye o no el servicio de desayuno.

13

**Campo: Capacidad del salón de eventos**

Capacidad del salón de eventos:

En este campo se ingresará la capacidad de los salones de eventos que se encuentren disponibles en el servicio de alojamiento, si son varios salones, se pueden separar por coma. El límite de caracteres es de 150.

14

**Selección: Procedencia de los huéspedes****Estancia de los huéspedes**

Procedencia:

☐ Locales☐ Nacionales☐ Extranjeros

En esta última parte se selecciona la procedencia de los huéspedes que aceptan en el servicio de alojamiento.

15

**Botón: Agregar**

Con este botón se confirma la información ingresada en los campos y se guarda en la



base de datos.

16

**Botón: Cancelar**

Al seleccionar este botón, se descartarán los cambios y regresará a la pantalla anterior.

### 3.4. Pantalla de ver información de alojamiento

La interfaz de usuario muestra la información de un alojamiento llamado "Hotel Vuestra Casa". El encabezado es verde y contiene el logo de "Turismo Municipal Siguatepeque" y la fecha "Martes, 27 de Octubre del 2020". A la izquierda hay un menú con un ícono de hamburguesa y un botón "Botón: Menú" etiquetado con el número 1. El contenido principal está dividido en secciones:

- Información:**
  - Dirección: Barrio el centro, Avenida Francisco Morazan
  - Teléfono: 2773-1233
  - Correo electrónico: hotelvuestracasa@gmail.com
  - Tipo de alojamiento: Campamento, Motel, Hostal.
  - Página Web / Facebook: [hotelvuestracasahn.com](http://hotelvuestracasahn.com)
  - Horarios de servicio: de 7am a 10pm
- Tarifas:**
  - Sencilla: 400.60, 500.50
  - Doble: 700
  - Triple: 1200
  - Cuádruple: 3400
  - Suite: No disponible
  - Suite Presidencial: No disponible
- Capacidad:**
  - Número de camas: 24
  - Número de habitaciones: 14
- Servicios:**
  - Teléfono
  - Televisión
  - Wifi
  - Agua Caliente
  - Aire Acondicionado
  - Ventilador
  - Estacionamiento
  - Lavandería
  - Piscina
  - Servicio a la Habitación
  - Área verde
- Desayuno incluido:** Si
- Capacidad del salón de eventos:** 50, 100, 200
- Procedencia de los huéspedes:**
  - Locales
  - Nacionales
  - Extranjeros

En la parte inferior, hay dos botones: "Modificar" (etiquetado con el número 2) y "Cancelar" (etiquetado con el número 3). El botón "Modificar" es azul y el "Cancelar" es rojo. El texto "Botón: Modificar" y "Botón: Cancelar" están etiquetados con los números 2 y 3 respectivamente.

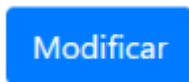
Copyright © Abel Consuegra 2020

1

**Botón: Menú**

Despliega y oculta el menú de navegación del usuario.

2

**Botón: Modificar**

Este botón redirecciona a la pantalla de modificar la información, en caso de necesitarlo.

3

**Botón: Cancelar**

Este botón redirecciona a la página anterior, en este caso es la pantalla de ver todos los servicios de alojamiento.

### 3.5. Pantalla de actualizar alojamiento

Turismo Municipal Siguatepeque Martes, 27 de Octubre del 2020

**1** Botón: Menú de navegación del usuario

## ACTUALIZAR INFORMACIÓN DE HOTEL VUESTRA CASA

### Información general

**2** Campo: Nombre

**3** Campo: Dirección

**4** Campo: Teléfono

**5** Campo: Correo electrónico

**6** Campo: Página Web o Facebook

**7** Campo: Horarios de servicio

### Tipo de Alojamiento

☐ Hotel  
☐ Aparthotel  
☐ Hospedaje  
☒ Campamento

Otro:

**8** Selección: Tipo de alojamiento

☐ Casa de huéspedes  
☒ Motel  
☐ Villas, Cabañas

### Tarifas

**9** Campos: Tarifas

Sencilla:  Doble:  Triple:

Cuádruple:  Suite:  Suite Presidencial:

Numero de camas:  Numero de habitaciones:

**10** Campo: Número de camas y habitaciones

### Servicios

☒ Teléfono  
☒ Televisión  
☒ Wifi  
☐ POS  
☒ Agua Caliente  
☒ Piscina

Otro:

☒ Aire Acondicionado  
☐ Cafetería  
☒ Ventilador  
☒ Estacionamiento  
☒ Lavandería  
☒ Servicio a la Habitación

**11** Selección: Servicios

Servicio de desayuno incluido:  **12** Selección: Servicio de desayuno

Capacidad del salón de eventos:  **13** Campo: Capacidad del salón de eventos

### Estancia de los huéspedes

Procedencia: ☒ Locales ☒ Nacionales ☒ Extranjeros

**14** Selección: Procedencia de los huéspedes

**15** Botón: Agregar

**16** Botón: Cancelar

Copyright © Abel Consuegra 2020

1

Botón: Menú de navegación del usuario



Despliega y oculta el menú de navegación del usuario.

2

#### Campo: Nombre

Nombre:

Campo para modificar el nombre del centro de alojamiento que desea actualizar, el cual ya estará previamente establecido para su fácil edición. Con un límite de 255 caracteres.

3

#### Campo: Dirección

Dirección:

Campo para ingresar la dirección del centro de alojamiento a actualizar. con un límite de 1000 caracteres.

4

#### Campo: Teléfono

Teléfono:

Campo en donde actualizará el número de teléfono, puede utilizar sólo números o agregar símbolos de ser necesario, tiene un límite de 30 caracteres.

5

#### Campo: Correo electrónico

Correo electrónico:

hotelvuestracasa@gmail.com

Campo para actualizar el correo electrónico, tiene un límite de 100 caracteres.

6

#### Campo: Página Web o Facebook

Página Web o Facebook:

hotelvuestracasahn.com

En este campo se actualizará el sitio Web, ya sea propio del hotel o un link externo como Facebook u otra red social. Tiene un límite de 1000 caracteres.

7

#### Campo: Horarios de servicio

Horarios de servicio:

de 7am a 10pm

Campo en donde se actualizará el horario de servicio del hotel. Límite de 255 caracteres.

8

#### Selección: Tipo de alojamiento

### Tipo de Alojamiento

- ☐ Hotel
- ☐ Aparthotel
- ☐ Hospedaje
- ☒ Campamento

- ☐ Casa de huéspedes
- ☒ Motel
- ☐ Villas, Cabañas

Otro:

En esta parte de la pantalla se puede elegir múltiples tipos de alojamiento en caso de ser necesario, además posee un campo para agregar otros tipos que no estén listados, éste con un límite máximo de 255 caracteres. Por defecto estarán seleccionados los que previamente se hayan definido en la base de datos.

9

### Campos: Tarifas

#### Tarifas

Sencilla:	Doble:	Triple:
<input type="text" value="400.60, 500.50"/>	<input type="text" value="700"/>	<input type="text" value="1200"/>
Cuádruple:	Suite:	Suite Presidencial:
<input type="text" value="3400"/>	<input type="text"/>	<input type="text"/>

En estos campos se ingresa cada uno de los precios de las tarifas según el tipo de habitación, podrá ingresar varias cantidades por campo (asumiendo que tienen distintos precios para cada tipo de habitación) puede ingresar números, símbolos y si gusta para identificarlos podrá también ingresar texto. Si el hotel no posee tarifa sobre algún tipo de habitación, el campo se deja en blanco o se pone cero. El límite de caracteres para cada uno de los campos es de 255.

10

### Campo: Número de camas y habitaciones

Numero de camas:	Numero de habitaciones:
<input type="text" value="24"/>	<input type="text" value="14"/>

En estos dos campos se ingresará el número de camas y de habitaciones, solamente se deben ingresar números.

11

### Selección: Servicios

## Servicios

- ☒ Teléfono
- ☒ Televisión
- ☒ Wifi
- ☐ POS
- ☒ Agua Caliente
- ☒ Piscina

- ☒ Aire Acondicionado
- ☐ Cafetería
- ☒ Ventilador
- ☒ Estacionamiento
- ☒ Lavandería
- ☒ Servicio a la Habitación

Otro:

En esta parte, al igual que con los tipos de alojamiento, se puede seleccionar varios servicios que presta el centro de alojamiento, según sea la necesidad, y de la misma manera un campo extra en donde se podrán agregar otros servicios con una longitud de 255 caracteres.

**12**

### Selección: Servicio de desayuno

Servicio de desayuno incluido:

En esta parte se podrá seleccionar si el servicio de alojamiento incluye o no el servicio de desayuno.

**13**

### Campo: Capacidad del salón de eventos

Capacidad del salón de eventos:

En este campo se ingresará la capacidad de los salones de eventos que se encuentren disponibles en el servicio de alojamiento, si son varios salones, se pueden separar por coma. El límite de caracteres es de 150.

14


**Selección: Procedencia de los huéspedes****Estancia de los huéspedes**

Procedencia:

☒ Locales☒ Nacionales☒ Extranjeros

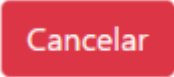
En esta última parte se selecciona la procedencia de los huéspedes que aceptan en el servicio de alojamiento.

15

**Botón: Agregar**A green rectangular button with the text "Guardar Cambios" in white.

Con este botón se confirma la información ingresada en los campos y se guarda en la base de datos.

16

**Botón: Cancelar**A red rectangular button with the text "Cancelar" in white.

Al seleccionar este botón, se descartarán los cambios y regresará a la pantalla anterior.







## 4. Servicios de alimento y bebidas

En este módulo se llevará el registro de todos los establecimientos de alimento y bebidas que se encuentren en Siguatepeque.

### 4.1. Pantalla inicial (alimento y bebidas)

The screenshot shows the initial screen for food and beverage services in Siguatepeque. The interface includes a header with the logo and date, a search bar, a table of services, and several action buttons.

No.	Nombre	Dirección	Telefono	Acciones
1	Frites and Grill	Bo. Suyapita, a 100m de los semáforos	2773-1232	   

Botón: Abrir el menú

Botón agregar nuevo

Barra de búsqueda

Botón dar de baja

Botón ver

Botón modificar

Botón eliminar

Información del servicio

Copyright © Abel Consuegra 2020

1

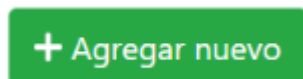
#### Botón: Abrir el menú



Abre y cierra el menú de navegación del usuario.

2

#### Botón agregar nuevo



Botón que redirige a la pantalla para agregar un nuevo servicio de alimentos y bebidas.

3





#### Barra de búsqueda



En esta barra se podrán buscar registros de la tabla, los resultados se mostrarán automáticamente después de ingresar el texto.

4

### Información del servicio

No.	Nombre	Dirección	Telefono	Acciones
1	Frites and Grill	Bo. Suyapita, a 100m de los semáforos	2773-1232	   

Aquí se mostrarán todos los servicios de alimentos y bebidas registrados en la base de datos en forma de tabla, en donde mostrará un número identificador, el nombre, su dirección, teléfono y las respectivas acciones de cada uno de ellos.

5

### Botón ver



Este botón redirige a la pantalla donde se mostrará la información del servicio seleccionado que esté en la misma fila que dicho botón.

6

### Botón modificar



Este botón redirige a la pantalla de modificar la información de un servicio, para posteriormente actualizarla.

7

### Botón eliminar



Este botón sirve para eliminar permanentemente un determinado servicio de alimentos y bebidas, se eliminará de la base de datos y **esta acción no se puede revertir**.

8



### Botón dar de baja



Sirve para deshabilitar un servicio de alimentos y bebidas sin necesidad de eliminarlo de la base de datos.

## 4.2. Alimento y bebidas deshabilitado

Botón eliminar permanentemente



No.	Nombre	Dirección	Telefono	Acciones
1	Frites and Grill (deshabilitado)	Bo. Suyapita, a 100m de los semáforos	2773-1232	 

Información de alimento y bebidas deshabilitado

Botón dar de alta

1

### Información de alimento y bebidas deshabilitado

No.	Nombre	Dirección	Telefono	Acciones
1	Frites and Grill (deshabilitado)	Bo. Suyapita, a 100m de los semáforos	2773-1232	 

Cuando un servicio de alimentos y bebidas esté deshabilitado, se mostrará con un tono más grisáceo mostrando la palabra deshabilitado en su nombre y tendrá acciones más limitadas

2

### Botón eliminar permanentemente



Este botón eliminará permanentemente la información del servicio de alimentos y bebidas en la fila, se eliminará de la base de datos y **esta acción no se puede revertir**.

3

### Botón dar de alta



Este botón habilitará un alimentos y bebidas ya anteriormente deshabilitado

### 4.3. Pantalla de agregar alimentos y bebidas

**Turismo Municipal Siguatepeque** Miércoles, 28 de Octubre del 2020

**1** Botón: Menú de navegación del usuario

#### FICHA DE INVENTARIO DE ALIMENTOS Y BEBIDAS

**Información general**

**2** Campo: Nombre

**3** Campo: Dirección

**4** Campo: Teléfono

**5** Campo: Correo electrónico

**6** Campo: Página Web o Facebook

**Tipo de oferta**

☐ Restaurante  
☐ Cafetería  
☐ Café  
☐ Pizzeria  
☐ Repostería Típica  
☐ Heladería

☐ Comedor  
☐ Centro  
☐ Peña  
☐ Comida Rápida  
☐ Gastronomía

**8** Selección: Tipo de oferta

Horarios de servicio:

**7** Campo: Horarios de servicio

Otro:

**10** Campo: Precios

**9** Campo: ID comercial

Datos de ID comercial:

Precios:

Aire Acondicionado:

**11** Selección: Aire acondicionado

Aceptan tarjetas de crédito:

**12** Selección: Tarjetas de crédito

Número de mesas:

**13** Campo: Número de mesas

Número de sillas:

**14** Campo: Número de sillas

**Especialidad de oferta**

☐ Carnes  
☐ Pescados/Mariscos  
☐ Pastas  
☐ Comida Vegetariana  
☐ Mixtas  
☐ Comida Rápida

**15** Selección: Especialidad de oferta

Otro:

**Tipos de servicio que presta:**

☐ A la carta  
☐ Buffet  
☐ Comida Rápida

**16** Selección: Tipos de servicio

Otro:

Observaciones:

**17** Campo: Observaciones

**18** Botón: Agregar **19** Botón: Cancelar

Copyright © Abel Consuegra 2020

1

**Botón: Menú de navegación del usuario**



Despliega y oculta el menú de navegación del usuario.

2

**Campo: Nombre**

Nombre:

Campo para ingresar el nombre del servicio de alimentos y bebidas que desea agregar, con un límite de 255 caracteres.

3

#### Campo: Dirección

Dirección:

Campo para ingresar la dirección del establecimiento a agregar. con un límite de 1000 caracteres.

4

#### Campo: Teléfono

Teléfono:

Campo en donde ingresará el número de teléfono, puede utilizar sólo números o agregar símbolos de ser necesario, tiene un límite de 30 caracteres.

5

#### Campo: Correo electrónico

Correo electrónico:

Campo para ingresar el correo electrónico, tiene un límite de 100 caracteres.

6

#### Campo: Página Web o Facebook

Página Web o Facebook:

En este campo se ingresará un sitio Web, ya sea propio de la localidad o un link externo como de Facebook u otra red social. Tiene un límite de 1000 caracteres.

**7**

#### Campo: Horarios de servicio

Horarios de servicio:

Campo en donde se ingresa el horario de servicio de la localidad. Límite de 255 caracteres.

**8**

#### Selección: Tipo de oferta

### Tipo de oferta

- |  |  |
|--|--|
| <input type="checkbox"/> Restaurante       | <input type="checkbox"/> Comedor       |
| <input type="checkbox"/> Cafetería         | <input type="checkbox"/> Centro        |
| <input type="checkbox"/> Café              | <input type="checkbox"/> Peña          |
| <input type="checkbox"/> Pizzeria          | <input type="checkbox"/> Comida Rápida |
| <input type="checkbox"/> Repostería Típica | <input type="checkbox"/> Gastronomía   |
| <input type="checkbox"/> Heladeria         |  |

Otro:

En esta parte de la pantalla se puede elegir múltiples tipos de oferta que ofrezca el establecimiento, y en caso de ser necesario posee un campo para agregar otros tipos que no estén listados, éste con un límite máximo de 255 caracteres.

9

**Campo: ID comercial**

Datos de ID comercial:

En este campo se ingresan los datos de ID comercial, con un límite máximo de 100 caracteres. Si esta información no es brindada se puede dejar vacío.

10

**Campo: Precios**

Precios:

En este campo, se ingresa el rango de precios del establecimiento.

11

**Selección: Aire acondicionado**

Aire Acondicionado:

En este campo se selecciona si el establecimiento posee o no aire acondicionado.

12

**Selección: Tarjetas de crédito**

Aceptan tarjetas de crédito:

En esta parte se podrá seleccionar si el establecimiento acepta o no tarjetas de crédito.

13

**Campo: Número de mesas**

Número de mesas:

En este campo se ingresará la cantidad de mesas que se encuentren disponibles en el establecimiento.

14

**Campo: Número de sillas**

Número de sillas:

En este campo se ingresará la cantidad de sillas que se encuentren disponibles en el establecimiento.

15

**Selección: Especialidad de oferta****Especialidad de oferta**

- ☐ Carnes
- ☐ Pescados/Mariscos
- ☐ Pastas
- ☐ Comida Vegetariana
- ☐ Mixtas
- ☐ Comida Rápida

Otro:

En esta parte de la pantalla se puede elegir múltiples especialidades de oferta que ofrece el establecimiento, y en caso de ser necesario posee un campo para agregar otros tipos que no estén listados, éste con un límite máximo de 255 caracteres.



16

**Selección: Tipos de servicio****Tipos de servicio que presta:**

- ☐ A la carta
- ☐ Buffet
- ☐ Comida Rápida

Otro:

En esta parte de la pantalla se puede elegir distintos tipos de servicio que presta el establecimiento y en caso de ser necesario además posee un campo para agregar otros tipos que no estén listados, éste con un límite máximo de 255 caracteres.

17

**Campo: Observaciones**

Observaciones:

En este campo se ingresa algún tipo de observación respecto al establecimiento que se está agregando. Con un límite de 1000 caracteres.

18

**Botón: Agregar****Agregar**

Con este botón se confirma la información ingresada en los campos y se guarda en la base de datos.

19

**Botón: Cancelar****Cancelar**

Al seleccionar este botón, se descartarán los cambios y regresará a la pantalla anterior.

#### 4.4. Pantalla de ver información de alimentos y bebidas

Turismo Municipal Siguatopeque Jueves, 29 de Octubre del 2020

### Frites and Grill Fecha de registro: 27-10-2020

Información:

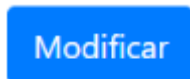
Dirección: Bo. Suyapita, a 100m de los semáforos	Datos de ID comercial: IF-1233	
Teléfono: 2773-1232	Correo electrónico: fritesgrill@gmail.com	Tipo de oferta: Restaurante Comida Rápida Jugos naturales.
Página Web / Facebook: <a href="https://www.facebook.com/fritesgrill.com">fritesgrill.com</a>	Horarios de servicio: de 11am a 9pm	Precios: 100-900
Aire acondicionado: No disponible	Acepta tarjetas de crédito: Si	Tipo de oferta: Restaurante Comida rápida Jugos naturales
Tipos de servicios que presta: A la carta Comida rápida		Número de sillas: 40
Tipo de especialidad: Carnes Mixtas Comida rápida Hamburguesas		
Observaciones: observaciones		

Botón: Modificar **2** Modificar Cancelar **3** Botón: Cancelar

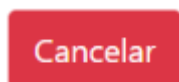
Copyright © Abel Consuegra 2020

**1****Botón: Menú**

Despliega y oculta el menú de navegación del usuario.

**2****Botón: Modificar**

Este botón redirecciona a la pantalla de modificar la información del establecimiento en caso de necesitarlo.

**3****Botón: Cancelar**

Este botón redirecciona a la página anterior, en este caso es la pantalla de ver todos establecimientos de alimentos y bebidas.

### 4.5. Pantalla de actualizar alimentos y bebidas

Turismo Municipal Siguatepeque Jueves, 29 de Octubre del 2020

**FICHA DE INVENTARIO DE ALIMENTOS Y BEBIDAS**

**Información general**

Botón: Menú de navegación del usuario

Campo: Nombre **Nombre:** Frites and Grill **Campo: Dirección** Bo. Suyapita, a 100m de los semáforos

Campo: Teléfono **Teléfono:** 2773-1232 **Correo electrónico:** fritesgrill@gmail.com **Campo: Página Web o Facebook:** fritesgrill.com

**Tipo de oferta**

☒ Restaurante ☐ Comedor ☐ Centro ☐ Peña ☒ Comida Rápida ☐ Gastronomía

☐ Cafetería ☐ Café ☐ Pizzeria ☐ Repostería Típica ☐ Heladería

Otro: Jugos naturales

**Campo: ID comercial** **Datos de ID comercial:** IF-1233 **Campo: Precios** 100-900

**Selección: Aire acondicionado** No **Selección: Tarjetas de crédito** Si **Campo: Número de mesas** 10 **Campo: Número de sillas** 40

**Selección: Especialidad de oferta** ☒ Carnes ☐ Pescados/Mariscos ☒ Pastas ☐ Comida Vegetariana ☒ Mixtas ☒ Comida Rápida

Otro: Hamburguesas

**Tipos de servicio que presta:** ☒ A la carta ☐ Buffet ☒ Comida Rápida

Otro:

**Campo: Observaciones** observaciones

**Botón: Agregar** **Guardar cambios** **Cancelar** **Botón: Cancelar**

Copyright © Abel Consuegra 2020

1

**Botón: Menú de navegación del usuario**



Despliega y oculta el menú de navegación del usuario.

2

**Campo: Nombre**

Nombre:

Frites and Grill

Campo para actualizar el nombre del servicio de alimentos y bebidas que desea agregar, con un límite de 255 caracteres.

3

#### Campo: Dirección

Dirección:

Bo. Suyapita, a 100m de los semáforos

Campo para actualizar la dirección del establecimiento a agregar. con un límite de 1000 caracteres.

4

#### Campo: Teléfono

Teléfono:

2773-1232

Campo en donde actualizará de ser necesario el número de teléfono, puede utilizar sólo números o agregar símbolos de ser necesario, tiene un límite de 30 caracteres.

5

#### Campo: Correo electrónico

Correo electrónico:

fritesgrill@gmail.com

Campo para actualizar el correo electrónico, tiene un límite de 100 caracteres.

6

#### Campo: Página Web o Facebook

Página Web o Facebook:

fritesgrill.com

En este campo se actualizará el sitio Web, ya sea propio de la localidad o un link externo como de Facebook u otra red social. Tiene un límite de 1000 caracteres.

7

#### Campo: Horarios de servicio

Horarios de servicio:

de 11am a 9pm

Campo en donde se actualiza el horario de servicio de la localidad. Límite de 255 caracteres.

8

#### Selección: Tipo de alojamiento

### Tipo de oferta

- |   |   |
|---|---|
| <input checked="" type="checkbox"/> Restaurante | <input type="checkbox"/> Comedor                  |
| <input type="checkbox"/> Cafetería              | <input type="checkbox"/> Centro                   |
| <input type="checkbox"/> Café                   | <input type="checkbox"/> Peña                     |
| <input type="checkbox"/> Pizzeria               | <input checked="" type="checkbox"/> Comida Rápida |
| <input type="checkbox"/> Repostería Típica      | <input type="checkbox"/> Gastronomía              |
| <input type="checkbox"/> Heladeria              |   |

Otro:

En esta parte de la pantalla se puede elegir múltiples tipos de oferta que ofrezca el establecimiento, y en caso de ser necesario posee un campo para agregar otros tipos que no estén listados, éste con un límite máximo de 255 caracteres.

9

**Campo: ID comercial**

Datos de ID comercial:

En este campo se ingresan los datos de ID comercial, con un límite máximo de 100 caracteres. Si esta información no es brindada se puede dejar vacío.

10

**Campo: Precios**

Precios:

En este campo, se ingresa el rango de precios del establecimiento.

11

**Selección: Aire acondicionado**

Aire Acondicionado:

En este campo se selecciona si el establecimiento posee o no aire acondicionado.

12

**Selección: Tarjetas de crédito**

Aceptan tarjetas de crédito:

En esta parte se podrá seleccionar si el establecimiento acepta o no tarjetas de crédito.

13

**Campo: Número de mesas**

Número de mesas:

En este campo se ingresará la cantidad de mesas que se encuentren disponibles en el establecimiento.

14

**Campo: Número de sillas**

Número de sillas:

En este campo se ingresará la cantidad de sillas que se encuentren disponibles en el establecimiento.

15

**Selección: Especialidad de oferta****Especialidad de oferta**

- ☒ Carnes
- ☐ Pescados/Mariscos
- ☒ Pastas
- ☐ Comida Vegetariana
- ☒ Mixtas
- ☒ Comida Rápida

Otro: 

En esta parte de la pantalla se puede elegir múltiples especialidades de oferta que ofrece el establecimiento, y en caso de ser necesario posee un campo para agregar otros tipos que no estén listados, éste con un límite máximo de 255 caracteres.

16

**Selección: Tipos de servicio****Tipos de servicio que presta:**

- ☒ A la carta
- ☐ Buffet
- ☒ Comida Rápida

Otro:

En esta parte de la pantalla se puede elegir distintos tipos de servicio que presta el establecimiento y en caso de ser necesario además posee un campo para agregar otros tipos que no estén listados, éste con un límite máximo de 255 caracteres.

17

**Campo: Observaciones**

Observaciones:

En este campo se ingresa algún tipo de observación respecto al establecimiento que se está agregando. Con un límite de 1000 caracteres.

18

**Botón: Agregar****Guardar cambios**

Con este botón se confirma la información ingresada en los campos y se guarda en la base de datos.

19

**Botón: Cancelar****Cancelar**

Al seleccionar este botón, se descartarán los cambios y regresará a la pantalla anterior.



