



POSITIVO


FULL COLOR



ESCALA DE GRISES



NEGRO



A UN COLOR 85% DE NEGRO



Aplicación positiva:
la versión **positiva full color y escala de grises** del logo debe utilizarse siempre que opere sobre un fondo cuya luminosidad sea superior al negro 20%.

Aplicación positiva:
la versión **a un color pleno** del logo debe utilizarse siempre que opere sobre un fondo cuya luminosidad sea superior al negro 20%.





NO USAR LOGO NI FONDOS DE COLORES FUERA DE LA PALETA INSTITUCIONAL

El logo de Santa Fe Provincia no puede ser aplicado sobre colores que produzcan bajos niveles de contraste, ni que alteren la paleta predeterminada.

Cualquier alteración en la paleta predeterminada puede hacer que el mismo pierda pregnancia, distorsionando así la comunicación coherente de la marca.



- › No alterar la relación de tamaños.
- › No modificar el texto.
- › No alterar las variaciones cromáticas permitidas.
- › No expandir ni condensar.

- › No alterar el formato.
- › No añadir otros elementos.
- › No alterar la ubicación de los elementos.



**Denominación del
Ministerio**





Santa Fe
PROVINCIA

Ministerio de Gobierno
e Innovación Pública



Santa Fe
PROVINCIA

Ministerio de
Educación



Santa Fe
PROVINCIA

Ministerio de
Economía



Santa Fe
PROVINCIA

Ministerio de Igualdad
y Desarrollo Humano



Santa Fe
PROVINCIA

Ministerio de
Desarrollo Productivo



Santa Fe
PROVINCIA

Ministerio de Trabajo,
Empleo y Seguridad Social



Santa Fe
PROVINCIA

Ministerio de
Justicia y Seguridad



Santa Fe
PROVINCIA

Ministerio de Ambiente
y Cambio Climático



Santa Fe
PROVINCIA

Ministerio de
Obras Públicas



Santa Fe
PROVINCIA

Ministerio
de Cultura



Santa Fe
PROVINCIA

Ministerio de
Salud

