



Expectativas de Mercado

5 de janeiro de 2024

▲ Aumento ▼ Diminuição = Estabilidade

Mediana - Agregado

	dez/2023					
	Há 4 semanas	Há 1 semana	Hoje	Comp. semanal *	Resp. **	5 dias úteis
IPCA (variação %)	0,45	0,40	0,41	▲ (1)	147	0,48
Câmbio (R\$/US\$)	4,95	-	-			
Selic (% a.a)	11,75	-	-			
IGP-M (variação %)	0,45	-	-			

jan/2024

	Há 4 semanas	Há 1 semana	Hoje	Comp. semanal *	Resp. **	5 dias úteis
IPCA (variação %)	0,40	0,36	0,37	▲ (1)	143	0,40
Câmbio (R\$/US\$)	4,95	4,91	4,90	▼ (3)	109	4,90
Selic (% a.a)	-	-	-			
IGP-M (variação %)	0,40	0,40	0,45	▲ (1)	70	0,48

fev/2024

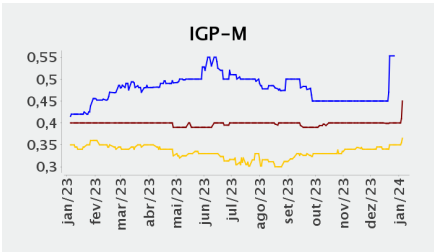
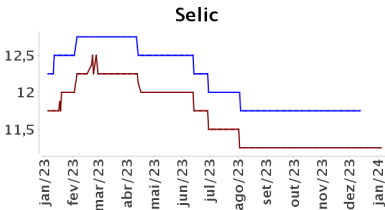
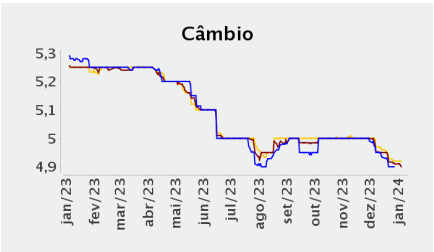
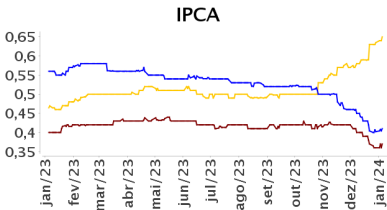
	Há 4 semanas	Há 1 semana	Hoje	Comp. semanal *	Resp. **	5 dias úteis
IPCA (variação %)	0,58	0,64	0,65	▲ (5)	143	0,67
Câmbio (R\$/US\$)	4,97	4,92	4,92	= (1)	108	4,96
Selic (% a.a)	11,25	11,25	11,25	= (22)	139	11,25
IGP-M (variação %)	0,35	0,35	0,37	▲ (1)	70	0,39

Infl. 12 m suav.

	Há 4 semanas	Há 1 semana	Hoje	Comp. semanal *	Resp. **	5 dias úteis
Infl. 12 m suav.	3,91	3,88	3,88	= (1)	141	3,83
Infl. 12 m suav.	4,14	3,99	3,98	▼ (5)	58	3,69

* comportamento dos indicadores desde o Focus-Relatório de Mercado anterior; os valores entre parênteses expressam o número de semanas em que vem ocorrendo o último comportamento ** respondentes nos últimos 30 dias

— dez/2023 — jan/2024 — fev/2024



— Infl. 12 m suav.

