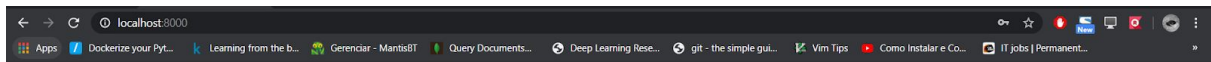
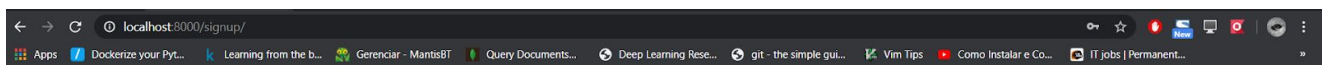


i-cherry challenge APP

1 - Após o usuário seguir as recomendações do README e ter executado com sucesso o guia de instalação, deverá acessar o link: <http://localhost:8000/>

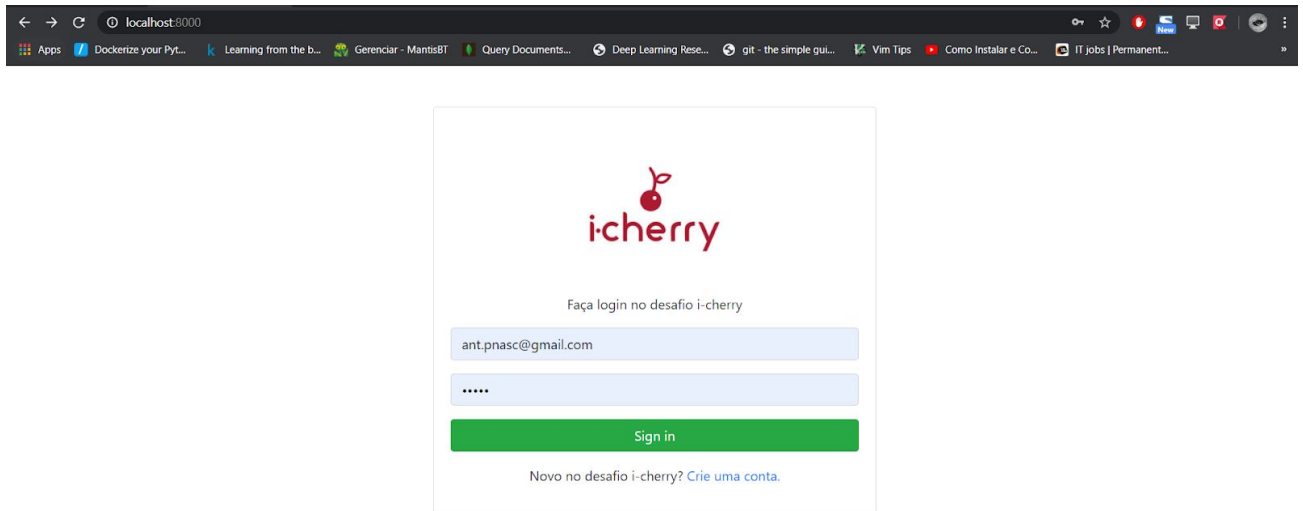
The login form for the i-cherry challenge. It features the i-cherry logo at the top. Below the logo is the text 'Faça login no desafio i-cherry'. There are two input fields: one for 'E-mail' and one for 'Password'. A green button labeled 'Sign in' is located below the password field. At the bottom of the form, there is a link that reads 'Novo no desafio i-cherry? Crie uma conta.'

2 - Acessar a opção Crie uma conta:

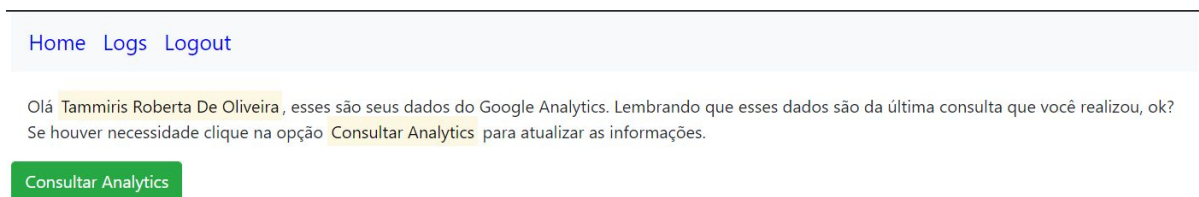
The signup form for the i-cherry challenge. It features the i-cherry logo at the top. Below the logo is the text 'Junte-se ao desafio i-cherry'. The heading 'Crie sua conta' is centered. There are four input fields: 'Nome completo', 'Gênero' (a dropdown menu), 'Email' (containing 'ant.pnasc@gmail.com'), and 'Password' (containing '.....'). Below the password field is a note: 'Recomenda-se ter 15 caracteres ou ao menos 8 caracteres incluindo um número e uma letra minúscula. Mais informações.' Below the password field is a file upload section with a button labeled 'Escolher arquivo' and the text 'Nenhum arquivo selecionado'. A green button labeled 'Criar usuário' is at the bottom.

Nessa tela o usuário deve preencher suas informações cadastrais e fazer o upload do arquivo que foi gerado no passo de Requisitos na sessão de credenciais. Com as informações preenchidas corretamente selecionar a opção Criar conta, e então o usuário será redirecionado para tela de login novamente.

3 - Realizar o login com os dados cadastrado na opção 2.



Se o cadastro foi realizado corretamente e as credenciais são válidas após o usuário selecionar a opção Login será redirecionado para página inicial da aplicação:



Caso seja o primeiro acesso do usuário a tela aparecerá como no exemplo acima, caso seja o segundo acesso e o usuário já tenha selecionado a opção Consultar Analytics pelo menos uma vez a tela aparecerá com as informações da última consulta.

4 - Clique na opção Consultar Analytics:

[Home](#) [Logs](#) [Logout](#)

Olá Tammiris Roberta De Oliveira, esses são seus dados do Google Analytics. Lembrando que esses dados são da última consulta que você realizou, ok? Se houver necessidade clique na opção [Consultar Analytics](#) para atualizar as informações.



Após alguns segundos, se a API retornou sucesso, os dados serão apresentados conforme abaixo:

[Home](#) [Logs](#) [Logout](#)

Olá Tammiris Roberta De Oliveira, esses são seus dados do Google Analytics. Lembrando que esses dados são da última consulta que você realizou, ok? Se houver necessidade clique na opção [Consultar Analytics](#) para atualizar as informações.

Lista de Contas

ID Conta	Usuário	Nome	Permissões
164620309	api-challenge@sunny-incentive-275513.iam.gserviceaccount.com	challenge-app	COLLABORATE, EDIT, MANAGE_USERS, READ_AND_ANALYZE
164665915	api-challenge@sunny-incentive-275513.iam.gserviceaccount.com	user-api	READ_AND_ANALYZE
165414242	api-challenge@sunny-incentive-275513.iam.gserviceaccount.com	TESTE CONTA SEM PROP	READ_AND_ANALYZE

Lista de Propriedades

ID da Propriedade	Nome	ID Conta	Nível	Url observada	Setor
5	app-web-challenge	164620309	STANDARD	http://127.0.0.1:8000/login	NEWS
6	signup-page	164620309	STANDARD	http://127.0.0.1:8000/signup	OTHER
7	web-test2	164665915	STANDARD	http://127.0.0.1:8000/	OTHER
8	TESTE NOVA PROP/VIEW	165414242	STANDARD	http://127.0.0.1:8000/gadata	ARTS_AND_ENTERTAINMENT

Lista de Vistas

ID da Propriedade	ID da view	Nome da View	Data criação	Última atualização	Moeda	Fuso horário
5	216765730	Todos os dados do website	April 27, 2020, 4:03 p.m.	April 27, 2020, 6:29 p.m.	BRL	America/Sao_Paulo
6	216733342	Todos os dados do website	April 27, 2020, 6:53 p.m.	April 27, 2020, 6:53 p.m.	USD	America/Sao_Paulo
7	217050842	Todos os dados do website	April 29, 2020, 10:12 p.m.	April 29, 2020, 10:12 p.m.	USD	America/Los_Angeles
8	217371943	Todos os dados do website	May 3, 2020, 6:53 p.m.	May 3, 2020, 6:55 p.m.	USD	America/Sao_Paulo

[Consultar Analytics](#)

5 - Se o usuário clicar em logs, será redirecionado para página de logs com as informações de consulta da API e o que ocorreu durante o processo:

Home Logs Logout

Logs do sistema


Lista de logs do usuário

Informações	Tempo de resposta da API (segundos)	Data
[SUCCESS]: Serviço construído com sucesso.	0.65	May 4, 2020, 5:54 a.m.
[SUCCESS]: Chamda da API processada com sucesso	8.581	May 4, 2020, 5:54 a.m.

6 - Opção Logout, apenas redireciona o usuário para tela de login e limpa os dados da sessão:

localhost:8000

Apps Dockerize your Pyt... Learning from the b... Gerenciar - MantisBT Query Documents... Deep Learning Rese... git - the simple gui... Vim Tips Como Instalar e Co... IT jobs | Permanent...



Faça login no desafio i-cherry

Sign in

Novo no desafio i-cherry? [Crie uma conta.](#)