

Design one detailed test case:

Reset a password should work

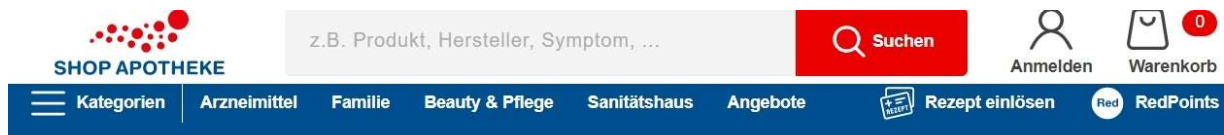
1. Go to “Anmelden” screen (<https://www.shop-apotheke.com/nx/login/>) and enter the valid E-Mail address.

The screenshot shows the Shop Apotheke website's login and registration interface. At the top, there is a navigation bar with the Shop Apotheke logo, a search bar with the placeholder text "z.B. Produkt, Hersteller, Symptom, ...", and links for "Anmelden" and "Warenkorb". Below the navigation bar is a blue menu bar with categories: "Kategorien", "Arzneimittel", "Familie", "Beauty & Pflege", "Sanitätshaus", "Angebote", "Rezept einlösen", and "RedPoints".

The main content area is titled "Anmelden" and is divided into two columns. The left column, titled "Mit Kundenkonto einloggen", contains a login form with fields for "E-Mail-Adresse*" (containing "anicupic@outlook.com") and "Passwort*", a "Passwort vergessen?" link, and a checkbox labeled "Ich bin ein Mensch". The right column, titled "Kundenkonto erstellen", features a "Jetzt kostenlos registrieren" button, two green checkmarks stating "Über 4 Millionen zufriedene Kunden" and "TÜV-zertifiziert", and a TÜV logo. Below these, a small disclaimer states: "Auf Grund Ihrer Bestellung erhalten Sie Produktempfehlungen per E-Mail. Sie können dem jederzeit widersprechen, wobei Ihnen keine anderen Übermittlungskosten als nach den Basistarifen entstehen, oder sich über den Link in der Produktempfehlungsmail abmelden."

At the bottom of the login form is a blue "Anmelden" button.

2. Click on “Passwort vergessen?”



Anmelden

Mit Kundenkonto einloggen


☒ Ich bin ein Mensch

[Passwort vergessen?](#)

Kundenkonto erstellen

✓ Über 4 Millionen zufriedene Kunden

✓ TÜV-zertifiziert



Auf Grund Ihrer Bestellung erhalten Sie Produktempfehlungen per E-Mail. Sie können dem jederzeit widersprechen, wobei Ihnen keine anderen Übermittlungskosten als nach den Basistarifen entstehen, oder sich über den Link in der Produktempfehlungsmail abmelden.

3. User is redirected to the following screen – enter again the correct email and click on button “Senden”.

Newsletter - 5€ Gutschein


Rezept einlösen

Gutscheine

Hilfe

Kontakt

Über uns



Kategorien

Arzneimittel

Familie

Beauty & Pflege

Sanitätshaus

Rezept Einlösen

Angebote

RedPoints

Sie haben Ihr Passwort vergessen? Kein Problem!

Geben Sie bitte die zu Ihrem Konto gehörende E-Mail-Adresse ein. Sie erhalten dann eine E-Mail mit einem Link. Dort können Sie ein neues Passwort wählen.

E-Mail-Adresse

Kategorien Ihrer Online-Apotheke

4. On the following screen check if the info message is correct.



Sie haben Ihr Passwort vergessen? Kein Problem!

Geben Sie bitte die zu Ihrem Konto gehörende E-Mail-Adresse ein. Sie erhalten dann eine E-Mail mit einem Link. Dort können Sie ein neues Passwort wählen.



- Wir haben Ihnen eine E-Mail an anicupic@outlook.com gesendet.
- Keine Nachricht erhalten?
 1. Überprüfen Sie Ihren Spam-Ordner
 2. Überprüfen Sie Ihre Angaben
 3. Die Zustellung der E-Mail kann einige Minuten dauern

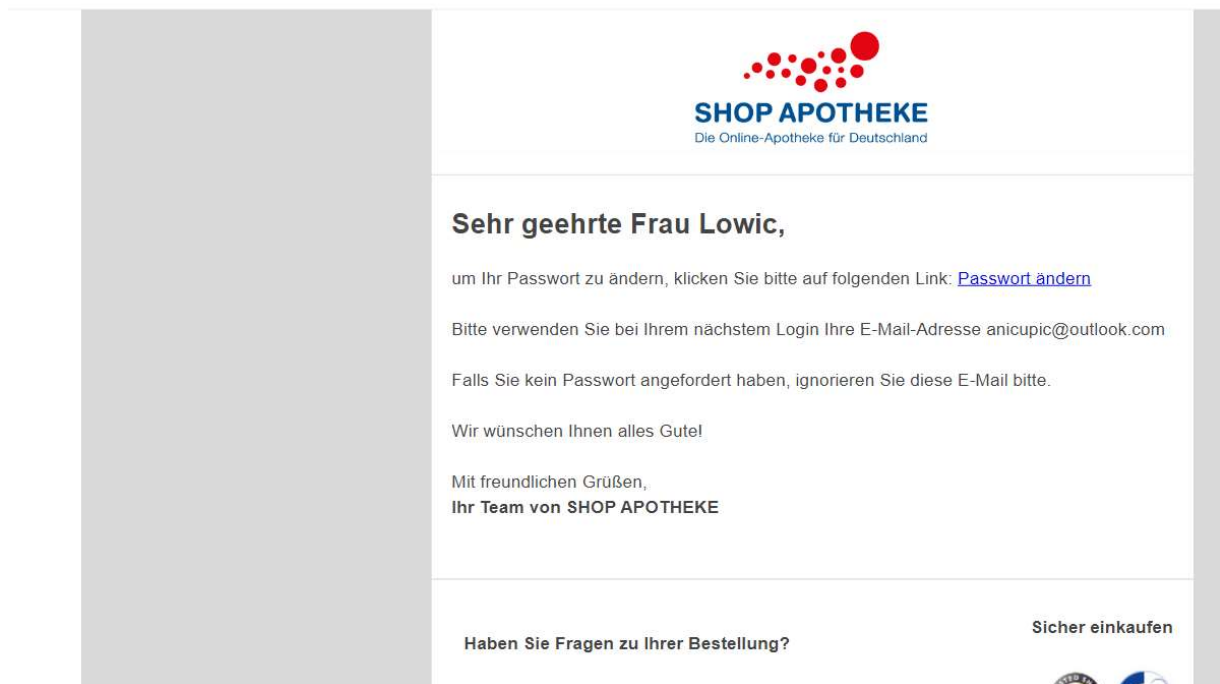
E-Mail-Adresse

Senden


5. Check the E-Mail message and click on the following link: "Passwort ändern".


× Zatvori | Prethodno Dalje


Ihr neues Passwort auf SHOP APOTHEKE



6. The user is redirected to the screen for changing the password.

**SHOP APOTHEKE**

[Newsletter - 5€ Gutschein](#) [Rezept einlösen](#) [Gutscheine](#) [Hilfe](#) [Kontakt](#) [Über uns](#) 

z.B. Produkt, Hersteller, Symptom, ...  **Suchen**

 **Kategorien** | **Arzneimittel** **Familie** **Beauty & Pflege** **Sanitätshaus** **Rezept Einlösen****Speichern**

7. Check if the error message is correct – enter for example 1.

The screenshot shows the Shop Apotheke website header with navigation links like 'Newsletter - 5€ Gutschein', 'Rezept einlösen', 'Gutscheine', 'Hilfe', 'Kontakt', and 'Über uns'. Below the header is a search bar with the placeholder 'z.B. Produkt, Hersteller, Symptom, ...' and a red 'Suchen' button. The main navigation bar includes 'Kategorien', 'Arzneimittel', 'Familie', 'Beauty & Pflege', 'Sanitätshaus', 'Rezept Einlösen', 'Angebote', and 'RedPoints'. The page title is 'Legen Sie ein neues Passwort fest'. A red error message box at the top of the form says 'Bitte prüfen Sie Ihre Eingaben.' The form itself has a label 'Bitte tragen Sie hier Ihr neues Passwort ein.' and a 'Passwort *' field. Below the field is a red error message '↑ Ihr Passwort ist zu kurz.' and a checkbox labeled 'Passwort anzeigen' which is currently unchecked. A blue 'Speichern' button is to the right of the password field.

The error message should be: “Bitte prüfen Sie Ihre Eingaben.”

When the password is too short, error message is: “Ihr Passwort ist zu kurz.”

8. Enter now the new password and check if the button for “Passwort anzeigen” is showing the password. Now click on the button “Speichern”.

This screenshot shows the same password reset form as the previous one, but with the password 'Sunce221*' entered in the 'Passwort *' field. The 'Passwort anzeigen' checkbox is now checked, and the password is visible in the input field. The 'Speichern' button remains to the right of the field. The error message '↑ Ihr Passwort ist zu kurz.' is still present, indicating that the password is still too short. The rest of the page layout, including the header and navigation bar, is identical to the previous screenshot.


9. The user is redirected to the “Anmelden” screen and enter the valid E-Mail and new password.




Anme

Mit Kundenkonto einloggen

E-Mail-Adresse*
anicupic@outlook.com

Passwort*
Sunce221*

 Ich bin ein Mensch

[Passwort vergessen?](#)

Anmelden

The user is successfully logged in.

10. Now log out and login again and check if the login is working correctly.