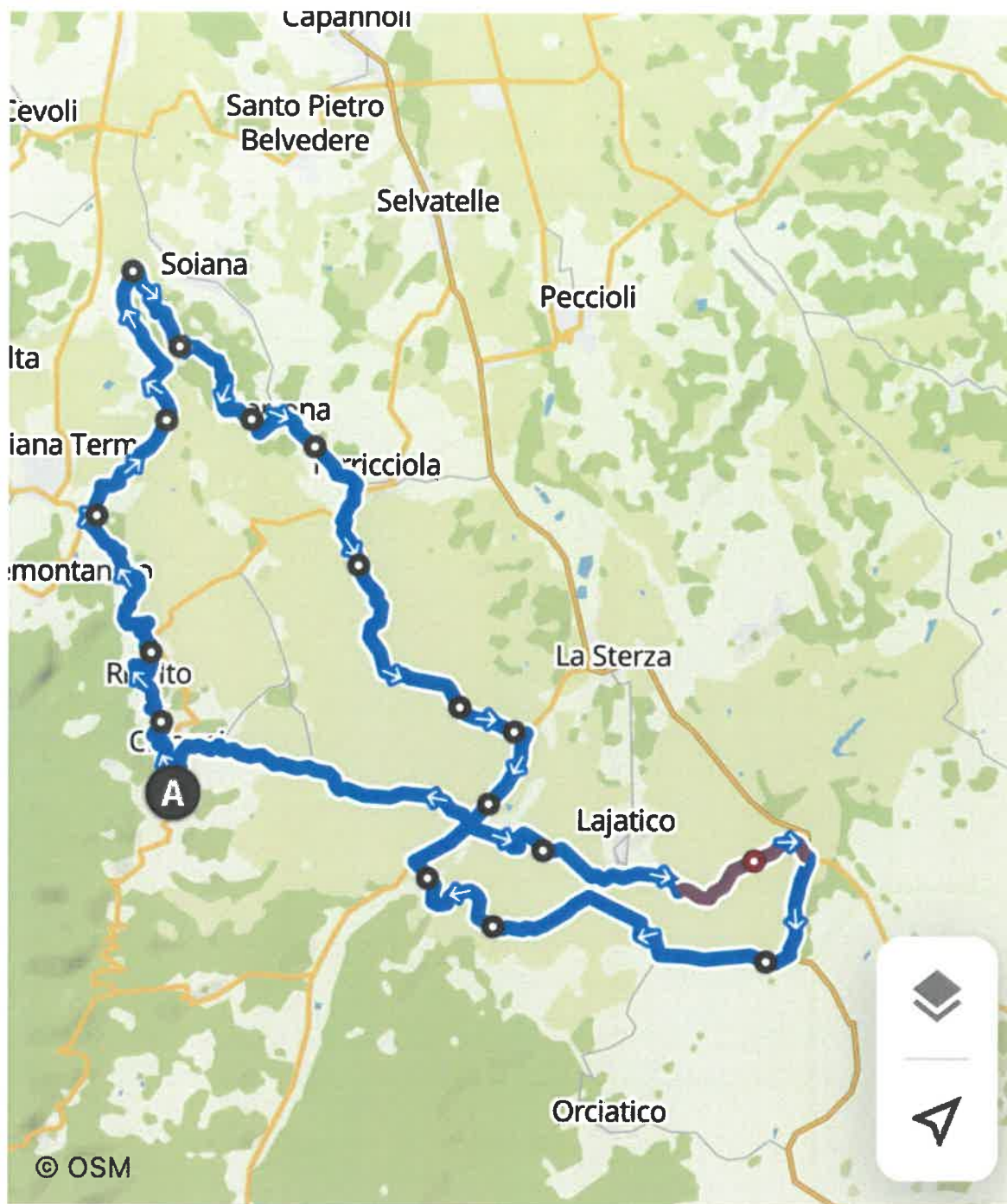


CICLOTURISTICA CHIANNI GRAVEL CLASSIC
DOMENICA 12 GIUGNO 2022

PERCORSO E TABELLA DI MARCIA ORARIA - PERCORSO MEDIO

Prov	Comune	Località	km	orario passaggio	
				15 km/h	20 km/h
PI	Chianni	CHIANNI Via Farini, Via della Mestaina, Via della Fonte S.P. 48 di Montevaso, Via Generale Falugi	0	8,30* 9,00**	8,30* 9,00**
PI	Chianni	RIVALTO Via Generale G. Falugi, Via della Lama	2	08,38	08,36
PI	Chianni	Via della Lama a sx Innesto SP 48 del Monte Vaso	5	08,50	08,45
PI	Casciana Terme Lari	CASCIANA TERME SP 48 del Monte Vaso a dx Via di Fichino La Selvicciola	8	09,02	08,54
PI	Terricciola	Arrivo da Via di Fichino, strade poderali Badia di Morrona La Selvicciola innesto Via delle Cascine a sx	11	09,14	09,03
PI	Terricciola	Via delle Cascine, Via dei Fontini, dx Via Le Case sterrato rientro Via dei Monaci, Via di Badia	12	09,18	09,06
PI	Terricciola	MORRONA Via di Badia, Via di Taneto, Via dei Lecci a dx Via del Chianti	15	09,30	09,15
PI	Terricciola	TERRICCIOLA Via del Chianti, Via Generale Martini, Via Roma a dx Via XX Settembre, Via Rampucci a dx SP 42 Terriccioliese	17	09,38	09,21
PI	Terricciola Chianni	SP 42 Terriccioliese a sx Via delle Colline	17,5	09,40	09,23
PI	Terricciola	Via delle Colline a dx innesto SP 14 di Miemo	21	09,54	09,32
PI	Chianni Lajatico	SP 14 di Miemo a sx guado direzione Podere S. Giuseppe Lajatico	22	09,58	09,36
PI	Lajatico	LAJATICO Arrivo da Podere S.Giuseppe, a sx innesto SP 45 di Lajatico Via Garibaldi, a dx Via Pietro Nenni, Strada Vicinale dell'Uccelliera	25	10,10	09,45
PI	Lajatico	Strada Vicinale dell'Uccelliera in direzione Villaggio S.Giovanni con uscita SR 439 Sarzanese Valdera	27	10,18	09,21
PI	Lajatico	VILLAGGIO S.GIOVANNI DI VAL D'ERA SR 439 a dx SP 45 di Lajatico	30	10,30	10,00
PI	Lajatico	SP 45 di Lajatico Via Garibaldi a sx direzione Rocca di Pietracassia direzione Az.Agr. Sanna verso guado per SP 14 di Miemo	34	10,46	10,12
PI	Lajatico Chianni	Guado Torrente La Sterza a dx SP 14 di Miemo	36	10,54	10,18
PI	Chianni	SP 14 di Miemo a sx Via Vecchia Pontederese Via Chianni 3	37	10,58	10,21
PI	Chianni	Via Vecchia Pontederese Via Chianni 3 a sx direzione Villa Serena, Borgo Piedigamboi	44,2	11,26	10,43
PI	Chianni	CHIANNI Borgo Piedigamboi innesto SP 48 di Montevaso, Via Berlinguer, Via S. Pertini, SP 48 Via Castellinese a sx Via Mazzini a dx Via Rasponi a sx Via Roma SP 48 a sx Via di Capocavallo, dx Via XXV Luglio Via Farini	49,2	11,47 * 12,17 **	10,57 * 11,27 **

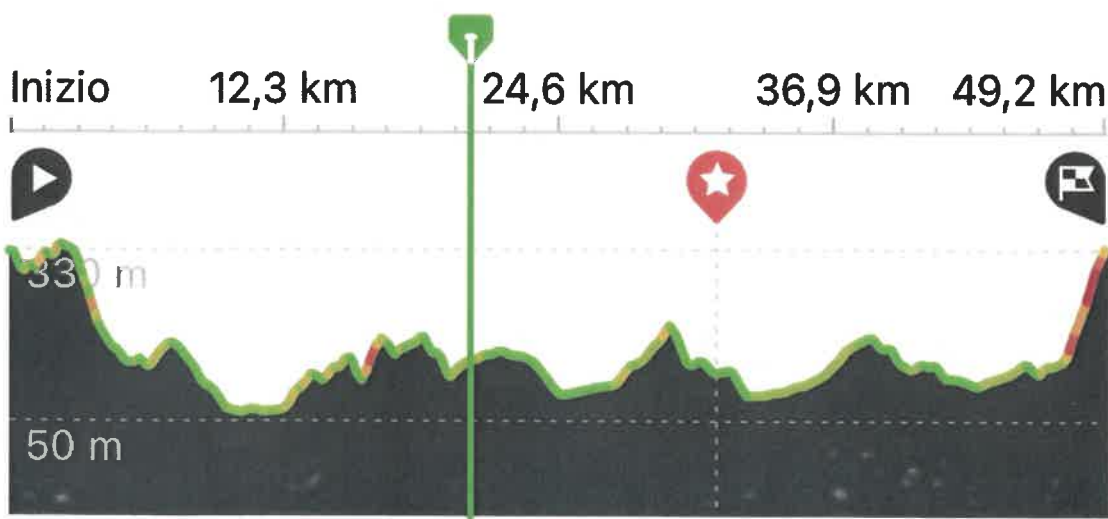
- * Orario di partenza ed arrivo del primo gruppo
- ** Orario di partenza ed arrivo dell'ultimo gruppo



Profilo altimetrico



⌚ 3 h 28 ↔ 49,2 km ↗ 820 m ↘ 820 m ...



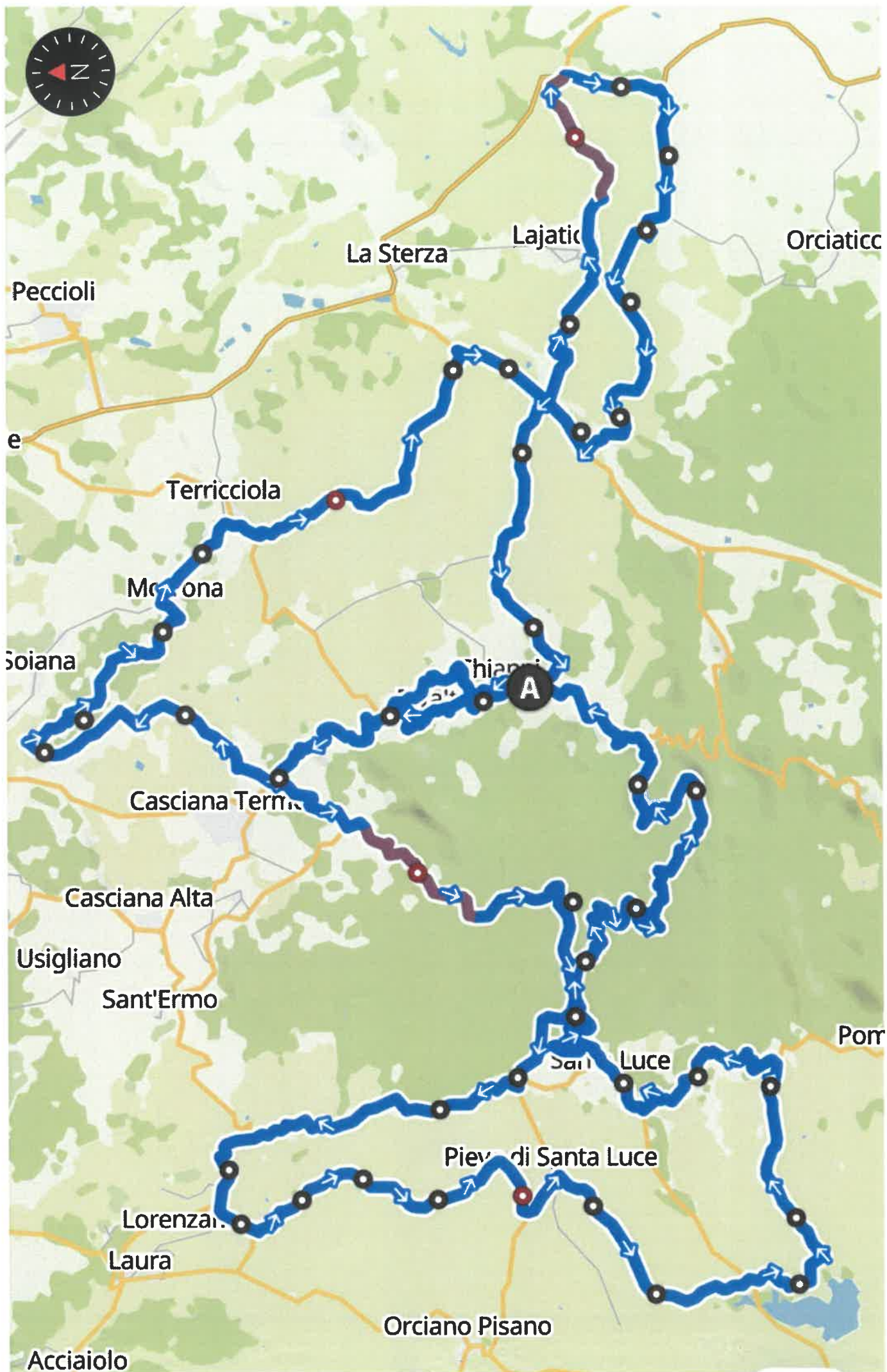
CICLOTURISTICA CHIANNI GRAVEL CLASSIC
DOMENICA 12 GIUGNO 2022

PERCORSO E TABELLA DI MARCIA ORARIA - PERCORSO LUNGO

Prov	Comune	Località	km	orario passaggio	
				15 km/h	20 km/h
PI	Chianni	CHIANNI Via Farini, Via della Mestaina, Via della Fonte S.P. 48 di Montevaso, Via Generale Falugi	0	8,30 * 9,00 **	8,30 * 9,00 **
PI	Chianni	RIVALTO Via Generale G. Falugi, Via della Lama	2	08,38	08,36
PI	Chianni	Via della Lama a sx Innesto SP 48 del Monte Vaso	5	08,50	08,45
PI	Casciana Terme Lari	CASCIANA TERME SP 48 del Monte Vaso a sx S.P. 63 Collemontanino	8	09,02	08,54
PI	Casciana Terme Lari	COLLEMONTANINO SP 63 Via Sassogrosso, a dx Via della Vecchia Fonte, Piazza della Torre, SP 63 Via Don Camillo Mostardi, a sx Via del Poggio, SP 55 Pian del Pruno	10	09,10	09,00
PI	Casciana Terme Leri Chianni S. Luce	SP 55 Pian del Pruno Parco Eolico	13,7	09,25	09,11
PI	S. Luce	Bivio S.Luce SP 55 a dx innesto SP 13 del Commercio	18,6	09,44	09,25
PI	Casciana Terme Lari	SP 13 a sx SP 21 Piano della Tora	25	10,10	09,45
PI	Lorenzana	SP 21 a sx Via Greppioli, Via Braccio di Valicorbi, Via La Casetta, Località Poggio Alle Pietre	26	10,14	09,48
PI	Lorenzana S. Luce	Poggio alle Pietre, Via di Masseria, a dx Via Antica Pisana a sx S.P. 37 Colline per S.Luce	30,6	10,32	10,01
PI	S. Luce	PIEVE S. LUCE S.P. 37 Campi di Lavanda, a dx Via del Lago	35,2	10,50	10,15
PI	S. Luce	Via del Lago a dx innesto S.P. 51 Rosignanina a sx Via S.Batolomeo, a sx Via San Martino	37	10,58	10,21
PI	S. Luce	Via San Martino a sx innesto SP 13 del Commercio	42	11,18	10,32
PI	S. Luce	PASTINA S.P. 13	44,2	11,26	10,42
PI	S. Luce	S. LUCE S.P. 13	46,5	11,32	10,49
PI	S. Luce	S.P. 13 a dx innesto S.P. 55 Piano del Pruno dir. Parco Eolico	48,5	11,44	10,55
PI	Chianni	SP 55 Piano del Pruno direzione Cascate del Ghiaccione	50,6	11,52	11,01
PI	Chianni	SP 55 Piano del Pruno a sx innesto S.P. 48 del Monte Vaso Poggio a Lupi	60,3	12,31	11,30
PI	Chianni	CHIANNI S.P. 48 di Montevaso, Via Berlinguer, Via S. Pertini, SP 48 Via Castellinese a sx Via Mazzini a dx Via Rasponi a sx Via Roma SP 48 a sx Via di Capocavallo, dx Via XXV Luglio, Via Farini, Via della Mestaina, Via della Fonte S.P. 48 di Montevaso	64	12,46	11,42
PI	Chianni	LA PIEVE S.P. 48	66	12,54	11,48
PI	Casciana Terme Lari	CASCIANA TERME SP 48 del Monte Vaso a dx Via del Fichino	71,2	13,14	12,03
PI	Terricciola	Arrivo da Via di Fichino, strade poderali Badia di Morrona La Selvicciola innesto Via delle Cascine a sx	74,2	13,26	12,12
PI	Terricciola	Via delle Cascine, Via dei Fontini, dx Via Le Case sterrato rientro Via dei Monaci, Via di Badia	75,2	13,31	12,16
PI	Terricciola	MORRONA Via di Badia, Via di Taneto, Via dei Lecci a dx Via del Chianti	78,2	13,42	12,24
PI	Terricciola	TERRICCIOLA Via del Chianti, Via Generale Martini, Via Roma a dx Via XX Settembre, Via Rampucci a dx SP 42 Terricciolese	80,2	13,50	12,30

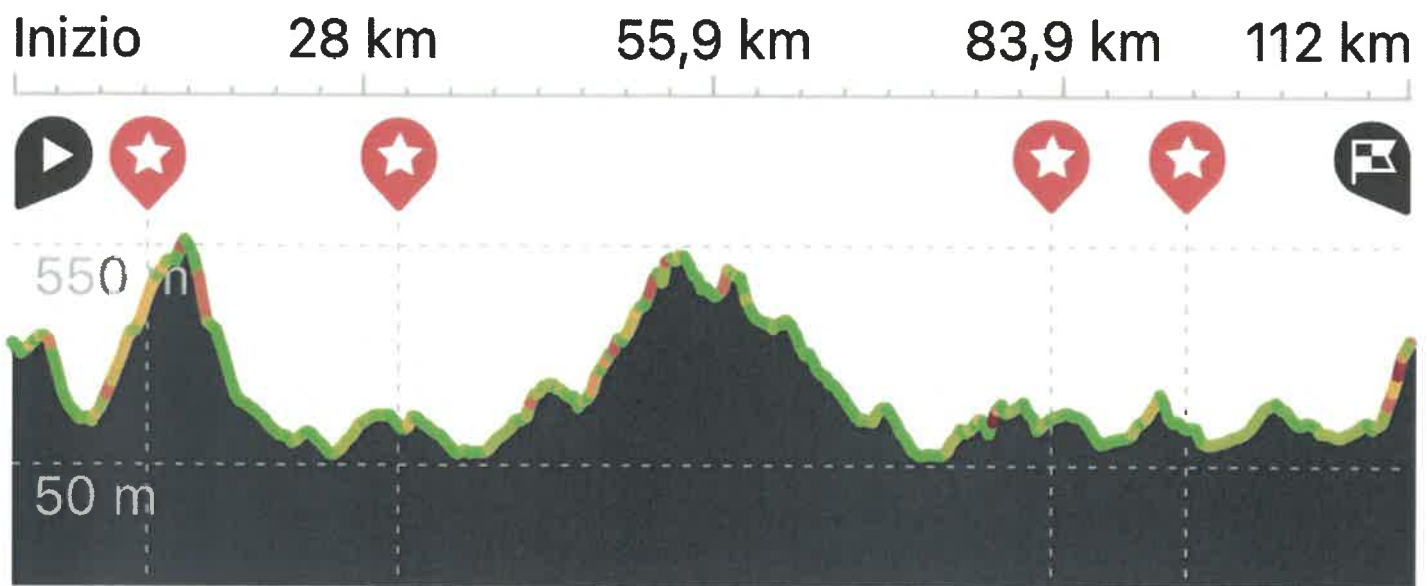
PI	Terricciola Chianni	SP 42 Terricciolare a sx Via delle Colline	80,7	13,51	12,32
PI	Terricciola	Via delle Colline a dx innesto SP 14 di Miemo	84,2	14,06	12,42
PI	Chianni Lajatico	SP 14 di Miemo a sx guado direzione Podere S. Giuseppe Lajatico	85,2	14,10	12,46
PI	Lajatico	LAJATICO Arrivo da Podere S.Giuseppe, a sx innesto SP 45 di Lajatico Via Garibaldi, a dx Via Pietro Nenni, Strada Vicinale dell'Uccelliera	88,2	14,22	12,54
PI	Lajatico	Strada Vicinale dell'Uccelliera in direzione Villaggio S.Giovanni con uscita SR 439 Sarzanese Valdera	90,2	14,31	13,00
PI	Lajatico	VILLAGGIO S.GIOVANNI DI VAL D'ERA SR 439 a dx SP 45 di Lajatico	93,2	14,42	13,09
PI	Lajatico	SP 45 di Lajatico Via Garibaldi a sx direzione Rocca di Pietracassia direzione Az.Agr. Sanna verso guado per SP 14 di Miemo	97,2	14,58	13,21
PI	Lajatico Chianni	Guado Torrente La Sterza a dx SP 14 di Miemo	99,2	15,06	13,27
PI	Chianni	SP 14 di Miemo a sx Via Vecchia Pontederese Via Chianni 3	100,2	15,10	13,31
PI	Chianni	Via Vecchia Pontederese Via Chianni 3 a sx direzione Villa Serena, Borgo Piedigamboi	107,4	15,39	13,52
PI	Chianni	CHIANNI Borgo Piedigamboi innesto SP 48 di Montevaso, Via Berlinguer, Via S. Pertini, SP 48 Via Castellinese a sx Via Mazzini a dx Via Rasponi a sx Via Roma SP 48 a sx Via di Capocavallo, dx Via XXV Luglio Via Farini	112,4	16,00 * 16,30 **	14,07 * 14,37 **

- * Orario di partenza ed arrivo del primo gruppo
- ** Orario di partenza ed arrivo dell'ultimo gruppo



Profilo altimetrico

[Dettagli](#)



Salita totale: 2.110 m



Discesa totale: 2.110 m



Altitudine massima 540 m



Altitudine minima: 50 m



Velocità media stimata: 11,2 km/h