



SIMULADORES DE CÁLCULO

PARA SEGUROS AGRÍCOLAS

MODELOS DE SIMULADORES

Disponível 4 modelos de simuladores, sendo cada um com diferentes características para melhor atender sua necessidade.


- Modelo 1 - Simulador Simples (1 Produto)
- Modelo 2 - Simulador 3 Produtos
- Modelo 3 - Simulador Multi Produtos
- Modelo 4 - Simulador Tokio Marine

Este modelo é para suprir a necessidade de quem precisa realizar simulações de cálculos para apenas 1 produto (ou seguradora).

E6

MODELO 2 – SIMULADOR 3 PRODUTOS (OU SEGURADORAS)

Este modelo é para suprir a necessidade de quem precisa realizar simulações de cálculo simultâneas de até 3 produtos para comparações.



NOME DA EMPRESA AQUI
Endereço da empresa aqui
TELEFONES DE CONTATO
SLOGAN DA EMPRESA AQUI

FICHA DE COLETA DE DADOS PARA SEGURO AGRÍCOLA DE TRIGO 2019

Responsável pelo envio da Proposta:
Telefone:
E-mail p/ envio das propostas: **contato@empresa.com.br**

E-mail:
Cooperativa/Revenda
Unidade


DADOS DO PROPONENTE						
Nome do Proponente	Data Nascimento	Sexo	CPF / CNPJ	RG	Órgão Emissor	Data Emissão

Endereço Residencial	Número	Bairro	Município	UF	CEP

Telefone Com DDD	Celular Com DDD	Pessoa p/ acompanhamento de vistorias	CPF	Telefone

DADOS DA PROPRIEDADE				
Nome da Propriedade	Endereço da Propriedade	UF	Município de Plantio	CEP
		Paraná	Alvorada do Sul	

Município de Plantio	Área Plantada (hectares)	Preço da Saca	Tipo de Plantio
Alvorada do Sul	10,00	R\$ 60,00	Direto

☒ 

SEGURADORA	SANCOR
Cobertura (KG/ha)	1.276,61
Cobertura (SC/ha)	21,28
Cobertura (SC/Alq)	51,49
COBERTURA TOTAL (L.M.I.)	R\$ 12.766,07
Custo do Seguro:	R\$ 1.572,78
*Subvenção Federal:	R\$ -
*Subvenção Estadual:	R\$ -
CUSTO FINAL PRODUTOR:	R\$ 1.572,78


Preço da Saca até: R\$ 50,00

Forma de Avaliação: Média total dos talhões

Subvenção Federal: Não

Subvenção Estadual: Não

Área mínima: 5 hectares

☒ 

SEGURADORA	TOKIO MARINE
Cobertura (KG/ha)	1.692,72
Cobertura (SC/ha)	28,21
Cobertura (SC/Alq)	68,27
COBERTURA TOTAL (L.M.I.)	R\$ 16.927,17
Custo do Seguro:	R\$ 2.097,28
*Subvenção Federal:	R\$ (734,05)
*Subvenção Estadual:	R\$ -
CUSTO FINAL PRODUTOR:	R\$ 1.363,23


Preço da Saca até: R\$ 50,00

Forma de Avaliação: Média total dos talhões

Subvenção Federal: Sim

Subvenção Estadual: Não

Área mínima: 5 hectares

☒ 

SEGURADORA	SWISS RE
Cobertura (KG/ha)	1.267,81
Cobertura (SC/ha)	21,13
Cobertura (SC/Alq)	51,13
COBERTURA TOTAL (L.M.I.)	R\$ 12.678,06
Custo do Seguro:	R\$ 1.563,20
*Subvenção Federal:	R\$ (547,12)
*Subvenção Estadual:	R\$ -
CUSTO FINAL PRODUTOR:	R\$ 1.016,08

Preço da Saca até: R\$ 45,00

Forma de Avaliação: Média total dos talhões

Subvenção Federal: Sim, conforme regras do PSR


Subvenção Estadual: Não

Área mínima: 15 hectares

* A apresentação deste documento não é garantia de cobertura do risco. Somente será analisado a proposição de cobertura após a apresentação de proposta e de todos os documentos obrigatórios.

MODELO 3 – SIMULADOR MULTIPRODUTOS

Este modelo é para suprir a necessidade de quem precisa ter em seu simulador vários produtos (ou seguradoras) para realização de simulações de cálculos.



NOME DA EMPRESA

SLOGAN DA EMPRESA
ENDEREÇO E CONTATO DA EMPRESA

SIMULADOR PARA SEGURO AGRÍCOLA DE SOJA 2019/2020 - AGROBRASIL

Cooperativa/Revenda

Unidade

Telefone / Celular

E-mail

DADOS DO PROPONENTE							
NOME DO PRODUTOR	NASCIMENTO	SEXO	CPF	RG	DATA DE EMISSÃO DO RG	ÓRGÃO EMISSOR	ESTADO CIVIL

ENDEREÇO RESIDENCIAL DO PRODUTOR	NÚMERO	CEP	BAIRRO	MUNICÍPIO	UF	TELEFONE C/ DDD	CELULAR C/ DDD

DADOS DA PROPRIEDADE				
NOME DA PROPRIEDADE	ENDEREÇO DA PROPRIEDADE A SER SEGURADA	UF	MUNICÍPIO	CEP
		PR	Abatiá	

Área Plantada (hectares)

10,00

Preço da Saca

R\$ 60,00

Preço de Saca entre R\$ 45,00 à R\$ 80,00

Tipo de Solo	Nível de Cobertura
Argiloso	65%
Cobertura (KG/ha)	1.886,95
Cobertura (SC/ha)	31,45
Cobertura (SC/Alq)	76,11

PRODUTO	AGROBRASIL
COBERTURA TOTAL (L.M.I.)	R\$ 18.869,50
Custo do Seguro:	R\$ 10.566,92
> Subvenção Federal:	R\$ (3.698,42)
> Subvenção Estadual:	R\$ -
CUSTO FINAL PRODUTOR:	R\$ 6.868,50

N° ou Nome do Talhão	Área (hectares)	Tipo de Solo	Data de Plantio		Variedade da Semente	Coordenadas Geográficas		OBSERVAÇÕES:
			Início	Fim		S (Sul)	W (Oeste)	
								1) NÃO É PERMITIDO O PLANTIO EM ÁREAS DE 1º OU 2º ANO PÓS PASTAGEM, MATA NATIVA OU CERRADO;
								2) O PLANTIO DEVERÁ RESPEITAR O ZONEAMENTO AGRÍCOLA;
								3) OBRIGATÓRIO ENVIO DE CROQUI, ROTEIRO DE ACESSO E AO MENOS UMA COORDENADA GEOGRÁFICA;
								4) NÃO HÁ COBERTURAS P/ PERDA DE QUALIDADE DE GRÃOS. A INDENIZAÇÃO É MEDIDA EM SACAS POR HECTARE GARANTIDOS NA APÓLICE CONTRADADA, INDEPENDENTE SE FOR CLASSIFICADO COMO: MILHO/ MILHO BAIXO PADRÃO; TRIGO/TRIGUILHO.
Área Total	0,00		Verifique as áreas informadas!! A área total está divergente da Área Plantada!					

Clausula Beneficiária	Nome do Beneficiário	CPF/CNPJ

Observações

Assinatura Produtor:

DEV: Leap Side

MODELO 4 – SIMULADOR TOKIO MARINE

Este modelo é para suprir a necessidade de quem precisa realizar simulações de cálculos na seguradora Tokio Marine, que possui variações de coberturas conforme nível tecnológico e tipo de solo.


		Endereço da empresa aqui		TELEFONES DA EMPRESA AQUI			
FICHA DE COLETA DE DADOS PARA SEGURO AGRÍCOLA DE SOJA 2019/2020							
Responsável pelo envio da Proposta:		Telefone:		E-mail:			
E-mail p/ envio das propostas:		contato@empresa.com.br		Cooperativa/Revenda			
Unidade							
NOME DO PRODUTOR	NASCIMENTO	SEXO <input type="checkbox"/> M <input type="checkbox"/> F	CPF	RG	EMIÇÃO DO RG	ÓRGÃO EMISSOR	ESTADO CIVIL
ENDEREÇO RESIDENCIAL DO PRODUTOR	NÚMERO	CEP	BAIRRO	MUNICÍPIO	UF	TELEFONE C/ DDD	CELULAR C/ DDD
NOME DA PROPRIEDADE	ENDEREÇO DA PROPRIEDADE A SER SEGURADA			MUNICÍPIO	UF	CEP	
		Alvorada do Sul			PR		
ÁREA (HECTARES) 10,00 HA		CONTRATAR: MULTIRRISCOS Selecione o tipo de Produto		PRODUTO: GRANIZO GRÃOS		Links Úteis:	
ESTADO: PARANÁ		<input type="checkbox"/> PRODUTO NÃO DISPONÍVEL <input checked="" type="checkbox"/> PRODUTO NÃO DISPONÍVEL		Custo do Seguro: R\$ -			
CULTURA: SOJA		COBERTURA / HA R\$2.400,00		*Subvenção Federal: R\$ -			
MUNICÍPIO: Alvorada do Sul		● MULTIRRISCOS		*Subvenção Estadual: R\$ -		Ministério da Agricultura	
		TIPO DE SOLO Misto		CUSTO FINAL PRODUTOR: R\$ -		Consultar Coordenadas	
		NIV. DE TECNOLOGIA Alto		PRODUTO: MULTIRRISCOS		Consultar CPF	
		SC / HECTARE 42,44		COBERTURA TOTAL R\$ 29.705,74		Consultar CEP	
		PREÇO DA SACA R\$ 70,00		Custo do Seguro: R\$ 1.534,30			
				*Subvenção Federal: -R\$ 537,01			
				*Subvenção Estadual: R\$ -			
				CUSTO FINAL PRODUTOR: R\$ 997,30			
PESSOA P/ ACOMPANHAMENTO DE VISTÓRIAS		FONE COM DDD		CPF		V.43642 ATT: 26/06/2019 DESENVOLVIDO POR: ADALTO PICOTTI	
Nº/ NOME TALHÃO	ÁREA (ha)	TIPO SOLO : (2 ou 3)	DATA PLANTIO	VARIEDADE DA SEMENTE	COORDENADAS GEOGRÁFICAS S (Sul) W (Oeste)	OBSERVAÇÕES:	
						PLANTIO: <input checked="" type="checkbox"/> DIRETO <input type="checkbox"/> CONVENCIONAL	
						1) NÃO É PERMITIDO O PLANTIO EM ÁREAS DE 1ª OU 2ª ANO PÓS PASTAGEM, MATA NATIVA OU CERRADO;	
						2) O PLANTIO DEVERÁ RESPEITAR O ZONEAMENTO AGRÍCOLA;	
						3) OBRIGATÓRIO ENVIO DE CROQUI, ROTEIRO DE ACESSO E AO MENOS UMA COORDENADA GEOGRÁFICA;	
						4) EM CASO DE SINISTRO, A ANÁLISE SERÁ PELA MÉDIA DE PRODUÇÃO DE TODAS AS ÁREAS CONTRATADAS NA APÓLICE;	
						5) NÃO HÁ COBERTURAS P/ PERDA DE QUALIDADE DE GRÃOS. A INDENIZAÇÃO É MEDIDA EM SACAS POR HECTARE (PESO DO PRODUTO) GARANTIDOS NA APÓLICE CONTRATADA, INDEPENDENTE SE FOR CLASSIFICADO COMO: MIUHO/ MIUHO BAIXO PADRÃO; TRIGO/TRIGULHO.	
Área total (ha):		0,00					
CLÁUSULA BENEFICIÁRIA EM FAVOR DE:							
RAZÃO SOCIAL/NOME:				CNPJ/CPF:		PERCENTUAL DE PARTICIPAÇÃO:	
1-)						100%	
2-)							
						Assinatura do Produtor	
* ESTE INSTRUMENTO É APENAS UMA FICHA DE COLETA DE DADOS, NÃO PRESSUPÕE ACEITAÇÃO DO RISCO PELA SEGURADORA, NEM CONSTITUI COBERTURA SECURITÁRIA.							

TABELA DE VALORES PARA OS SIMULADORES

MODELOS	Modelo 1	Modelo 2	Modelo 3	Modelo 4
TIPOS	Simples	3 Produtos	Multi Produtos	Tokio Marine
Quantidade de UF	1	1	1	1
Quantidade de Produto	1	3	3	1
Quantidade de Cultura	1	1	1	1
Cores Personalizadas	SIM	SIM	SIM	SIM
Custo	R\$ 250,00	R\$ 500,00	R\$ 750,00	R\$ 500,00
UF Adicional	R\$ 50	R\$ 100	R\$ 100/Produto	R\$ 100
Produto Adicional	NÃO	NÃO	R\$ 100/UF	NÃO
Cultura Adicional	R\$ 50	R\$ 100/UF	R\$ 100/UF/Produto	R\$ 100/UF

.....

PARA OS 4 MODELOS ESTÃO INCLUSOS:

2 Alterações de cores, textos e informações visuais do simulador. (Adicionais: R\$ 20,00)

1 atualização de Taxa/Cobertura, se necessário. (Adicionais: R\$ 50,00)

.....