

USER STORY

“BCS”



ADAM BAGASKARA
XII – RPL

Sinopsis Aplikasi

Aplikasi ini adalah aplikasi yang akan membantu dan memudahkan sebuah perusahaan mobil untuk menjual mobil, mengatur data dan memodifikasi data yang ada. Dengan fitur user-friendly akan membuat user tidak akan kebingungan dalam mengoperasikan aplikasi ini.

- Dalam aplikasi ini user PETUGAS akan di berikan beberapa menu yaitu “Dashboard”, “Beli Mobil”, “Data Mobil”, “Data Pembeli”, “Data Pembelian Cash”, “Data Pembelian Kredit”, “Data Paket Kredit”, “Data Bayar Cicilan”, “Panduan”.
- Dalam aplikasi ini user ADMIN akan di berikan beberapa menu yaitu “Beli Mobil”, “Data Mobil”, “Data Pembeli”, “Data Pembelian Cash”, “Data Pembelian Kredit”, “Data Paket Kredit”, “Data Bayar Cicilan”, “Data Petugas”, “Panduan”.

Dashboard adalah menu yang merupakan home dari user PETUGAS berisi galeri.

Beli Mobil adalah menu untuk beli mobil dan terdapat 2 pilihan metode yakni

Beli Mobil secara Cash dan secara Kredit.

Data Mobil adalah menu yang berisi data-data mobil yang ada.

Data Pembeli adalah menu yang berisi data-data pembeli.

Data Pembelian Cash adalah menu yang berisi data bukti pembelian secara cash.

Data Pembelian Kredit adalah menu yang berisi data bukti pembelian secara kredit.

Data Paket adalah menu yang berisi data paket kredit yang tersedia.

Data Bayar Cicilan adalah menu yang berisi data pembayaran cicilan (jika beli mobil secara kredit).

Data Petugas adalah menu yang berisi data petugas.

Panduan adalah menu yang berisi Panduan menggunakan aplikasi.

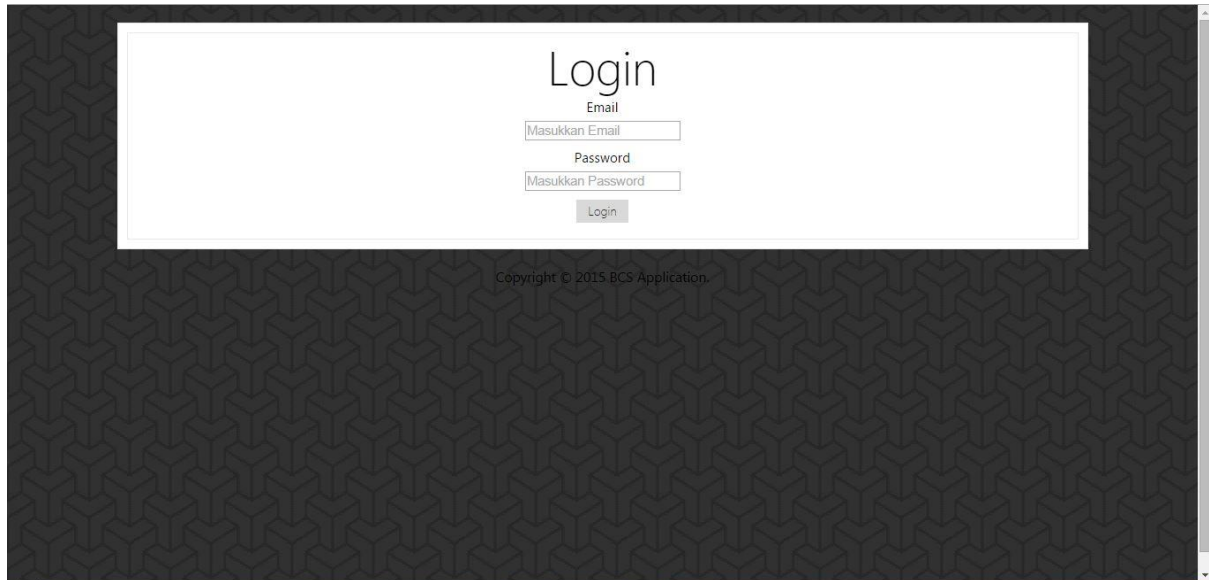
Fitur :

- Memudahkan sebuah perusahaan untuk mengatur dan memodifikasi data yang ada.
- Mempermudah sebuah perusahaan dalam pembelian suatu mobil
- Aplikasi ini Aman, Mudah dan Ringan.

Pengguna :

Sebuah Perusahaan Penjualan Mobil. (Admin dan Petugas)

Tampilan Login



Login

Email

Masukkan Email

Password

Masukkan Password

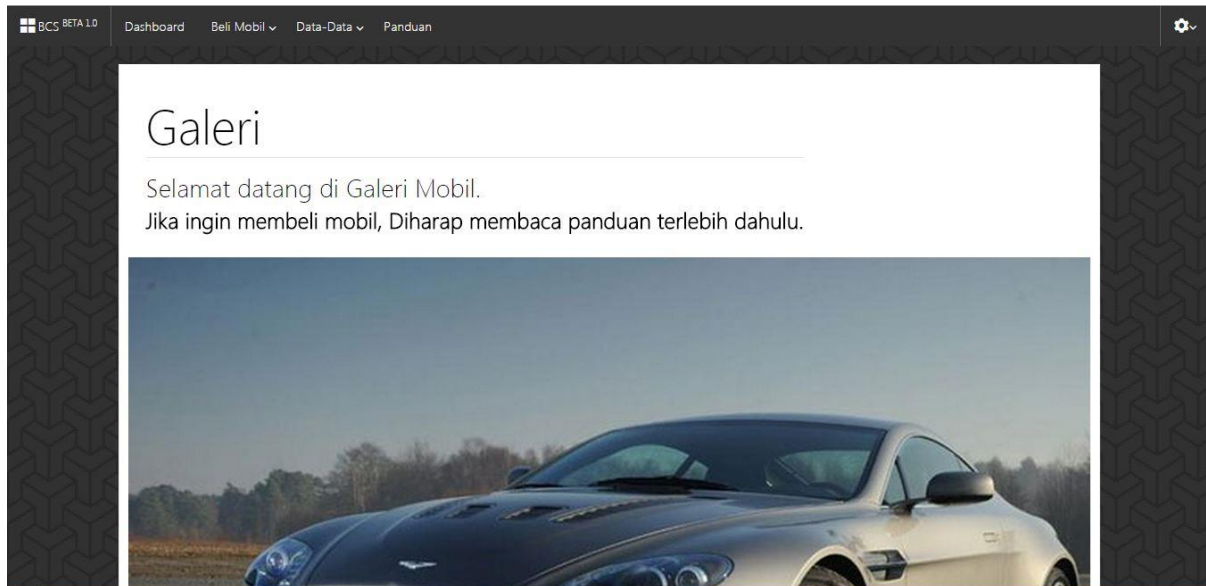
Login

Copyright © 2015 BCS Application.

Ini adalah tampilan pertama yang akan terbuka. Login.

Di Menu **Login** ini, User harus melakukan login terlebih dahulu. Untuk **Admin**, login dengan menggunakan user sedangkan untuk **Petugas** login menggunakan Email.

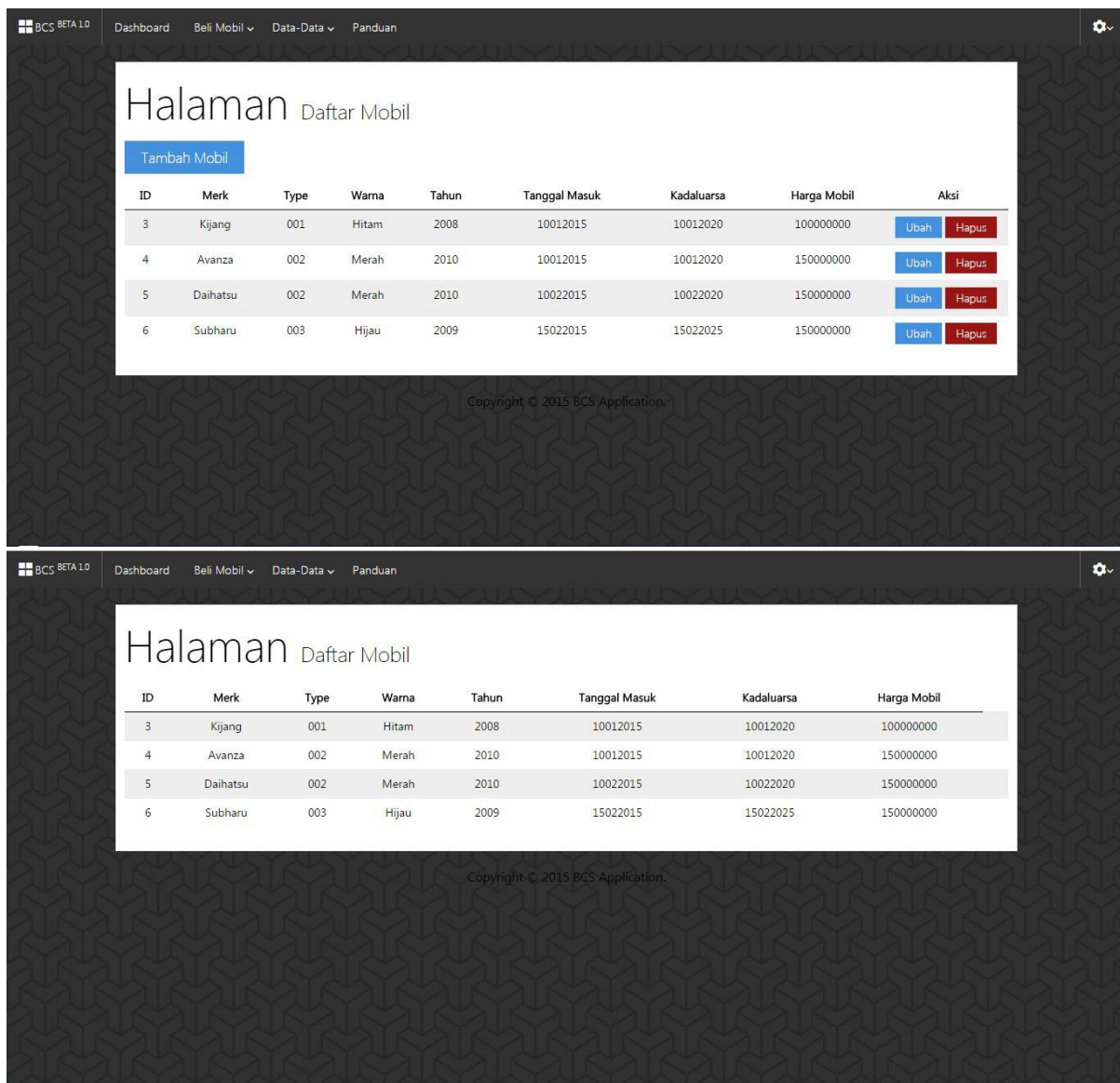
Tampilan Dashboard



Dashboard adalah menu yang berisi galeri mobil.

Di Menu **Dashboard** ini, user juga disediakan navbar untuk menuju ke menu yang lain seperti Beli Mobil, Data dan Panduan.

Data-Data(Data Mobil)



The image displays two screenshots of a web application interface, likely for managing car data. Both screenshots show a dashboard with a navigation bar at the top containing 'Dashboard', 'Beli Mobil', 'Data-Data', and 'Panduan'. The main content area is titled 'Halaman Daftar Mobil' and includes a 'Tambah Mobil' button. Below the button is a table with the following columns: ID, Merk, Type, Warna, Tahun, Tanggal Masuk, Kadaluarsa, Harga Mobil, and Aksi.

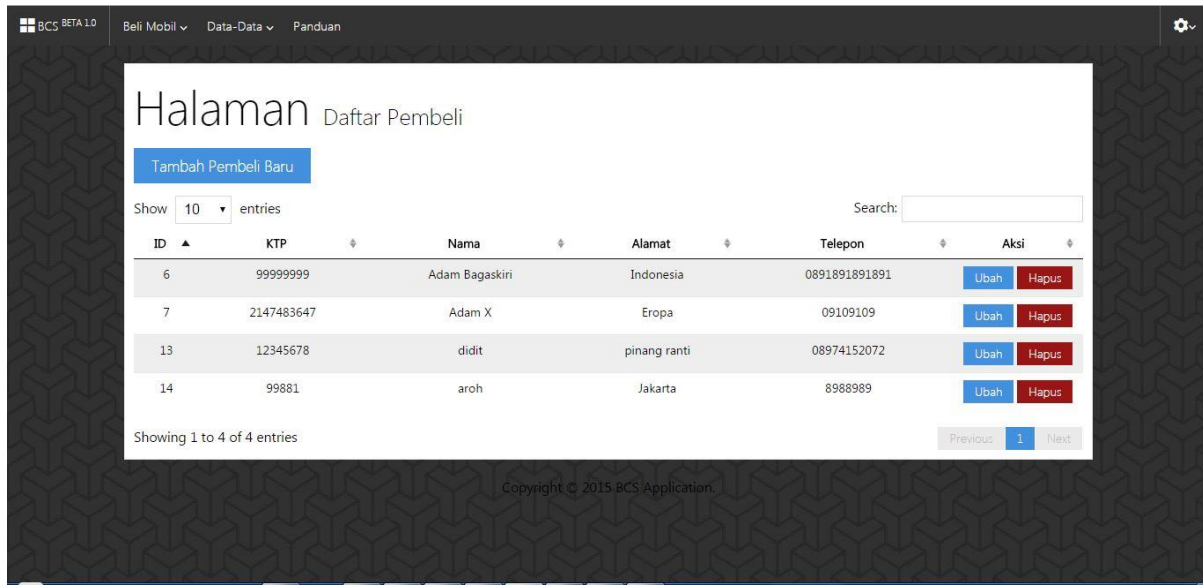
ID	Merk	Type	Warna	Tahun	Tanggal Masuk	Kadaluarsa	Harga Mobil	Aksi
3	Kijang	001	Hitam	2008	10012015	10012020	100000000	Ubah Hapus
4	Avanza	002	Merah	2010	10012015	10012020	150000000	Ubah Hapus
5	Daihatsu	002	Merah	2010	10022015	10022020	150000000	Ubah Hapus
6	Subharu	003	Hijau	2009	15022015	15022025	150000000	Ubah Hapus

The top screenshot shows the 'Aksi' column with 'Ubah' (blue) and 'Hapus' (red) buttons for each row. The bottom screenshot shows the same table but without the buttons, indicating a different user role or permissions.

Jika user menekan tombol Data-Data(Data Mobil), akan keluar tampilan seperti diatas. Tampilan Data Mobil berisi data mobil yang ada, gambar pertama untuk tampilan Admin dan gambar kedua untuk tampilan Petugas.

Admin bisa memodifikasi data mobil sedangkan Petugas tidak.

Data-Data(Data Pembeli)



BCS BETA 1.0 | Beli Mobil ▾ | Data-Data ▾ | Panduan | ⚙️

Halaman Daftar Pembeli

[Tambah Pembeli Baru](#)

Show entries | Search:

ID ▲	KTP	Nama	Alamat	Telepon	Aksi
6	99999999	Adam Bagaskiri	Indonesia	0891891891891	Ubah Hapus
7	2147483647	Adam X	Eropa	09109109	Ubah Hapus
13	12345678	didit	pinang ranti	08974152072	Ubah Hapus
14	99881	aroh	Jakarta	8988989	Ubah Hapus

Showing 1 to 4 of 4 entries | [Previous](#) [1](#) [Next](#)

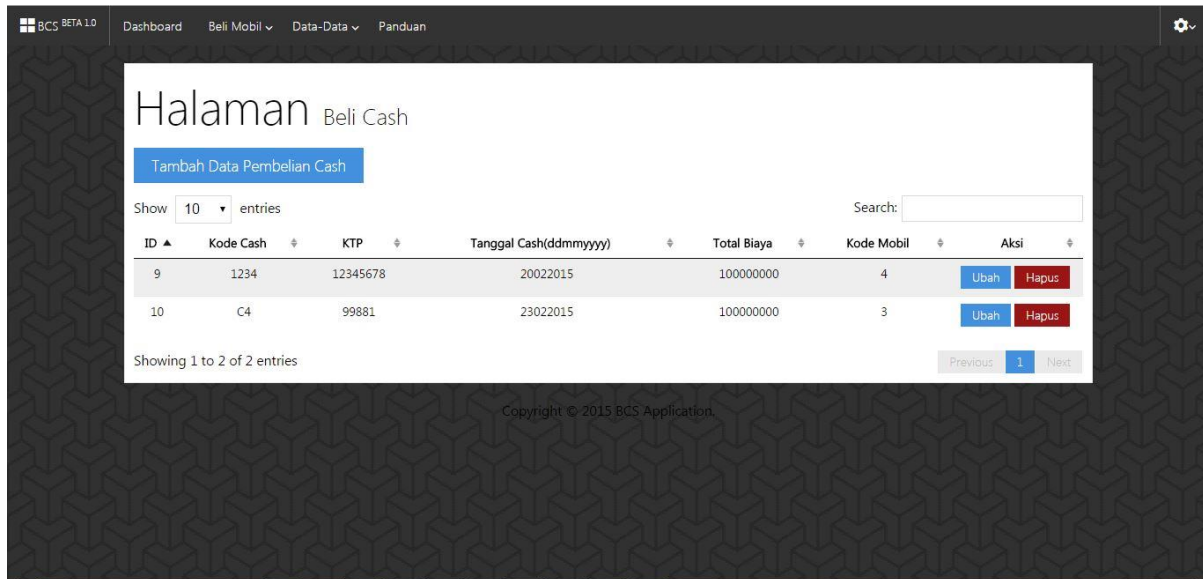
Copyright © 2015 BCS Application.

Jika User menekan tombol Data-Data (Data Pembeli), maka akan keluar tampilan seperti diatas.

Data Pembeli adalah data yang berisi data data pembeli yang sudah diinputkan sebelumnya oleh **Admin** ataupun **Petugas**.

Data di Menu ini bisa dimodifikasi oleh semua User.

Data-Data (Data Pembelian Cash)



BCS BETA 1.0 | Dashboard | Beli Mobil ▾ | Data-Data ▾ | Panduan

Halaman Beli Cash

[Tambah Data Pembelian Cash](#)

Show 10 entries | Search:

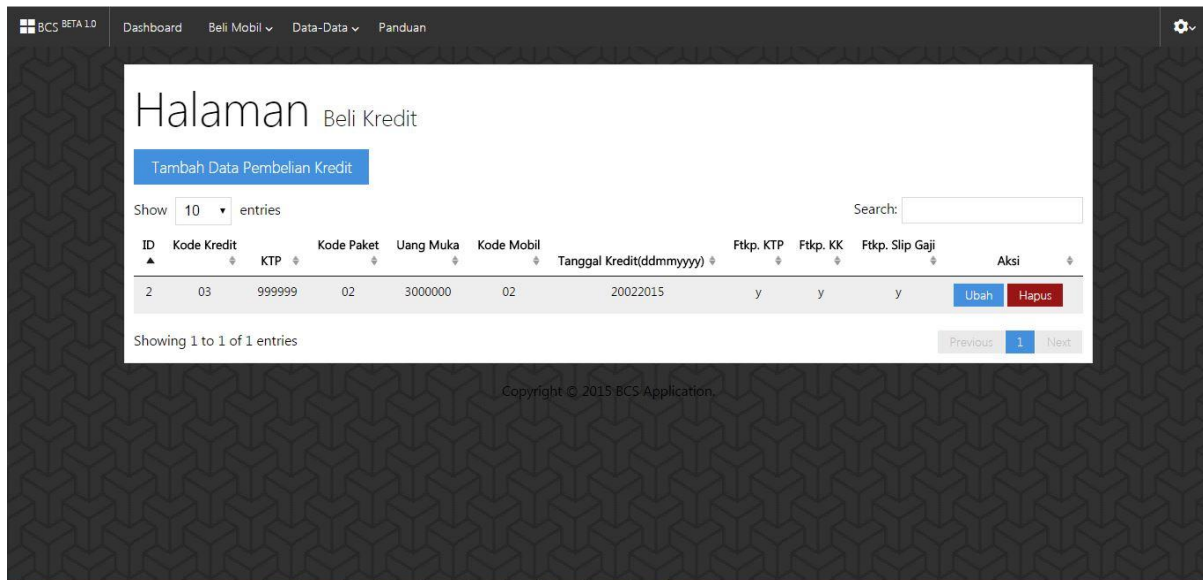
ID ▲	Kode Cash	KTP	Tanggal Cash(ddmmyyyy)	Total Biaya	Kode Mobil	Aksi
9	1234	12345678	20022015	100000000	4	Ubah Hapus
10	C4	99881	23022015	100000000	3	Ubah Hapus

Showing 1 to 2 of 2 entries | [Previous](#) [1](#) [Next](#)

Copyright © 2015 BCS Application.

Jika user menekan tombol Data-Data (Data Pembelian Cash), maka akan keluar tampilan seperti diatas. **Data Pembelian Cash** berfungsi untuk melihat bukti pembelian mobil dengan **metode CASH**.

Data-Data (Data Pembelian Kredit)



BCS BETA 1.0 | Dashboard | Beli Mobil | Data-Data | Panduan

Halaman Beli Kredit

[Tambah Data Pembelian Kredit](#)

Show entries | Search:

ID	Kode Kredit	KTP	Kode Paket	Uang Muka	Kode Mobil	Tanggal Kredit(ddmmyyyy)	Ftkp. KTP	Ftkp. KK	Ftkp. Slip Gaji	Aksi
2	03	999999	02	3000000	02	20022015	y	y	y	Ubah Hapus

Showing 1 to 1 of 1 entries | [Previous](#) [1](#) [Next](#)

Copyright © 2015 BCS Application.

Jika user menekan tombol Data-Data (Data Pembelian Kredit), maka akan keluar tampilan seperti diatas. **Data Pembelian Kredit** berfungsi untuk melihat bukti pembelian mobil dengan metode **KREDIT**.

Data-Data (Data Paket Kredit)

The top screenshot shows the 'Halaman Paket Kredit' page for an Admin user. It includes a 'Tambah Paket Kredit Baru' button, a search bar, and a table with 4 entries. The table columns are ID, Harga, Uang Muka, Paket Cicilan, Bunga(%), and Nilai Cicilan. The 'Aksi' column contains 'Ubah' and 'Hapus' buttons for each entry.

ID	Harga	Uang Muka	Paket Cicilan	Bunga(%)	Nilai Cicilan	Aksi
2	150000000	3000000	24	10	9000000	Ubah Hapus
3	200000000	3000000	24	10	80000000	Ubah Hapus
4	150000000	5000000	12	5	13000000	Ubah Hapus
5	200000000	1000000	12	5	17000000	Ubah Hapus

The bottom screenshot shows the same 'Halaman Paket Kredit' page for a Petugas user. It displays the same table with 4 entries, but the 'Aksi' column is empty.

ID	Harga	Uang Muka	Paket Cicilan	Bunga(%)	Nilai Cicilan
2	150000000	3000000	24	10	9000000
3	200000000	3000000	24	10	80000000
4	150000000	5000000	12	5	13000000
5	200000000	1000000	12	5	17000000

Jika user menekan tombol Data-Data (Data Paket Kredit), maka akan keluar tampilan seperti diatas.

Data Paket Kredit berfungsi untuk melihat Paket Kredit untuk pembelian mobil secara kredit yang tersedia. **Gambar Pertama** adalah tampilan **Admin** dan **Gambar Kedua** adalah **Petugas**.

Data-Data (Data Bayar Cicilan)

Halaman Bayar Cicilan

Tambah Data Bayar Cicil

Show 10 entries Search:

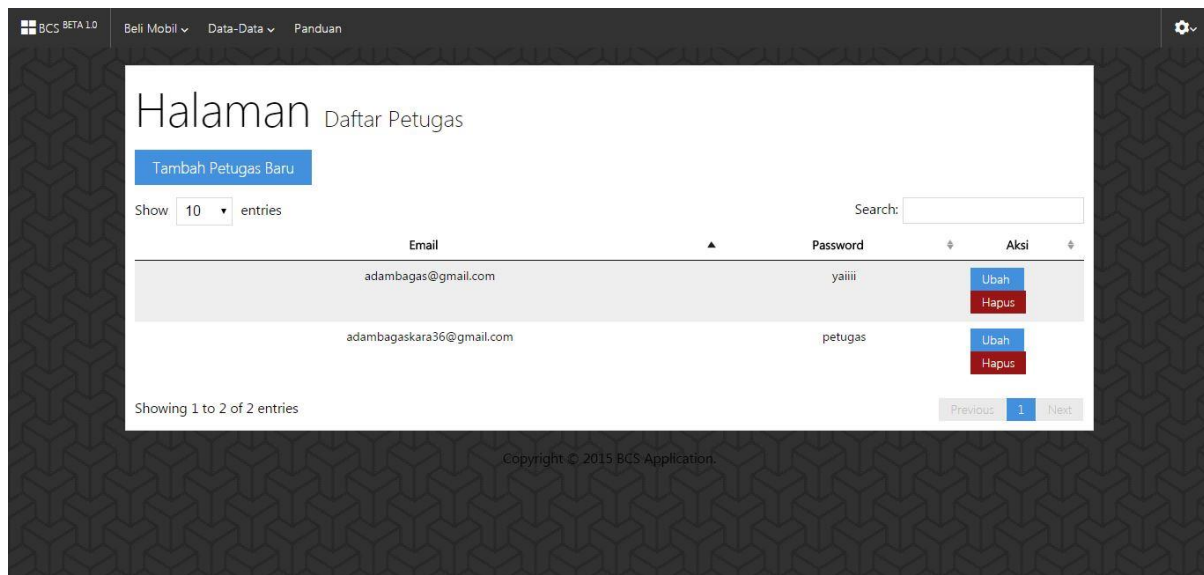
ID	Kode Cicilan	Kode Kredit	Tanggal Cicilan(ddmmyyyy)	Jumlah Uang	Cicilan Ke	Sisa Cicilan	Aksi
1	002	121212	27022015	9000000	1	11	Ubah Hapus
2	012099	12012	27022015	10000000	3	9	Ubah Hapus
3	Ci1	K2	20022015	3000000	1		Ubah Hapus

Showing 1 to 3 of 3 entries Previous 1 Next

Copyright © 2015 BCS Application.

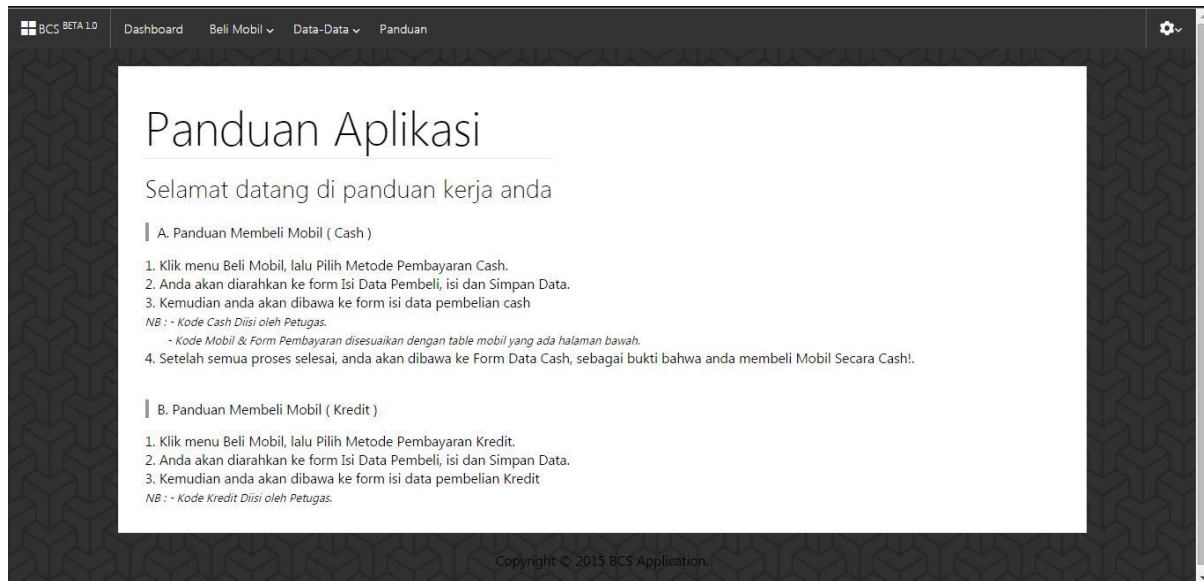
Jika user menekan tombol Data-Data (Data Bayar Cicilan), maka akan keluar tampilan seperti diatas. **Data Bayar Cicilan** berfungsi untuk melihat dan menambah data cicilan, data cicilan ini digunakan jika pembeli membeli mobil dengan **metode Kredit**.

Data-Data (Data Petugas)



Jika user menekan tombol Data-Data (Data Petugas), maka akan keluar tampilan seperti diatas. **Data Petugas** berfungsi untuk melihat dan menambah petugas agar bisa melakukan login.

Panduan



Jika user menekan tombol Panduan, maka akan keluar tampilan seperti diatas. **Panduan** berfungsi untuk melihat cara menggunakan aplikasi BCS.

DATA DIRI

Nama : Adam Bagaskara

Email : adambagaskara36@gmail.com , adambagaskara01@yahoo.co.id

Github : adambagaskara

Absen : 02