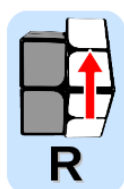
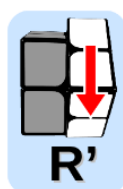


Jak układać kostkę 2x2.

Kostka 2x2 to oficjalnie najprostsza kostka Rubika. Wszystkie kostki mają swój alfabet. Oto wszystkie litery tego alfabetu.



Ruch prawą ścianką do góry



Ruch prawą ścianką w dół



Ruch przednią ścianką w prawo



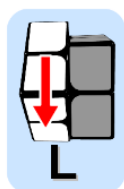
Ruch przednią ścianką w lewo



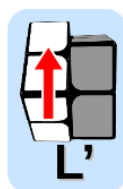
Ruch dolną ścianką w prawo



Ruch dolną ścianką w lewo



Ruch lewą ścianką w dół



Ruch lewą ścianką w górę

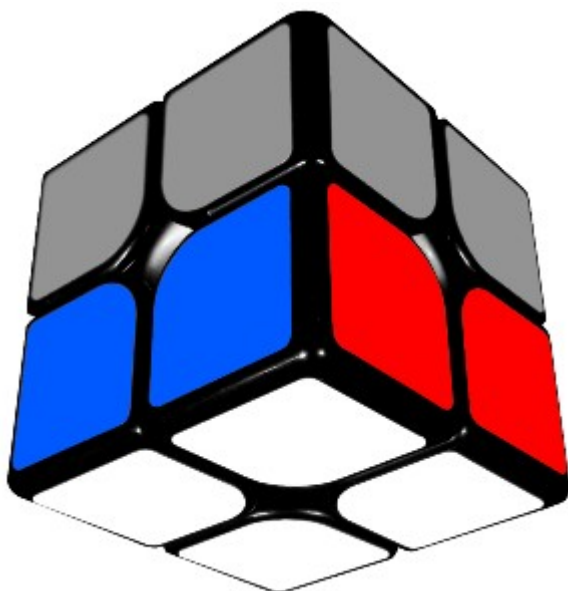


Ruch górną ścianką w lewo



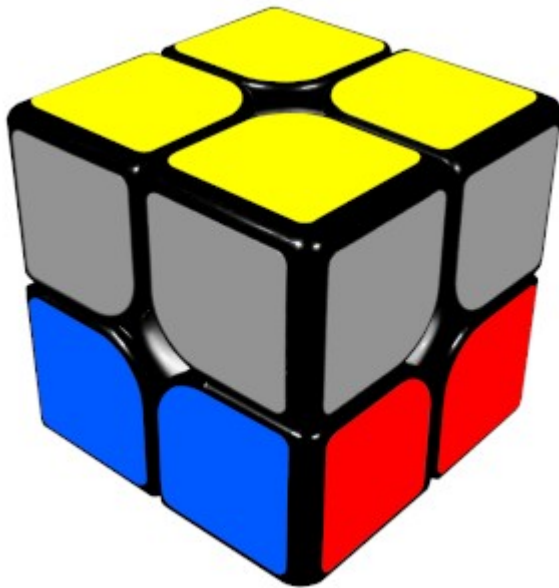
Ruch górną ścianką w prawo

1. Pierwsza warstwa.

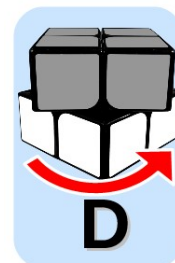
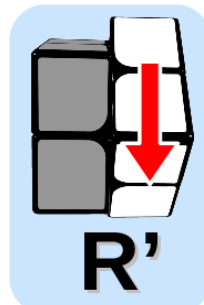
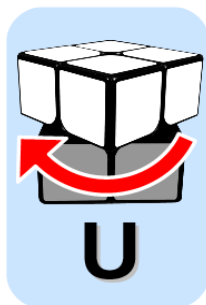
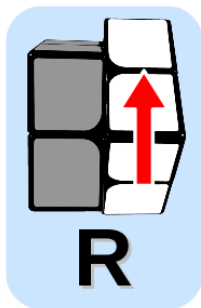


Układamy białą ściankę z odpowiednimi rogami. Jest to proste i niema na to żadnego algorytmu.

2. Żółta warstwa.



Na ten etap jest już jeden algorytm, ale jest on prosty i łatwy do zapamiętania. Chwyćmy kostkę w miejscu gdzie nie ma klocka żółtego i wykonujemy algorytm poniżej

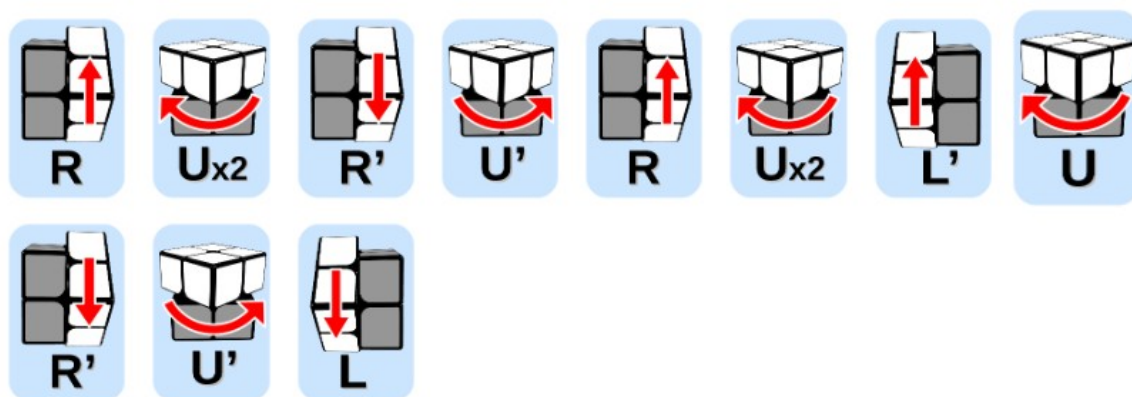
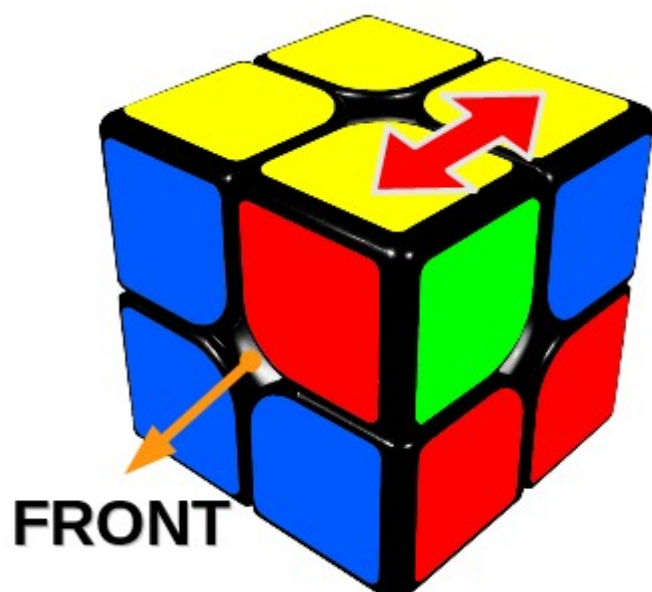


jak pojawi się żółty klocek robimy ruch d i obracamy kostkę w prawą stronę. Powtarzamy to dopóki nie ułożymy żółtej ścianki.

3. Dopasowanie rogów górnej warstwy.

Jest to najtrudniejszy i ostatni etap układania kostki 2x2.

Trzymamy kostkę tak ja na obrazku i wykonujemy algorytm.



Jeśli niepoprawne rogi są na skos to wykonujemy algorytm 2 razy

