

Porodnost a plodnost v Česku v období 2001–2022

Domovská
stránka

Základní
přehled

Porodnost

Vývoj
plodnosti

Tento projekt vizualizuje základní informace o porodnosti a plodnosti v Česku od začátku 21. století.

Na stránce **Základní přehled** jsou znázorněny hlavní rozdíly mezi rokem 2001 a 2022 z hlediska porodnosti a plodnosti, přičemž plodnost je rovněž zobrazená i z hlediska rozdílů mezi jednotlivými kraji.

Stránka **Porodnost** obsahuje detailní údaje o počtech narozených dětí nejen za celé Česko, ale i podle krajů a okresů. Rovněž jsou zde zobrazeny rozdíly mezi lety 2001 a 2022.

Poslední stránka **Vývoj plodnosti** se podrobněji zaměřuje na nejdůležitější ukazatel v tomto projektu, úhrnnou plodnost, kterou vizualizuje za celé období 2001–2022. Graf umožňuje srovnání krajů mezi sebou i s celostátním průměrem.



O projektu

Autorka: **Adéla Prystaszová**
Vytvořeno: **29. 9. 2024**
GitHub: [adelaprystaszova](#)
Kontaktovat mě můžete na [LinkedIn](#) nebo
adelaprystaszova@gmail.com.

Zdroj dat

Český statistický úřad:
[Demografická ročenka - 2001](#)
[Demografická ročenka - 2022](#)
[Demografická příručka - 2022](#)

Základní přehled

Domovská stránka

Základní přehled

Porodnost

Vývoj plodnosti

Vyberte rok

2001

2022

Celorepublikový přehled

Počet živě narozených

101 tis.

Úhrnná plodnost

1,62

Průměrný věk matky při narození dítěte

30,4 let

Průměrný věk matky při narození 1. dítěte

28,8 let

Podíl živě narozených mimo manželství

48,25 %

Úhrnná plodnost = průměrný počet živě narozených dětí na jednu ženu

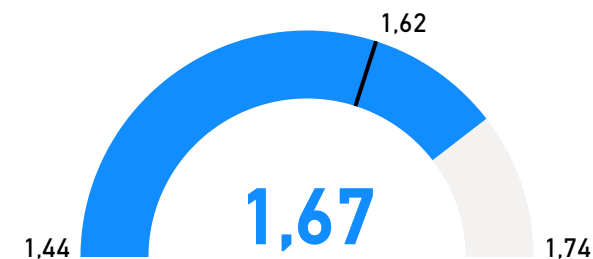
Plodnost podle krajů

Vyberte kraj

- ☐ Hlavní město Praha
- ☒ Jihočeský kraj
- ☐ Jihomoravský kraj
- ☐ Karlovarský kraj
- ☐ Kraj Vysočina
- ☐ Královéhradecký kraj
- ☐ Liberecký kraj
- ☐ Moravskoslezský kraj
- ☐ Olomoucký kraj
- ☐ Pardubický kraj
- ☐ Plzeňský kraj
- ☐ Středočeský kraj
- ☐ Ústecký kraj
- ☐ Zlínský kraj



Úhrnná plodnost



Měřidlo zobrazuje úhrnnou plodnost ve vybraném kraji ve zvoleném roce.
Minimální (maximální) hodnota = nejnižší (nejvyšší) úhrnná plodnost, která byla ve zvoleném roce v některém z krajů zaznamenána
Černá ryška = celorepublikový průměr úhrnné plodnosti

Porodnost

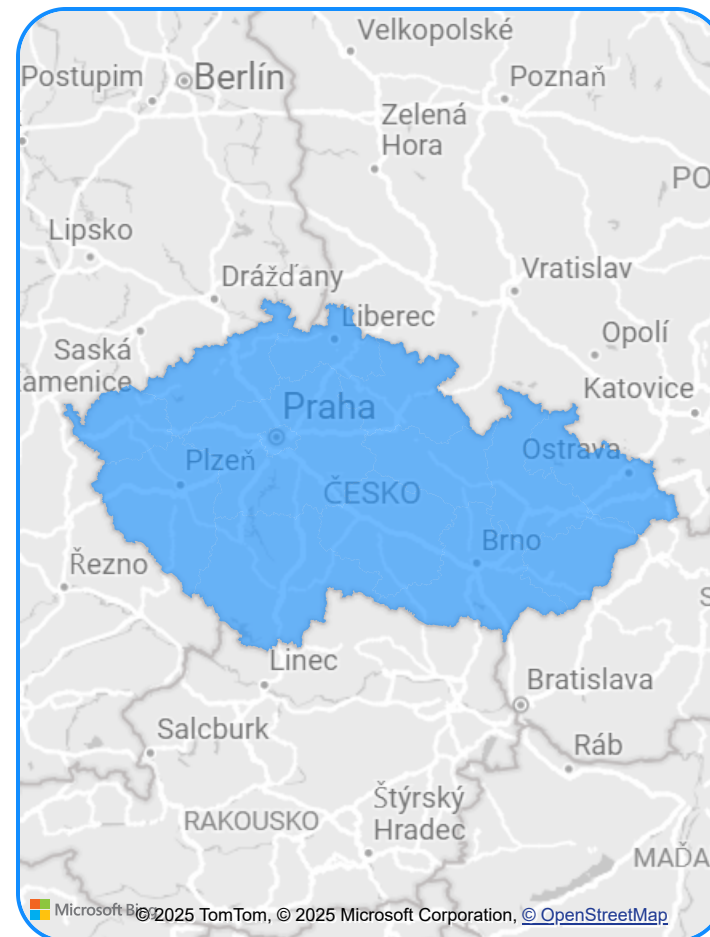
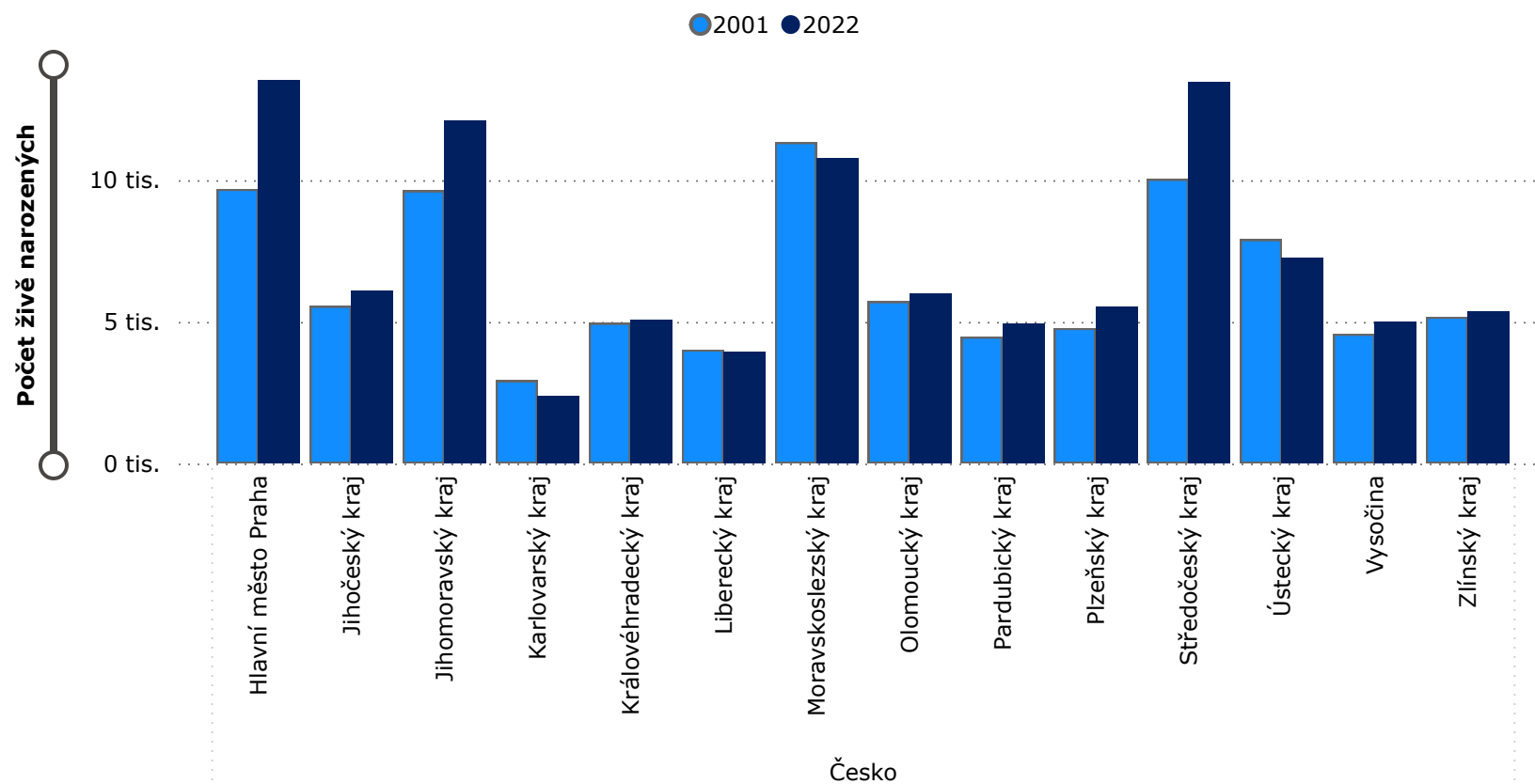
Domovská stránka

Základní přehled

Porodnost

Vývoj plodnosti

Živě narození podle trvalého pobytu matky



Pro pohyb mezi celostátními daty, daty za kraje a za okresy můžete využít **čtyři šipky**, které se po najetí myší na graf zobrazí nad jeho pravým horním rohem.

Vývoj plodnosti

Domovská stránka

Základní přehled

Porodnost

Vývoj plodnosti

Vyberte kraje nebo Česko

- ☒ Vybrat vše
- ☒ Česko
- ☒ Hlavní město Praha
- ☒ Jihočeský kraj
- ☒ Jihomoravský kraj
- ☒ Karlovarský kraj
- ☒ Kraj Vysočina
- ☒ Královéhradecký kraj
- ☒ Liberecký kraj
- ☒ Moravskoslezský kraj
- ☒ Olomoucký kraj
- ☒ Pardubický kraj
- ☒ Plzeňský kraj
- ☒ Středočeský kraj
- ☒ Ústecký kraj
- ☒ Zlínský kraj



Úhrnná plodnost

Průměrný počet živě narozených dětí na jednu ženu

