

TUGAS INDIVIDU PEMROGRAMAN MOBILE

”Mock Up D’OEMBAH : Aplikasi Pemesanan Laundry”



Disusun oleh:

Adelia Putri Pratiwi (22082010034)

UNIVERSITAS PEMBANGUNAN NASIONAL “VETERAN” JAWA TIMUR

FAKULTAS ILMU KOMPUTER

PROGRAM STUDI SISTEM INFORMASI

2024

MOCK UP APLIKASI LAUNDRY 'D'OEMBAH'

PROSES BISNIS PEMESANAN

Laundry adalah proses mencuci pakaian, seprei, handuk, dan barang tekstil lainnya menggunakan mesin cuci atau dengan tangan. Tujuannya adalah untuk membersihkan dan merawat pakaian agar tetap bersih dan segar. Dalam kehidupan sehari-hari, mencuci pakaian bisa menjadi tugas yang melelahkan, terutama bagi mereka yang sibuk atau tidak memiliki mesin cuci sendiri.

Laundry D'OEMBAH adalah layanan laundry profesional yang terletak di Jalan Rungkut Asri Timur XVII nomor 23. Mereka menyediakan layanan cuci pakaian yang cepat, berkualitas, dan terjangkau untuk memenuhi kebutuhan pelanggan. Dengan menggunakan peralatan canggih dan tenaga kerja terlatih, Laundry D'OEMBAH siap membantu membersihkan pakaian pelanggan dengan sempurna, mulai dari pakaian sehari-hari hingga pakaian formal. Dengan layanan yang ramah dan efisien, Laundry D'Oembah siap melayani pelanggan dengan baik dan merawat pakaian mereka dengan penuh perhatian. Pada kali ini mock up yang dibuat mengenai satu proses bisnis yaitu **pemesanan laundry**.

1. Splash Screen



Pada tampilan awal aplikasi **D'OEMBAH** ini terdapat splash screen yang Dimana menampilkan logo awal dari aplikadi **D'OEMBAH** tersebut.

2. Daftar Akun



The image shows a mobile app interface for account registration. At the top, the status bar displays the time 11:30, signal strength, and battery level. Below the status bar is a blue circular logo with a white mountain and water icon, and the text "D' OEMBAH" underneath. The interface has two tabs: "Daftar" (selected) and "Masuk". Below the tabs are three input fields labeled "Nama", "Email", and "Kata Sandi". Below these fields is a link "Sudah mempunyai akun ? Login". At the bottom is a blue button labeled "DAFTAR".

Pada halaman ini, user diminta untuk daftar akun terlebih dahulu, jika user belum atau tidak mempunyai akun d'oembah tersebut. Jika sudah tinggal login pada aplikasi. Tekan tombol daftar jika sudah mengisi text box.

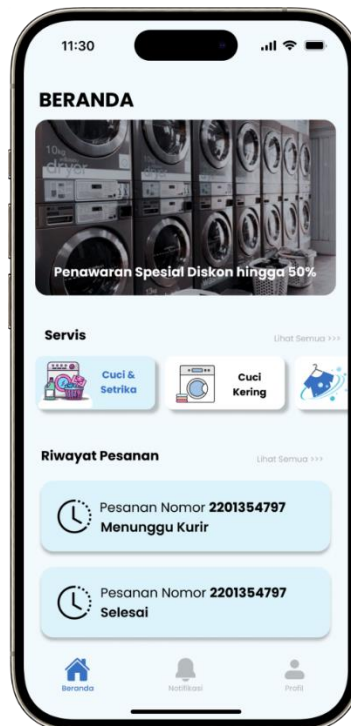
3. Login



The image shows a mobile app interface for account login. At the top, the status bar displays the time 11:30, signal strength, and battery level. Below the status bar is a blue circular logo with a white mountain and water icon, and the text "D' OEMBAH" underneath. The interface has two tabs: "Daftar" and "Masuk" (selected). Below the tabs are two input fields labeled "Email" and "Kata Sandi". Below these fields is a link "Lupa Kata Sandi ?". At the bottom is a blue button labeled "MASUK".

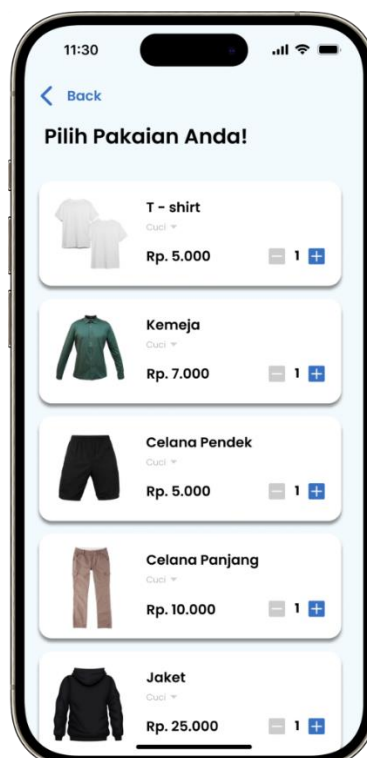
Jika user sudah mempunyai akun maka user diharuskan login terlebih dahulu pada halaman ini.

4. Beranda



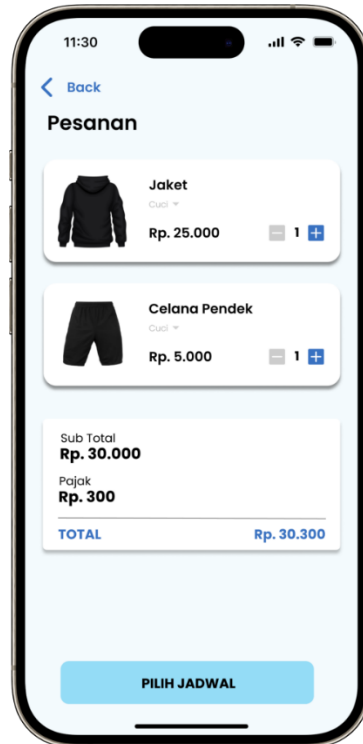
Jika sudah login ataupun daftar selanjutnya user akan ditampilkan beranda dari aplikasi d'oembah. Disini user bisa memilih berbagai macam servis terdapat cuci & setrika, cuci kering, cuci biasa, dan setrika. Disini user memilih servis cuci setrika. Pada halaman beranda juga terdapat Riwayat pemesanan user dan juga terdapat navigasi bar yang berisikan beranda, notifikasi, dan profil.

5. Pilih Pakaian



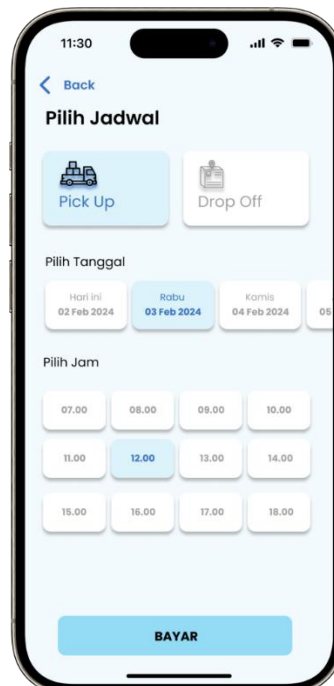
Jika sudah memilih servis selanjutnya user memilih pakaian yang akan dilaundry. User bisa memasukkan jumlah baju yang ingin dilaundry. Disini user memilih pakaian celana pendek dan jaket.

6. Review Pesanan



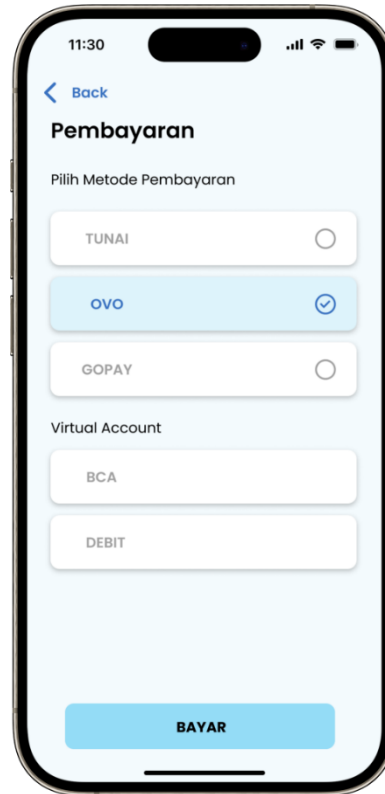
Jika sudah memilih jenis pakaian yang akan dilaundry, selanjutnya user akan melihat pesanan yang telah dipilih tadi atau review rincian pesanan dan terdapat total keseluruhan harga laundry..

7. Pilih Jadwal



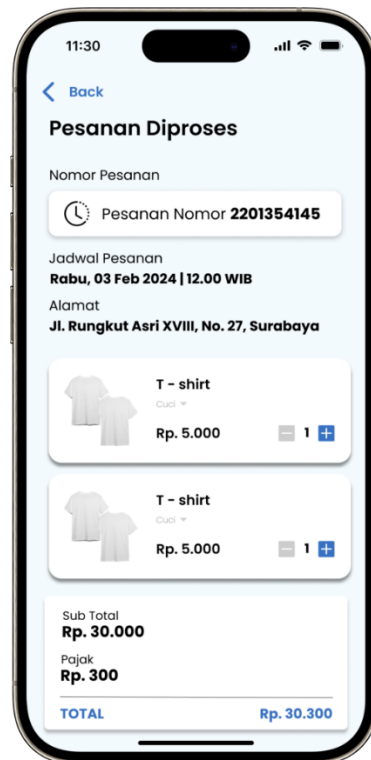
Dihalaman selanjutnya yaitu user memilih pesanannya dijemput atau diantar ke toko, pada kali ini user memilih untuk pesanannya diambil kerumah user. Jika sudah selanjutnya user memilih jadwal penjemputan dan jam penjemputan kerumah user

8. Pembayaran



Selanjutnya yang dilakukan user yaitu memilih jenis pembayaran yang telah disediakan oleh aplikasi. Kali ini user memilih jenis pembayaran menggunakan OVO.

9. Pesanan Diproses



Jika sudah melakukan pembayaran maka pesanan user akan diproses dan nantinya akan dijemput kerumah user. Maka proses bisnis pemesanan laundry dari aplikasi D'OEMBAH telah selesai.