



**SiBRAVE**

**Sistem Pengelolaan Beban Tugas, Rating dan Evaluasi  
Petugas Survei dan Sensus**

**PEDOMAN PENGGUNA**

## KATA PENGANTAR

Dinamika tuntutan dan perkembangan teknologi menuntut terjadinya perubahan dalam proses bisnis kegiatan di BPS pada umumnya dan BPS Kota Jakarta Selatan pada khususnya. Perubahan tersebut harus sejalan dengan semangat reformasi birokrasi BPS dengan merujuk pada indikator keberhasilan yaitu meningkatkan penerapan *e-Government*. Pengelolaan kegiatan yang efektif dan efisien dengan adanya SiBRAVE (Sistem Pengelolaan Beban Tugas, Rating dan Evaluasi Petugas Survei dan Sensus) dipastikan dengan tersedianya data tiap petugas yang merupakan data terbaru, menyediakan fitur pelaporan realisasi pekerjaan tiap petugas, menyediakan dokumen-dokumen pendukung administrasi, dan memastikan alur kerja tidak berjalan acak. Pelaksanaan pekerjaan kegiatan yang dicakup dalam sistem ini mulai dari kegiatan pelatihan, pelaksanaan lapangan, pengolahan data hingga pengadministrasian tiap petugas. Fitur lain yang terdapat dalam sistem ini adalah monitoring dan evaluasi petugas. Monitoring dapat dilakukan *real-time* sebagai dampak dari fasilitas input realisasi pekerjaan oleh petugas. Sedangkan evaluasi petugas disiapkan sebagai dengan menggunakan fitur *5 Star-Rating* untuk memastikan kualitas petugas di setiap kegiatan mampu terlacak sebagai dasar seleksi ataupun rekrutmen petugas di kegiatan berikutnya.

Fungsi dari Sistem Si-BRAVE diharapkan menghasilkan basis data petugas yang mudah dan terpelihara, dokumen pendukung kegiatan yang lengkap dan standar, alokasi pekerjaan petugas yang tidak *overload*, monitoring yang *real-time*, dan laporan daya serap per kegiatan dapat dilihat dengan mudah. Manfaat yang didapat dari terbangunnya Si-BRAVE adalah pengelolaan petugas yang efektif dan efisien yang nantinya akan dapat meningkatkan akuntabilitas pengelolaan keuangan BPS Kota Jakarta Selatan. Buku pedoman ini diharapkan dapat menjadi acuan bagi petugas survei dan sensus dalam mengoperasikan dan memaksimalkan penggunaan Si-BRAVE.

Jakarta, 20 Juli 2020  
Kepala BPS Kota Jakarta Selatan

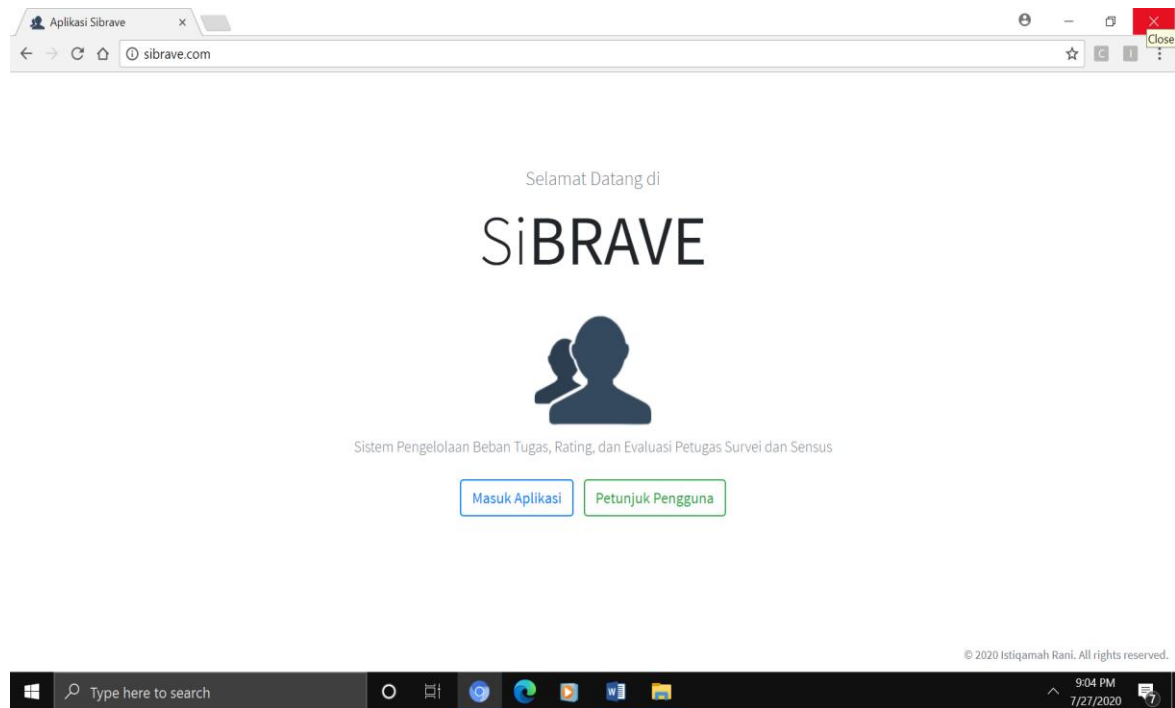
Syarifuddin Nawie, S.Si, ME

## DAFTAR ISI

<b>KATA PENGANTAR.....</b>	<b>i</b>
<b>DAFTAR ISI.....</b>	<b>ii</b>
<b>A. WEBSITE SiBRAVE.....</b>	<b>1</b>
<b>B. Website SiBRAVE Bagi Level Pengguna .....</b>	<b>1</b>
<b>B.1 Memulai SiBRAVE.....</b>	<b>1</b>
<b>B.2 Halaman Pengguna .....</b>	<b>3</b>
<b>C. Tampilan SiBRAVE di <i>Smartphone</i>.....</b>	<b>7</b>

## A. WEBSITE SiBRAVE

Website atau situs web ini tergolong situs web spesifik untuk digunakan oleh petugas survei dan sensus di lingkungan BPS Kota Jakarta Selatan. Website ini merupakan sarana informasi bagi petugas terkait dengan kegiatan yang diikutinya. Selain sebagai sarana informasi, juga sebagai sarana melaporkan realisasi atau capaian dari pekerjaan yang ditugaskan kepada petugas tersebut. Website SiBRAVE dapat diakses melalui link <http://www.sibrave.com>.



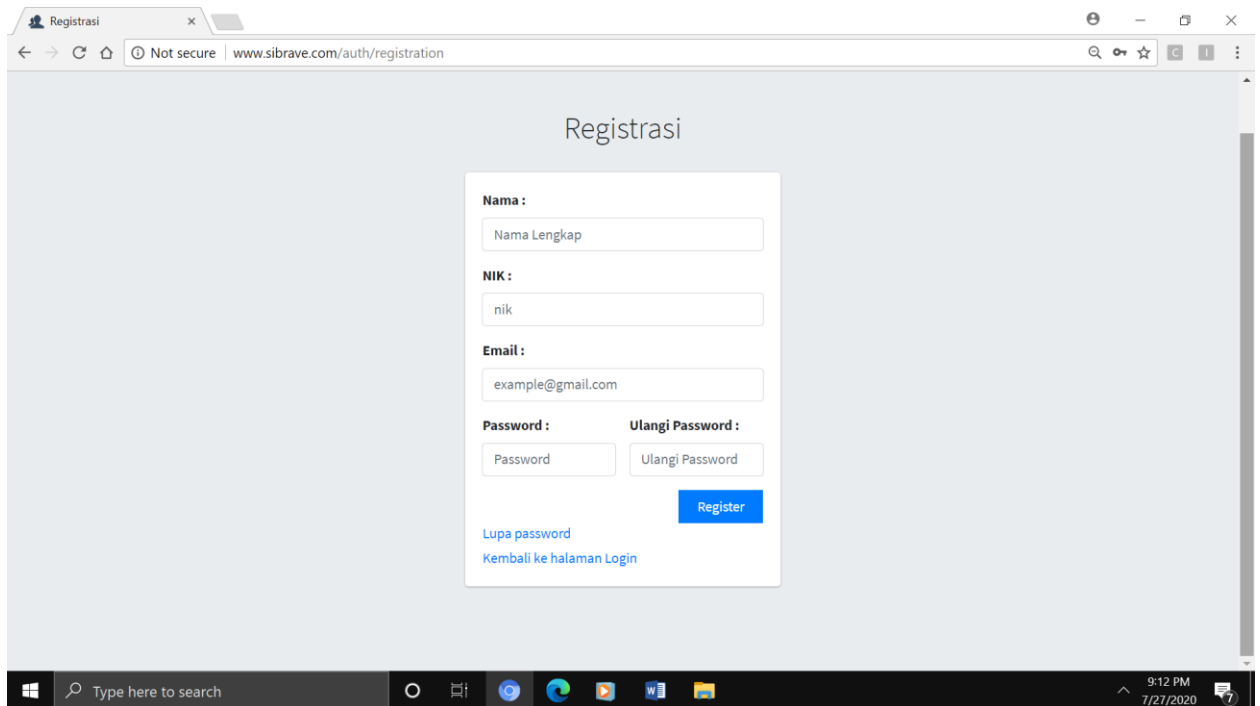
## B. Website SiBRAVE Bagi Level Pengguna

Halaman utama website SiBRAVE menampilkan dua opsi yang dapat dipilih yaitu Masuk Aplikasi dan Petunjuk Pengguna. Masuk Aplikasi digunakan untuk masuk ke dalam system dan memulai pengalaman pengelolaan petugas survei dan sensus oleh SiBRAVE. Menu lain yang tersedia di halaman utama adalah Petunjuk Pengguna yang berisi pedoman penggunaan website SiBRAVE.

### B.1 Memulai SiBRAVE

SiBRAVE adalah website terbatas untuk pengguna yang sudah terdaftar di system. Untuk memulai, pengguna wajib melakukan registrasi terlebih dahulu dengan memilih menu

Registrasi pada halaman Login.

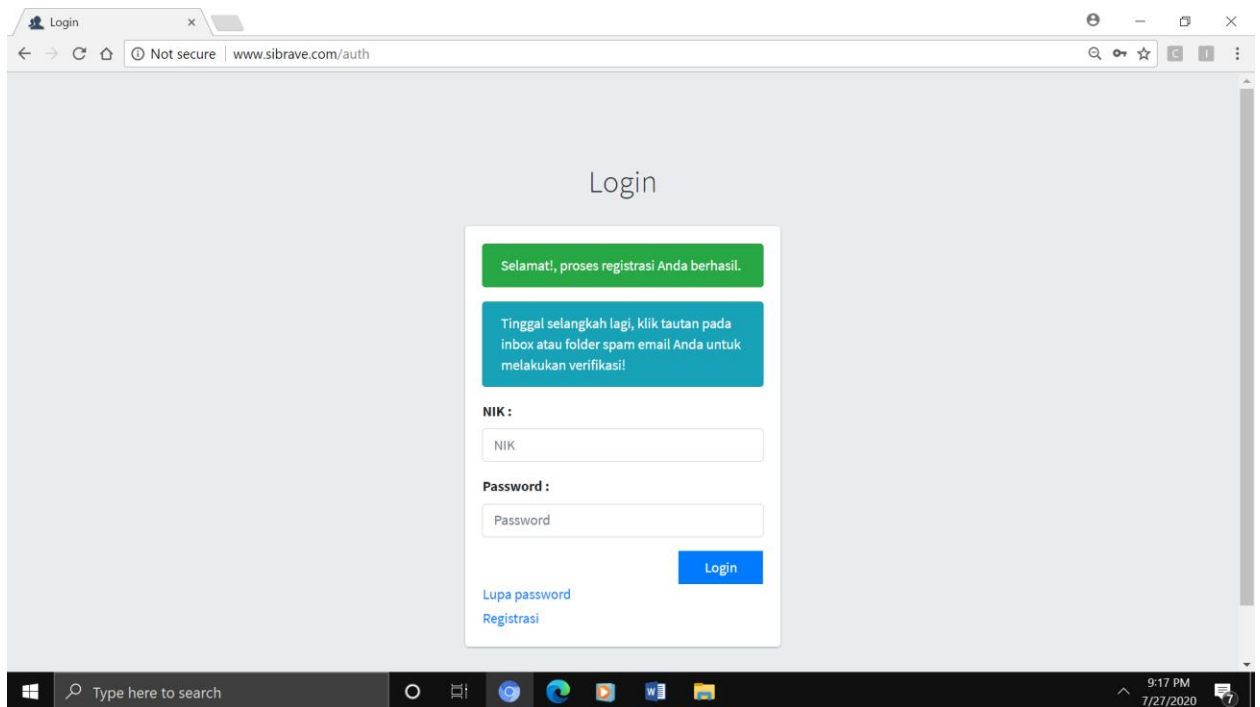


The screenshot shows a web browser window with the address bar displaying "Not secure | www.sibrave.com/auth/registration". The page title is "Registrasi". The registration form is centered and contains the following fields and elements:

- Nama :** A text input field with the placeholder "Nama Lengkap".
- NIK :** A text input field with the placeholder "nik".
- Email :** A text input field with the placeholder "example@gmail.com".
- Password :** A text input field with the placeholder "Password".
- Ulangi Password :** A text input field with the placeholder "Ulangi Password".
- Register:** A blue button.
- [Lupa password](#): A blue link.
- [Kembali ke halaman Login](#): A blue link.

The Windows taskbar at the bottom shows the search bar "Type here to search" and the system clock indicating 9:12 PM on 7/27/2020.

Registrasi dilakukan dengan memasukan data nama, NIK, alamat email dan password yang akan digunakan jika akan melakukan Login ke dalam SiBRAVE.



The screenshot shows the "Login" page on "www.sibrave.com/auth". A green confirmation message is displayed at the top of the login form:

Selamati, proses registrasi Anda berhasil.

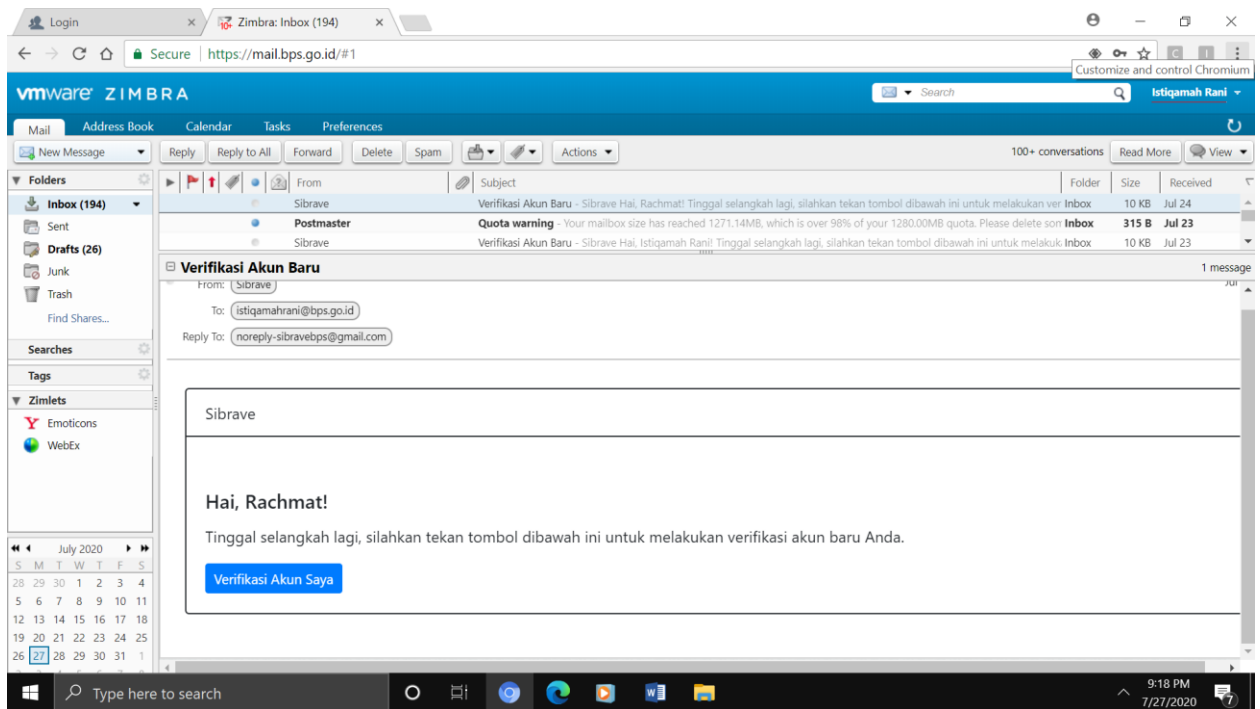
Tinggal selangkah lagi, klik tautan pada inbox atau folder spam email Anda untuk melakukan verifikasi!

The login form includes the following fields and elements:

- NIK :** A text input field with the placeholder "NIK".
- Password :** A text input field with the placeholder "Password".
- Login:** A blue button.
- [Lupa password](#): A blue link.
- [Registrasi](#): A blue link.

The Windows taskbar at the bottom shows the search bar "Type here to search" and the system clock indicating 9:17 PM on 7/27/2020.

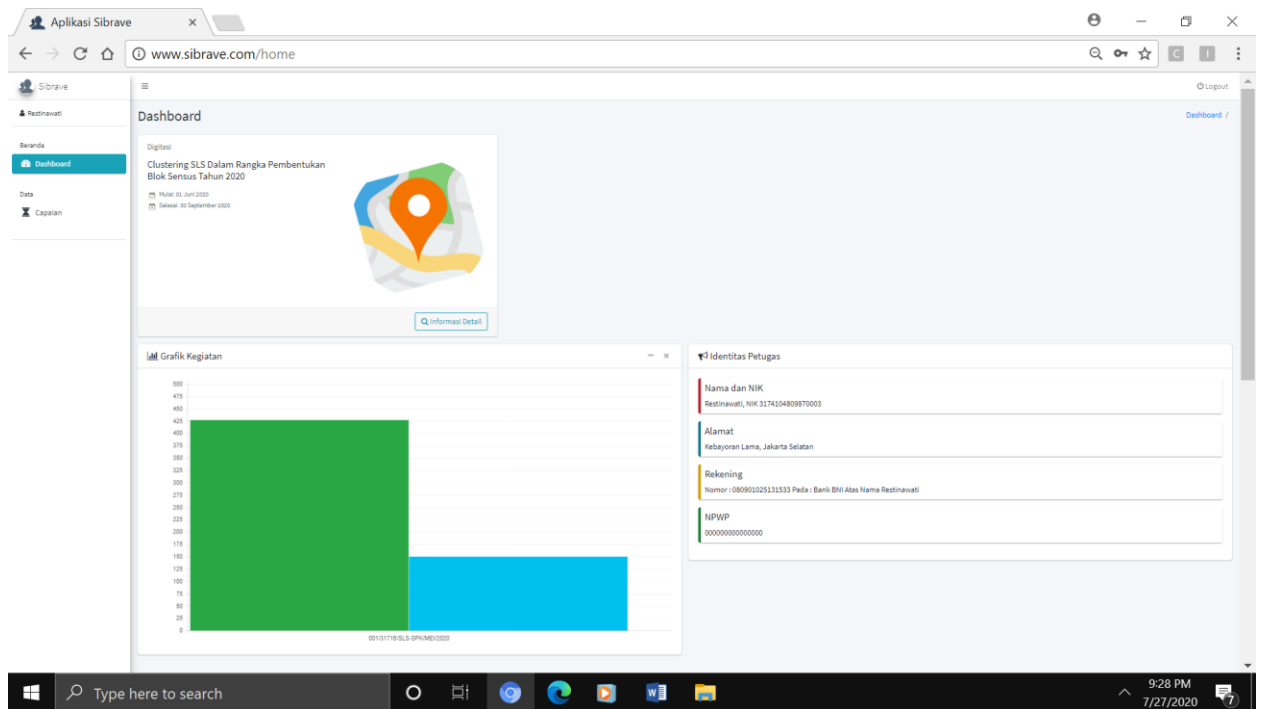
Setelah proses registrasi selesai dengan menekan tombol Register, selanjutnya pengguna akan diarahkan untuk memverifikasi akun di alamat email yang digunakan untuk registrasi.



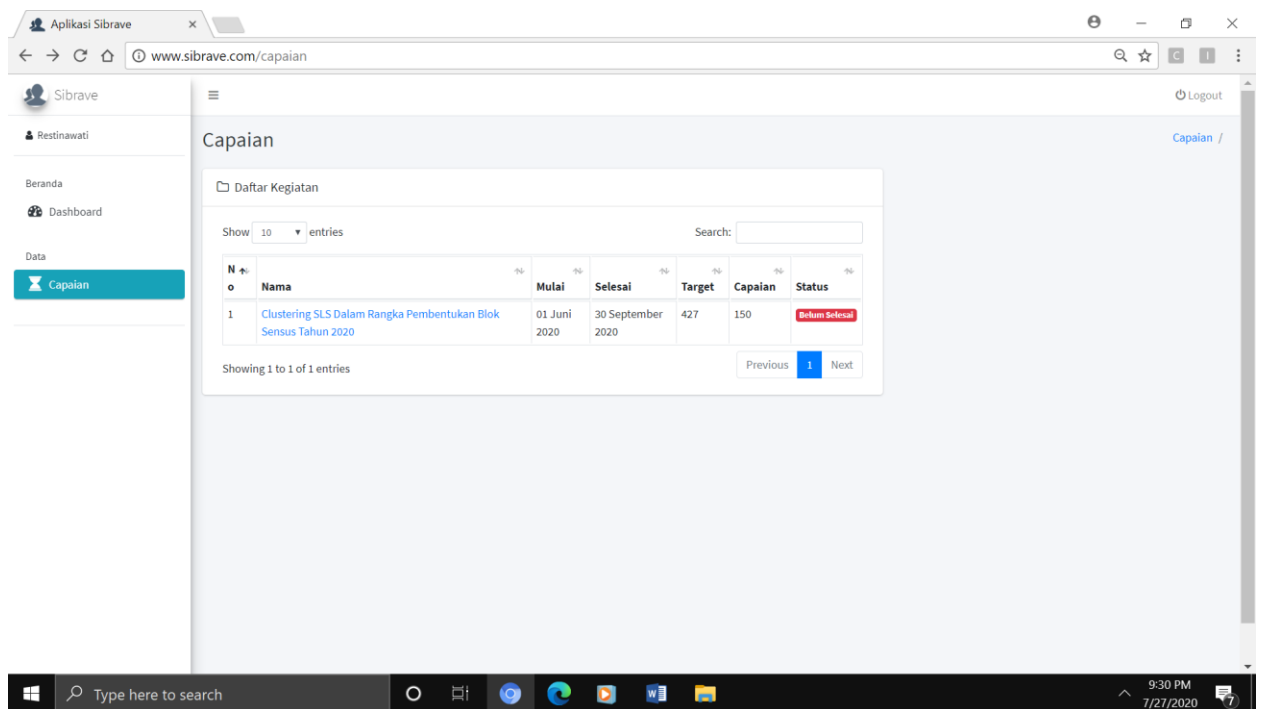
Setelah verifikasi akun dilakukan dengan cara mengklik tulisan Verifikasi Akun Saya, maka pengguna harus melakukan konfirmasi ke penanggung jawab survei untuk kemudian disetujui masuk dalam system SiBRAVE. Akun yang disetujui, siap digunakan. Untuk masuk ke system SiBRAVE, pengguna harus Login dengan menggunakan NIK dan password yang sebelumnya dibuat pada saat registrasi.

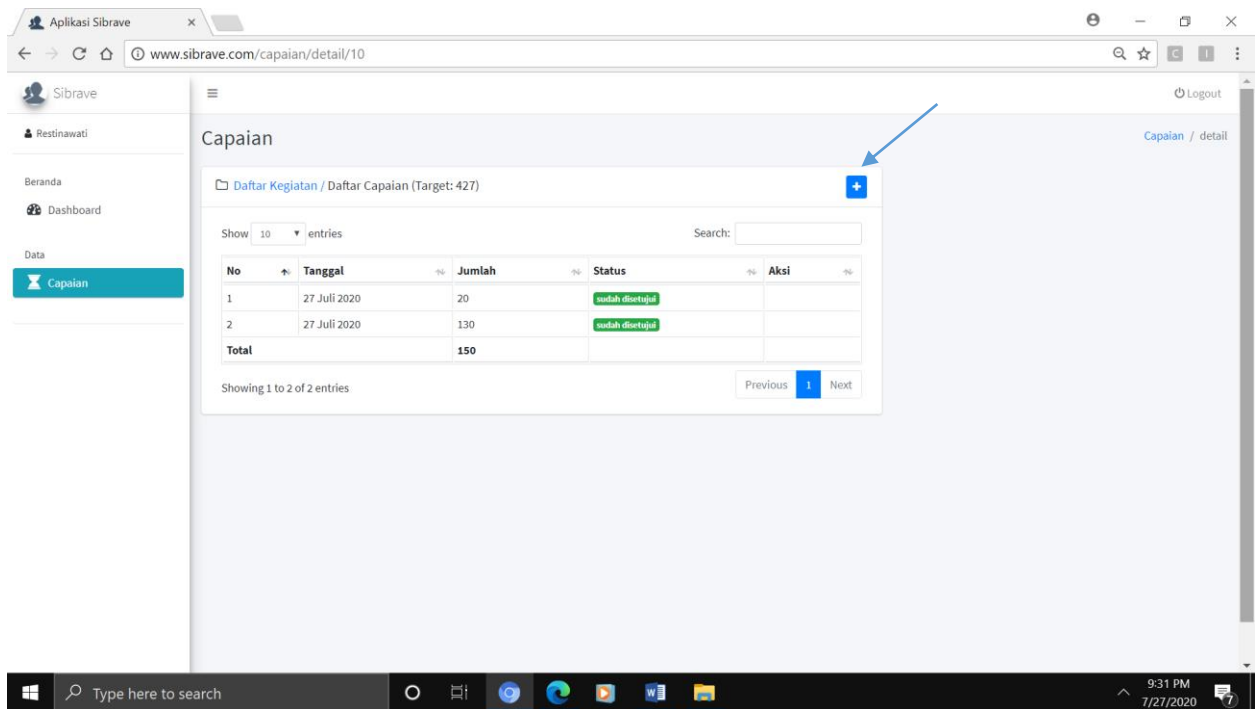
## B.2 Halaman Pengguna

Setelah Login berhasil, pengguna akan diarahkan ke halaman Beranda yang berisi Dashboard dan Data. Halaman utama berisi *Side Bar* Menu Beranda – Dashboard dan Data-Capaian. Selain itu, halaman utama juga berisi daftar kegiatan yang diikuti dan informasi profil petugas yang direkam oleh Administrator di BPS Kota Jakarta Selatan.

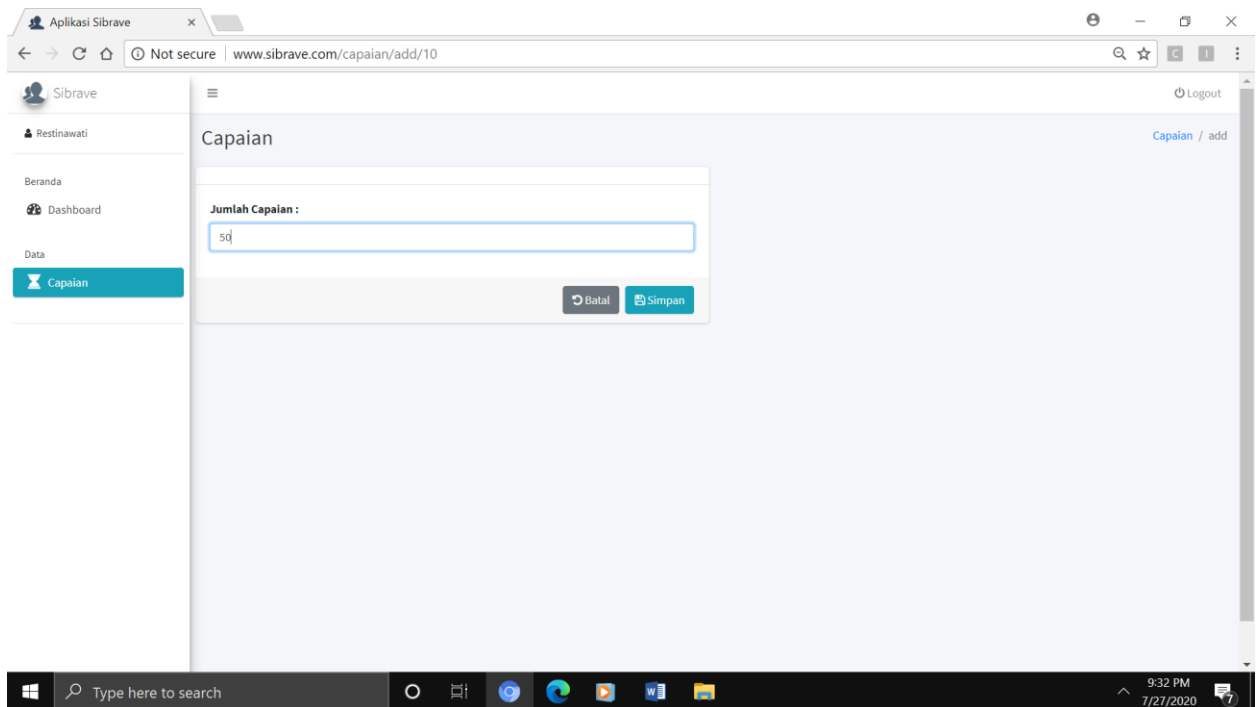


Pada tampilan kiri, terdapat Menu Capaian yang dapat digunakan oleh pengguna untuk melakukan input realisasi pekerjaan yang sudah selesai berdasarkan Kegiatan yang diikuti.





Untuk melakukan input realisasi pekerjaan, pengguna harus mengklik tanda “+” seperti yang ditunjukkan oleh tanda panah diatas. Pengguna akan diarahkan kehalaman input realisasi seperti berikut:



Input realisasi yang disimpan, masih harus menunggu persetujuan dari Subject Matter atau penanggungjawab kegiatan. Realisasi yang diinput dan sudah disetujui akan ditandai



dengan tulisan berwarna hijau dan bertuliskan “sudah disetujui”. Sedangkan realisasi yang belum mendapat persetujuan ditandai dengan tulisan berwarna merah dan bertuliskan “belum disetujui”.

The screenshot shows the 'Capaian' detail page in the Sibrave application. The page title is 'Capaian' and the subtitle is 'Daftar Kegiatan / Daftar Capaian (Target: 427)'. The table displays the following data:

No	Tanggal	Jumlah	Status	Aksi
1	27 Juli 2020	20	sudah disetujui	
2	27 Juli 2020	130	sudah disetujui	
3	27 Juli 2020	50	belum disetujui	
Total		200		

The table shows 3 entries, with a total of 200. The status 'sudah disetujui' is highlighted in green, and 'belum disetujui' is highlighted in red. A blue arrow points to the 'Status' column.

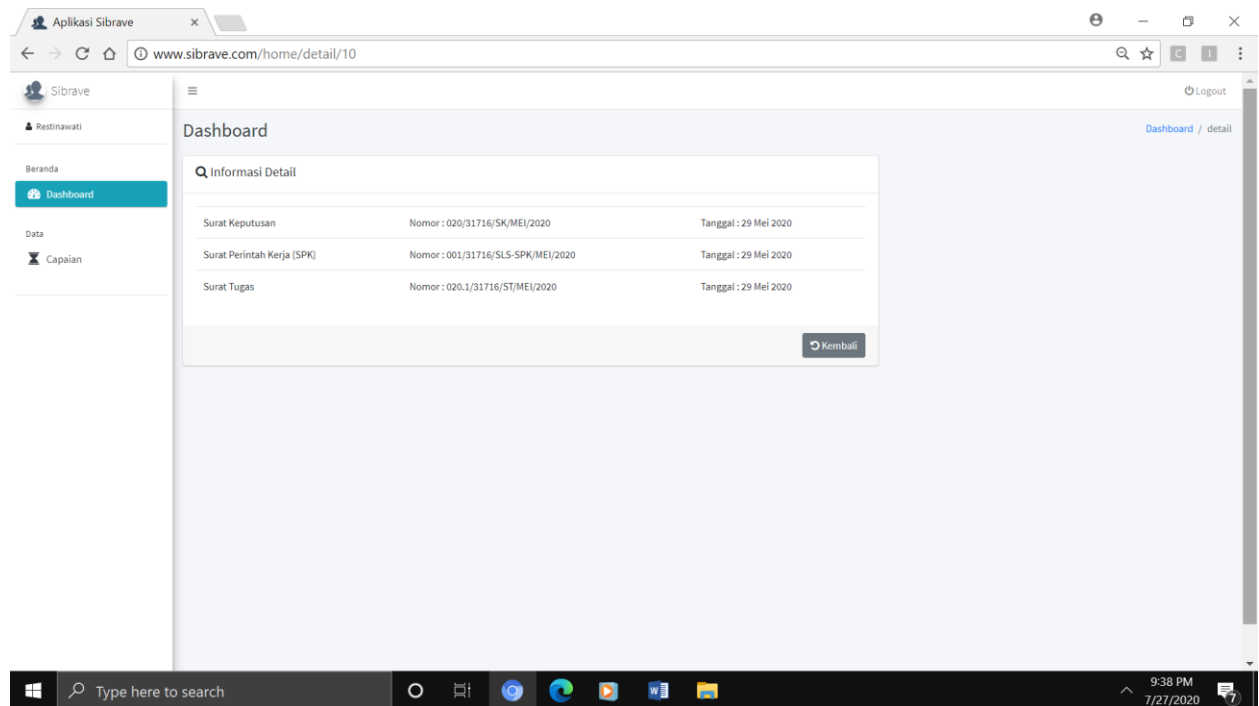
Setelah pengguna melakukan input Capaian, maka di Dashboard akan muncul grafik mengenai target dan realisasi dari kegiatan yang diikuti sebagai berikut:

The screenshot shows the 'Dashboard' page in the Sibrave application. The dashboard includes a 'Digitasi' section with a map, a 'Grafik Kegiatan' section with a bar chart, and an 'Identitas Petugas' section with user details. The 'Grafik Kegiatan' section displays a bar chart with the following data:

Kategori	Nilai
Target	427
Realisasi	200

The bar chart shows a green bar for the target (427) and a blue bar for the realisasi (200). A blue arrow points to the 'Grafik Kegiatan' section.

Selain melakukan input capaian, pengguna juga dapat melihat informasi detail mengenai berkas administrasi yang sudah dibuat oleh penanggungjawab. Berkas administrasi yang ditampilkan adalah Nomor Surat Keputusan Kepala BPS Kota Jakarta Selatan, Nomor Surat Perintah Kerja dan Nomor Surat Tugas.



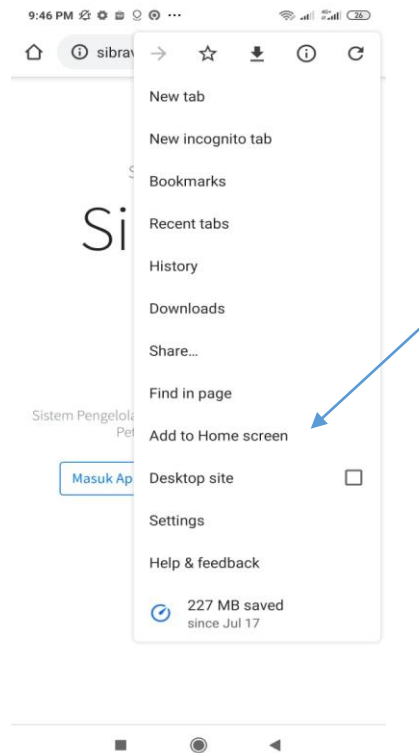
### C. Tampilan SiBRAVE di *Smartphone*

Untuk memudahkan pengguna dengan level petugas, maka website SiBRAVE dapat diakses dengan menggunakan menu Progressive Web Apps (PWA). PWA menampilkan icon aplikasi SiBRAVE di daftar menu aplikasi pada layar *smartphone* sehingga pengguna tidak lagi perlu membuka browser jika akan mengakses SiBRAVE kembali. Berikut ini cara menyematkan icon Aplikasi SiBRAVE pada daftar aplikasi di *smartphone* pengguna:

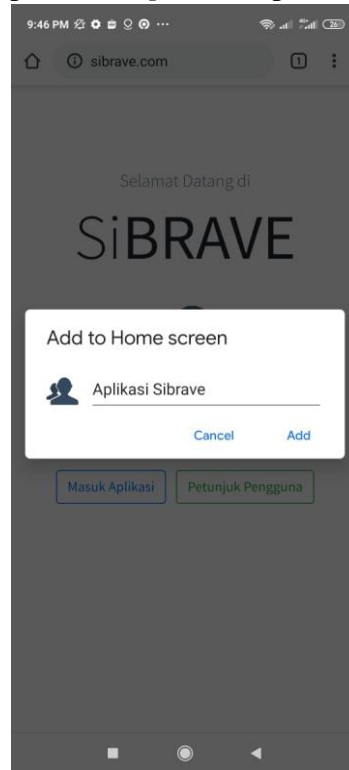
1. Buka situs sibrave.com dari browser



2. Klik *setting* pada browser untuk menampilkan pilihan yang terdapat “*Add to home screen*” atau “*tambah di menu*”



- Setelah itu akan muncul layar yang mengkonfirmasi icon website yang akan disematkan di daftar aplikasi pada *smartphone*, seperti berikut:



- Icon dari website SiBRAVE akan muncul di layar *smartphone* dan siap untuk digunakan layaknya pengguna mengakses website namun dalam tampilan yang sesuai pada *smartphone*.

