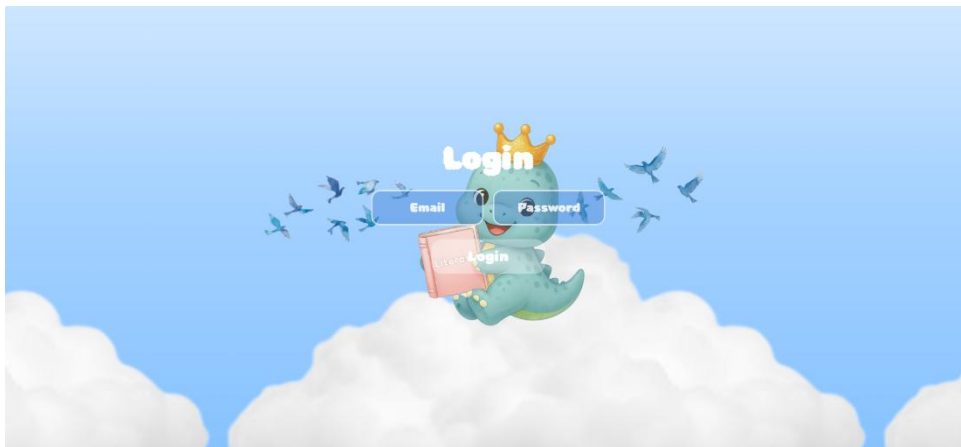


Panduan MIMO-Mini Monster Literasi

A. Tampilan Login Mimo-Mini Monster literasi



Di halaman login, silakan masukkan username dan password yang telah diberikan oleh admin.


Untuk akun guru yang saat ini aktif, gunakan data berikut:

Username : guru@mimo.com

Password : gurumimo123

Pastikan penulisan huruf dan angka sudah benar, lalu klik tombol Login untuk masuk ke dalam website.

B. Tampilan Dashboard Guru



Ini adalah Dashboard Guru. Di dalamnya terdapat menu Materi, Cerita, Quiz, dan Panduan.

Agar lebih mudah digunakan, disarankan mengikuti langkah secara bertahap, dimulai dari Materi, kemudian Cerita, dan terakhir Quiz.

Di bagian kiri bawah terdapat ikon suara yang dapat diklik untuk mendengarkan suara Mimo.

Sementara itu, di kanan atas terdapat tombol Logout yang digunakan untuk keluar dan kembali ke halaman login jika aplikasi sudah tidak digunakan.

C. Tampilan Materi Mimo




Ini adalah tampilan Materi Mimo. Di dalam halaman ini terdapat 4 materi yang dapat dipilih.

Disarankan agar semua materi dipelajari terlebih dahulu karena akan menjadi acuan dalam mengerjakan quiz.

Pada bagian kanan atas terdapat ikon Kembali yang berfungsi untuk kembali ke halaman Dashboard.

Sedangkan di kiri bawah, seperti pada dashboard, terdapat ikon suara yang dapat diklik untuk mendengarkan suara Mimo.

1. Tampilan petualangan Huruf



Ini adalah tampilan Petualangan Huruf, yang digunakan untuk mempelajari huruf A sampai Z.

Untuk melanjutkan ke huruf berikutnya, silakan klik bagian tengah kanan. Jika ingin kembali ke huruf sebelumnya, klik bagian kiri.

Tombol Kembali ke Dashboard selalu tersedia di kanan atas.

Agar pembelajaran lebih menyenangkan, Anda dapat mengklik ikon suara di kiri bawah untuk mendengarkan lagu huruf A–Z.


2. Tampilan Kartu Kata Ajaib



Ini adalah tampilan Kata-kata Ajaib. Pada bagian ini, Anda akan belajar mengeja huruf menjadi kata sesuai dengan arahan dari Mimo.

Ikuti petunjuk yang diberikan, lalu pilih atau susun huruf dengan benar. Jika berhasil, Anda dapat melanjutkan ke tahap berikutnya dengan cara yang hampir sama sehingga pembelajaran tetap mudah dan menyenangkan.

3. Tampilan Kartu Kata Pintar



Ini adalah tampilan Kartu Kata Pintar. Pada halaman ini, Anda dapat memilih salah satu kartu.

Setelah kartu dipilih, akan muncul sebuah gambar yang menunjukkan suatu kegiatan. Kegiatan tersebut kemudian akan dieja sesuai arahan, sehingga membantu proses belajar membaca dan memahami kata dengan lebih mudah.

Pembukaan kartu dapat diulang kapan saja dan tanpa batas, sehingga siswa dapat berlatih berulang kali sesuai kebutuhan.

4. Tampilan Tebak Gambar Seru

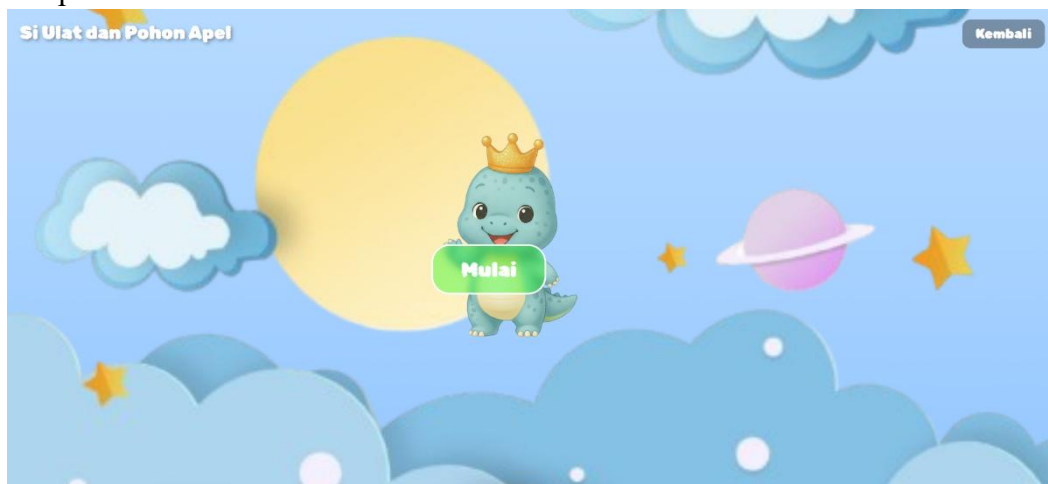


Ini adalah tampilan Tebak Gambar Seru yang dirancang untuk mendukung kegiatan belajar anak secara interaktif.

Guru dapat mengarahkan siswa untuk menekan tombol Lanjut guna memulai permainan, lalu mengikuti setiap instruksi yang diberikan oleh Mimo secara bertahap. Selama kegiatan berlangsung, guru dapat mendampingi siswa dalam menebak gambar sesuai arahan yang muncul di layar.

Apabila kegiatan sudah selesai atau ingin menghentikan permainan, guru dapat mengarahkan siswa untuk menekan tombol Keluar yang tersedia di bagian kanan atas layar.

D. Tampilan Cerita

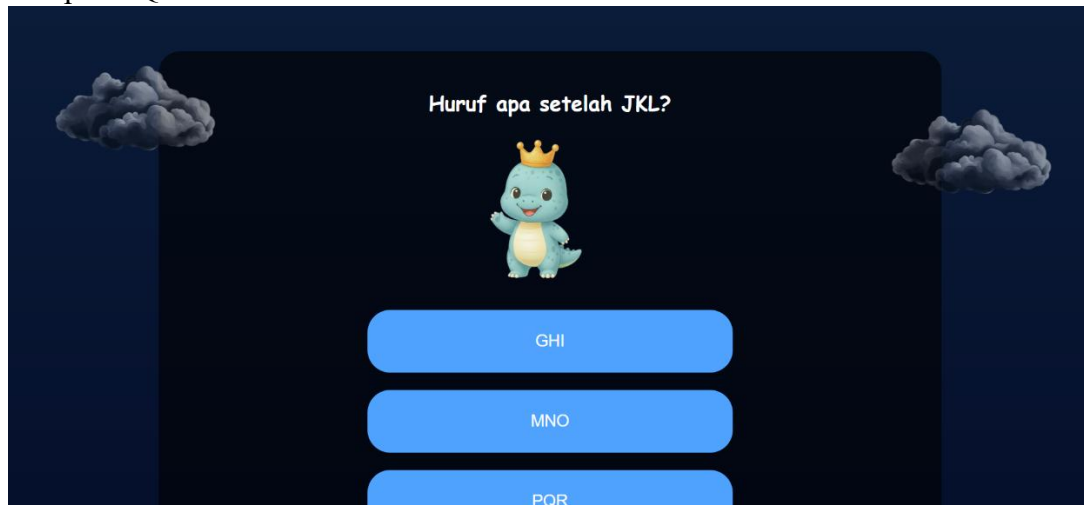


Ini adalah tampilan Cerita Interaktif.

Guru dapat menekan tombol Mulai untuk masuk ke dalam cerita Si Ulat dan Pohon Apel. Setelah cerita dimulai, teks cerita akan ditampilkan secara bertahap dan dapat dibacakan bersama peserta didik.

Untuk melanjutkan ke bagian cerita berikutnya, tekan tombol Lanjutkan hingga seluruh cerita selesai. Setelah menekan tombol Selesai, sistem akan otomatis kembali ke halaman Dashboard.

E. Tampilan Quiz



Ini adalah tampilan Kuis yang ditampilkan melalui infokus sebagai media evaluasi bersama anak.

Anda dapat membacakan soal yang muncul di layar dan mengajak anak menjawab secara bersama-sama. Pada tahap ini tersedia 5 soal, terdiri dari 4 soal dari materi pembelajaran dan 1 soal dari cerita.

Anda dapat melanjutkan kuis hingga seluruh soal selesai. Setelah kuis berakhir, akan muncul reward berupa bintang sebagai bentuk apresiasi. Untuk mengakhiri kegiatan, tekan tombol “Kembali ke Dashboard” untuk kembali ke halaman awal.

Terima kasih telah mencoba website ini.

Apabila terdapat hal yang belum dipahami, silakan menghubungi admin melalui WhatsApp di:

<https://wa.me/6281313010936>

Kami juga sangat terbuka terhadap masukan dan saran, sehingga apabila terdapat kekurangan, dapat disampaikan langsung kepada admin.