

Nomor Surat	02/UNVR/I/2019
Nama Emiten	Unilever Indonesia Tbk
Kode Emiten	UNVR
Perihal	Penyampaian Laporan Keuangan Tahunan

Perseroan dengan ini menyampaikan laporan keuangan untuk Tahun Bulan yang berakhir pada 31/12/2018 dengan ikhtisar sebagai berikut :

Informasi mengenai anak perusahaan Perseroan sebagai berikut :


No	Nama	Kegiatan Usaha	Lokasi	Tahun Komersil	Status Operasi	Jumlah Aset	Satuan	Mata Uang	Persentase (%)
1									

Dokumen ini merupakan dokumen resmi Unilever Indonesia Tbk yang tidak memerlukan tanda tangan karena dihasilkan secara elektronik. Unilever Indonesia Tbk bertanggung jawab penuh atas informasi tertera di dalam dokumen ini.

[1000000] General information

Informasi umum		General information
		31 December 2018
Nama entitas	Unilever Indonesia Tbk	Entity name
Penjelasan perubahan nama dari akhir periode laporan sebelumnya		Explanation of change in name from the end of the preceding reporting period
Kode entitas	UNVR	Entity code
Nomor identifikasi entitas	AA009	Entity identification number
Industri utama entitas	Umum / General	Entity main industry
Sektor	5. Consumer Goods Industry	Sector
Subsektor	54. Cosmetics And Household	Subsector
Informasi pemegang saham pengendali	Foreign Corporation	Controlling shareholder information
Jenis entitas	Local Company - Indonesia Jurisdiction	Type of entity
Jenis efek yang dicatatkan	Saham / Stock	Type of listed securities
Jenis papan perdagangan tempat entitas tercatat	Utama / Main	Type of board on which the entity is listed
Apakah merupakan laporan keuangan satu entitas atau suatu kelompok entitas	Entitas tunggal / Single entity	Whether the financial statements are of an individual entity or a group of entities
Periode penyampaian laporan keuangan	Tahunan / Annual	Period of financial statements submissions
Tanggal awal periode berjalan	January 01, 2018	Current period start date
Tanggal akhir periode berjalan	December 31, 2018	Current period end date
Tanggal akhir tahun sebelumnya	December 31, 2017	Prior year end date
Tanggal awal periode sebelumnya	January 01, 2017	Prior period start date
Tanggal akhir periode sebelumnya	December 31, 2017	Prior period end date
Mata uang pelaporan	Rupiah / IDR	Description of presentation currency
Kurs konversi pada tanggal pelaporan jika mata uang penyajian selain rupiah		Conversion rate at reporting date if presentation currency is other than rupiah
Pembulatan yang digunakan dalam penyajian jumlah dalam laporan keuangan	Jutaan / In Million	Level of rounding used in financial statements
Jenis laporan atas laporan keuangan	Diaudit / Audited	Type of report on financial statements
Jenis opini auditor	Wajar Tanpa Pengecualian / Unqualified	Type of auditor's opinion
Hal yang diungkapkan dalam paragraf pendapat untuk penekanan atas suatu masalah atau paragraf penjelasan lainnya, jika ada	-	Matters disclosed in emphasis-of-matter or other-matter paragraph, if any
Hasil penugasan review	-	Result of review engagement
Tanggal laporan audit atau hasil laporan review	January 31, 2019	Date of auditor's opinion or result of review report
Auditor tahun berjalan	Siddharta Widjaja & Rekan	Current year auditor
Nama partner audit tahun berjalan	Kartika Singodimejo, S.E., CPA	Name of current year audit signing partner
Lama tahun penugasan partner yang menandatangani	-	Number of years served as audit signing partner
Auditor tahun sebelumnya	Siddharta Widjaja & Rekan	Prior year auditor
Nama partner audit tahun sebelumnya	Dra. Tohana Widjaja, MBA, CPA	Name of prior year audit signing partner
Kepatuhan terhadap pemenuhan peraturan BAPEPAM LK VIII G 11 tentang tanggung jawab direksi atas laporan keuangan	Ya / Yes	Whether in compliance with BAPEPAM LK VIII G 11 rules concerning responsibilities of board of directors on financial statements
Kepatuhan terhadap pemenuhan peraturan BAPEPAM LK VIII A dua	Ya / Yes	Whether in compliance with BAPEPAM LK VIII A two rules concerning

tentang independensi akuntan yang
memberikan jasa audit di pasar modal



independence of accountant providing
audit services in capital market

[1210000] Statement of financial position presented using current and non-current - General Industry

Laporan posisi keuangan		Statement of financial position	
	31 December 2018	31 December 2017	
Aset			Assets
Aset lancar			Current assets
Kas dan setara kas	351,667	404,784	Cash and cash equivalents
Piutang usaha			Trade receivables
Piutang usaha pihak ketiga	4,485,405	4,346,917	Trade receivables third parties
Piutang usaha pihak berelasi	498,066	368,637	Trade receivables related parties
Piutang lainnya			Other receivables
Piutang lainnya pihak ketiga	92,172	72,986	Other receivables third parties
Piutang lainnya pihak berelasi	27,763	66,285	Other receivables related parties
Persediaan lancar			Current inventories
Persediaan lancar lainnya	2,658,073	2,393,540	Current inventories
Biaya dibayar dimuka lancar	164,820	109,578	Current prepaid expenses
Pajak dibayar dimuka lancar	47,063	3,707	Current prepaid taxes
Aset tidak lancar atau kelompok lepasan diklasifikasikan sebagai dimiliki untuk dijual	0	175,201	Non-current assets or disposal groups classified as held-for-sale
Jumlah aset lancar	8,325,029	7,941,635	Total current assets
Aset tidak lancar			Non-current assets
Aset tetap	10,627,387	10,422,133	Property, plant and equipment
Goodwill	61,925	61,925	Goodwill
Aset takberwujud selain goodwill	434,205	390,838	Intangible assets other than goodwill
Aset tidak lancar non-keuangan lainnya	74,424	89,882	Other non-current non-financial assets
Jumlah aset tidak lancar	11,197,941	10,964,778	Total non-current assets
Jumlah aset	19,522,970	18,906,413	Total assets
Liabilitas dan ekuitas			Liabilities and equity
Liabilitas			Liabilities
Liabilitas jangka pendek			Current liabilities
Pinjaman jangka pendek	460,000	3,450,000	Short-term loans
Utang usaha			Trade payables
Utang usaha pihak ketiga	4,288,383	4,291,308	Trade payables third parties
Utang usaha pihak berelasi	284,217	235,802	Trade payables related parties
Utang lainnya			Other payables
Utang lainnya pihak ketiga	1,338,860	965,798	Other payables third parties
Utang lainnya pihak berelasi	772,680	709,313	Other payables related parties

Beban akrual jangka pendek	2,681,273	2,288,992	Current accrued expenses
Liabilitas imbalan pasca kerja jangka pendek	297,907	146,529	Short-term post-employment benefit obligations
Utang pajak	1,011,466	444,562	Taxes payable
Jumlah liabilitas jangka pendek	11,134,786	12,532,304	Total current liabilities
Liabilitas jangka panjang			Non-current liabilities
Liabilitas pajak tangguhan	398,047	344,965	Deferred tax liabilities
Kewajiban imbalan pasca kerja jangka panjang	412,004	855,756	Long-term post-employment benefit obligations
Jumlah liabilitas jangka panjang	810,051	1,200,721	Total non-current liabilities
Jumlah liabilitas	11,944,837	13,733,025	Total liabilities
Ekuitas			Equity
Ekuitas yang diatribusikan kepada pemilik entitas induk			Equity attributable to equity owners of parent entity
Saham biasa	76,300	76,300	Common stocks
Tambahan modal disetor	96,000	96,000	Additional paid-in capital
Saldo laba (akumulasi kerugian)			Retained earnings (deficit)
Saldo laba yang telah ditentukan penggunaannya	15,260	15,260	Appropriated retained earnings
Saldo laba yang belum ditentukan penggunaannya	7,390,573	4,985,828	Unappropriated retained earnings
Jumlah ekuitas yang diatribusikan kepada pemilik entitas induk	7,578,133	5,173,388	Total equity attributable to equity owners of parent entity
Jumlah ekuitas	7,578,133	5,173,388	Total equity
Jumlah liabilitas dan ekuitas	19,522,970	18,906,413	Total liabilities and equity



[1311000] Statement of profit or loss and other comprehensive income, OCI components presented net of tax, by function - General Industry

Laporan laba rugi dan penghasilan komprehensif lain

Statement of profit or loss and other comprehensive income

	31 December 2018	31 December 2017	
Penjualan dan pendapatan usaha	41,802,073	41,204,510	Sales and revenue
Beban pokok penjualan dan pendapatan	(20,709,800)	(19,984,776)	Cost of sales and revenue
Jumlah laba bruto	21,092,273	21,219,734	Total gross profit
Beban penjualan	(7,719,088)	(7,839,387)	Selling expenses
Beban umum dan administrasi	(3,917,171)	(3,875,371)	General and administrative expenses
Pendapatan keuangan	15,776	3,579	Finance income
Beban keuangan	(108,642)	(127,682)	Finance costs
Pendapatan lainnya	2,822,616	0	Other income
Beban lainnya	(0)	(9,212)	Other expenses
Jumlah laba (rugi) sebelum pajak penghasilan	12,185,764	9,371,661	Total profit (loss) before tax
Pendapatan (beban) pajak	(3,076,319)	(2,367,099)	Tax benefit (expenses)
Jumlah laba (rugi) dari operasi yang dilanjutkan	9,109,445	7,004,562	Total profit (loss) from continuing operations
Jumlah laba (rugi)	9,109,445	7,004,562	Total profit (loss)
Pendapatan komprehensif lainnya, setelah pajak			Other comprehensive income, after tax
Pendapatan komprehensif lainnya yang tidak akan direklasifikasi ke laba rugi, setelah pajak			Other comprehensive income that will not be reclassified to profit or loss, after tax
Pendapatan komprehensif lainnya atas pengukuran kembali kewajiban manfaat pasti, setelah pajak	276,750	102,668	Other comprehensive income for remeasurement of defined benefit obligation, after tax
Jumlah pendapatan komprehensif lainnya yang tidak akan direklasifikasi ke laba rugi, setelah pajak	276,750	102,668	Total other comprehensive income that will not be reclassified to profit or loss, after tax
Jumlah pendapatan komprehensif lainnya, setelah pajak	276,750	102,668	Total other comprehensive income, after tax
Jumlah laba rugi komprehensif	9,386,195	7,107,230	Total comprehensive income
Laba (rugi) yang dapat diatribusikan			Profit (loss) attributable to
Laba (rugi) yang dapat diatribusikan ke entitas induk	9,109,445	7,004,562	Profit (loss) attributable to parent entity
Laba rugi komprehensif yang dapat diatribusikan			Comprehensive income attributable to
Laba rugi komprehensif yang dapat diatribusikan ke entitas induk	9,386,195	7,107,230	Comprehensive income attributable to parent entity
Laba (rugi) per saham			Earnings (loss) per share
Laba per saham dasar diatribusikan kepada pemilik entitas induk			Basic earnings per share attributable to equity owners of the parent entity
Laba (rugi) per saham	1,194	918	Basic earnings (loss) per

dasar dari operasi yang
dilanjutkan



share from continuing
operations

[1410000] Statement of changes in equity - General Industry - Current Year

31 December 2018

Laporan perubahan ekuitas

Statement of changes in equity

	<u>Saham biasa</u>	<u>Tambahan modal disetor</u>	<u>Saldo laba yang telah ditentukan penggunaannya</u>	<u>Saldo laba yang belum ditentukan penggunaannya</u>	<u>Ekuitas yang dapat diatribusikan kepada entitas induk</u>	<u>Ekuitas</u>	
	<u>Common stocks</u>	<u>Additional paid-in capital</u>	<u>Appropriated retained earnings</u>	<u>Unappropriated retained earnings</u>	<u>Equity attributable to parent entity</u>	<u>Equity</u>	
Posisi ekuitas							Equity position
Saldo awal periode sebelum penyajian kembali	76,300	96,000	15,260	4,985,828	5,173,388	5,173,388	Balance before restatement at beginning of period
Posisi ekuitas, awal periode	76,300	96,000	15,260	4,985,828	5,173,388	5,173,388	Equity position, beginning of the period
Laba (rugi)				9,109,445	9,109,445	9,109,445	Profit (loss)
Pendapatan komprehensif lainnya				276,750	276,750	276,750	Other comprehensive income
Distribusi dividen kas				(6,981,450)	(6,981,450)	(6,981,450)	Distributions of cash dividends
Posisi ekuitas, akhir periode	76,300	96,000	15,260	7,390,573	7,578,133	7,578,133	Equity position, end of the period

[1410000] Statement of changes in equity - General Industry - Prior Year

31 December 2017

Laporan perubahan ekuitas

Statement of changes in equity

	<u>Saham biasa</u>	<u>Tambahan modal disetor</u>	<u>Saldo laba yang telah ditentukan penggunaannya</u>	<u>Saldo laba yang belum ditentukan penggunaannya</u>	<u>Ekuitas yang dapat diatribusikan kepada entitas induk</u>	<u>Ekuitas</u>	
	<u>Common stocks</u>	<u>Additional paid-in capital</u>	<u>Appropriated retained earnings</u>	<u>Unappropriated retained earnings</u>	<u>Equity attributable to parent entity</u>	<u>Equity</u>	
Posisi ekuitas							Equity position
Saldo awal periode sebelum penyajian kembali	76,300	96,000	15,260	4,516,698	4,704,258	4,704,258	Balance before restatement at beginning of period
Posisi ekuitas, awal periode	76,300	96,000	15,260	4,516,698	4,704,258	4,704,258	Equity position, beginning of the period
Laba (rugi)				7,004,562	7,004,562	7,004,562	Profit (loss)
Pendapatan komprehensif lainnya				102,668	102,668	102,668	Other comprehensive income
Distribusi dividen kas				(6,638,100)	(6,638,100)	(6,638,100)	Distributions of cash dividends
Posisi ekuitas, akhir periode	76,300	96,000	15,260	4,985,828	5,173,388	5,173,388	Equity position, end of the period

[1510000] Statement of cash flows, direct method - General Industry

Laporan arus kas		Statement of cash flows	
	31 December 2018	31 December 2017	
Arus kas dari aktivitas operasi			Cash flows from operating activities
Penerimaan kas dari aktivitas operasi			Cash receipts from operating activities
Penerimaan dari pelanggan	45,483,545	44,072,342	Receipts from customers
Pembayaran kas dari aktivitas operasi			Cash payments from operating activities
Pembayaran kepada pemasok atas barang dan jasa	(30,674,878)	(30,712,887)	Payments to suppliers for goods and services
Pembayaran gaji dan tunjangan	(1,614,213)	(1,546,135)	Payments for salaries and allowances
Pembayaran royalti dan iuran eksploitasi	(2,804,332)	(2,191,174)	Payments for royalties and exploitation fees
Pembayaran kas lainnya untuk beban operasi	(35,061)	(31,119)	Other cash payments for operating activities
Kas diperoleh dari (digunakan untuk) operasi	10,355,061	9,591,027	Cash generated from (used in) operations
Penerimaan bunga dari aktivitas operasi	8,704	2,566	Interests received from operating activities
Pembayaran bunga dari aktivitas operasi	(108,642)	(127,682)	Interests paid from operating activities
Penerimaan pengembalian (pembayaran) pajak penghasilan dari aktivitas operasi	(2,340,586)	(2,406,049)	Income taxes refunded (paid) from operating activities
Jumlah arus kas bersih yang diperoleh dari (digunakan untuk) aktivitas operasi	7,914,537	7,059,862	Total net cash flows received from (used in) operating activities
Arus kas dari aktivitas investasi			Cash flows from investing activities
Penerimaan dari penjualan aset tetap	12,209	7,228	Proceeds from disposal of property, plant and equipment
Pembayaran untuk perolehan aset tetap	(998,329)	(1,606,734)	Payments for acquisition of property, plant and equipment
Penerimaan dari penjualan aset takberwujud	2,994,633	0	Proceeds from disposal of intangible assets
Pembayaran untuk perolehan aset takberwujud	(66,028)	(2,255)	Payments for acquisition of intangible assets
Jumlah arus kas bersih yang diperoleh dari (digunakan untuk) aktivitas investasi	1,942,485	(1,601,761)	Total net cash flows received from (used in) investing activities
Arus kas dari aktivitas pendanaan			Cash flows from financing activities
Penerimaan pinjaman bank		0	Proceeds from bank loans
Pembayaran pinjaman bank	(2,990,000)	1,057,030	Payments of bank loans
Pembayaran dividen dari aktivitas pendanaan	(6,926,201)	(6,494,045)	Dividends paid from financing activities
Jumlah arus kas bersih yang diperoleh dari (digunakan untuk) aktivitas pendanaan	(9,916,201)	(5,437,015)	Total net cash flows received from (used in) financing activities
Jumlah kenaikan (penurunan) bersih kas dan setara kas	(59,179)	21,086	Total net increase (decrease) in cash and cash equivalents

Kas dan setara kas arus kas, awal periode	404,784	373,835	Cash and cash equivalents cash flows, beginning of the period
Efek perubahan nilai kurs pada kas dan setara kas	6,062	9,863	Effect of exchange rate changes on cash and cash equivalents
Kas dan setara kas arus kas, akhir periode	351,667	404,784	Cash and cash equivalents cash flows, end of the period