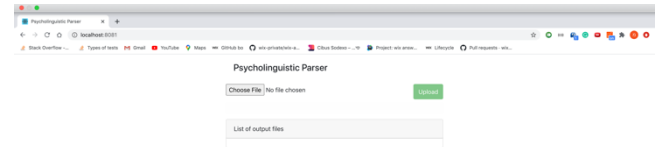
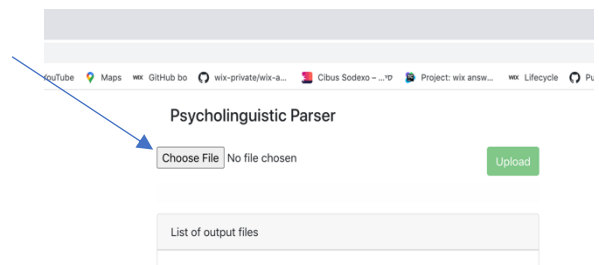


אופן השימוש באפליקצית Psycholinguistic-Parser

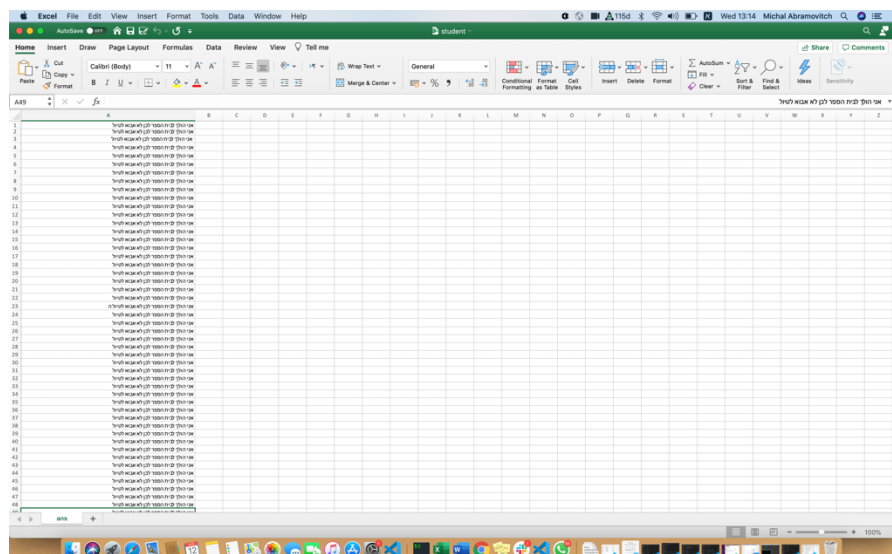
יש לגלוש לכתובת: <http://132.70.30.35:8080>

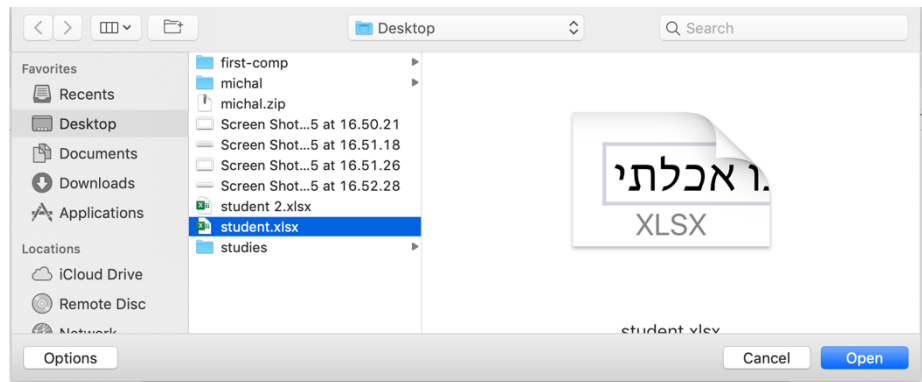


יש ללחוץ על הכפתור choose File

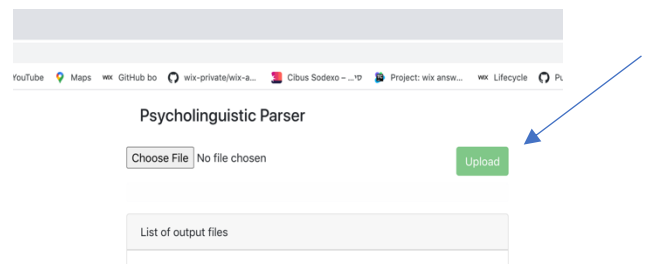


לאחר מכן תצטרכו לבחור מכון הקבצים קובץ עם סיומת xlsx
על הקובץ להיות בפורמט הבא:
בעמודה הראשונה יש להכיל את ה-"stories" שברצונכם לנתח החל מהשורה הראשונה.
על שאר העמודות להיות ריקות
מצ"ב קובץ לדוגמא:





לאחר מכן יש ללחוץ על upload :



כעת הקובץ שלך עולה לשרת והוא מתחיל לעבד אותו.
שים לב כי העיבוד עלול לקחת מספר דקות, זאת בהתאם לגודל הקובץ שעלה.

Psycholinguistic Parser

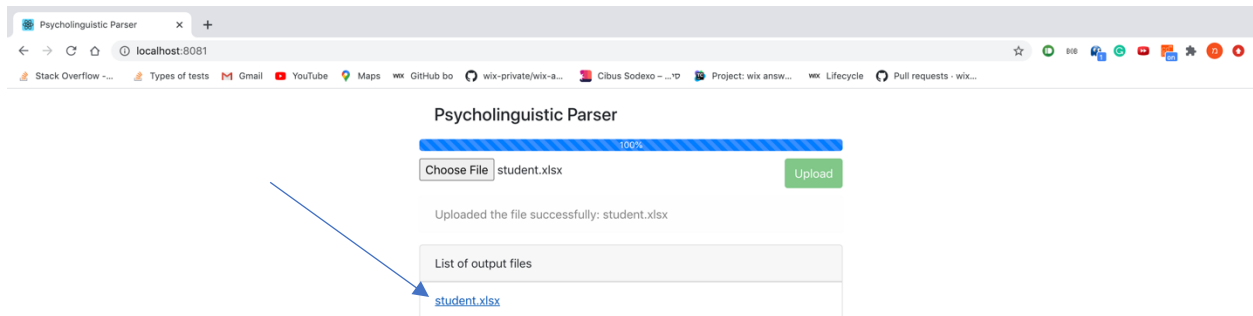
100%

Choose File
student.xlsx
Upload

File is been processing ● ● ●

List of output files

ברגע שהוא יסיים תוכל להוריד את קובץ הפלט שלך בלחיצה על הלינק שהתווסף לרשימת
הoutput files :



כעת הקובץ ירד ונמצא אצלך במחשב

