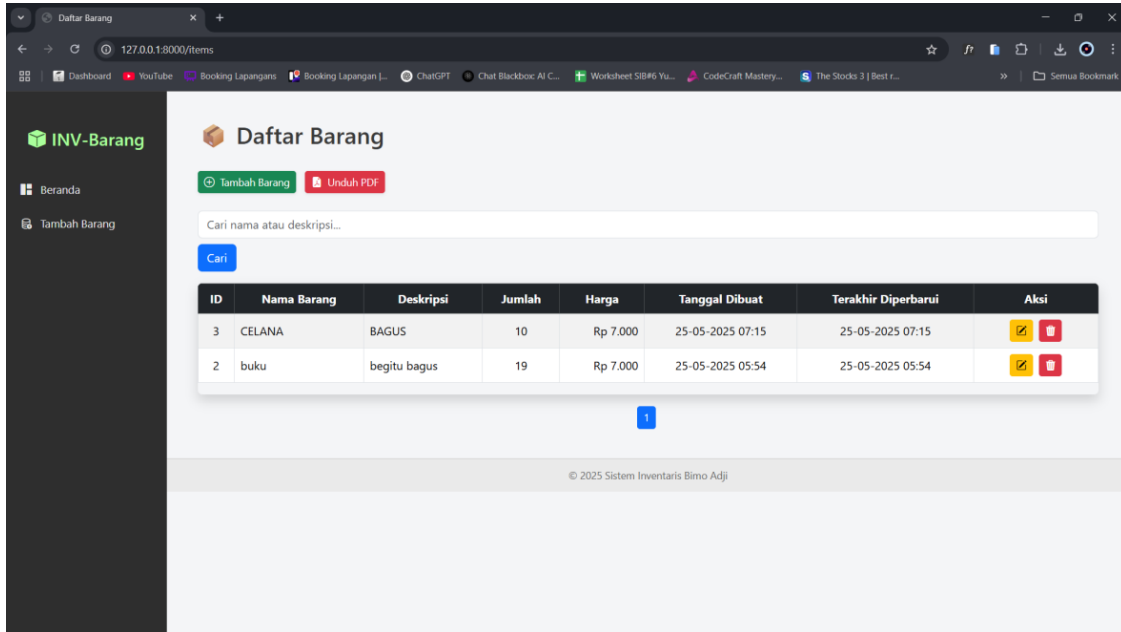


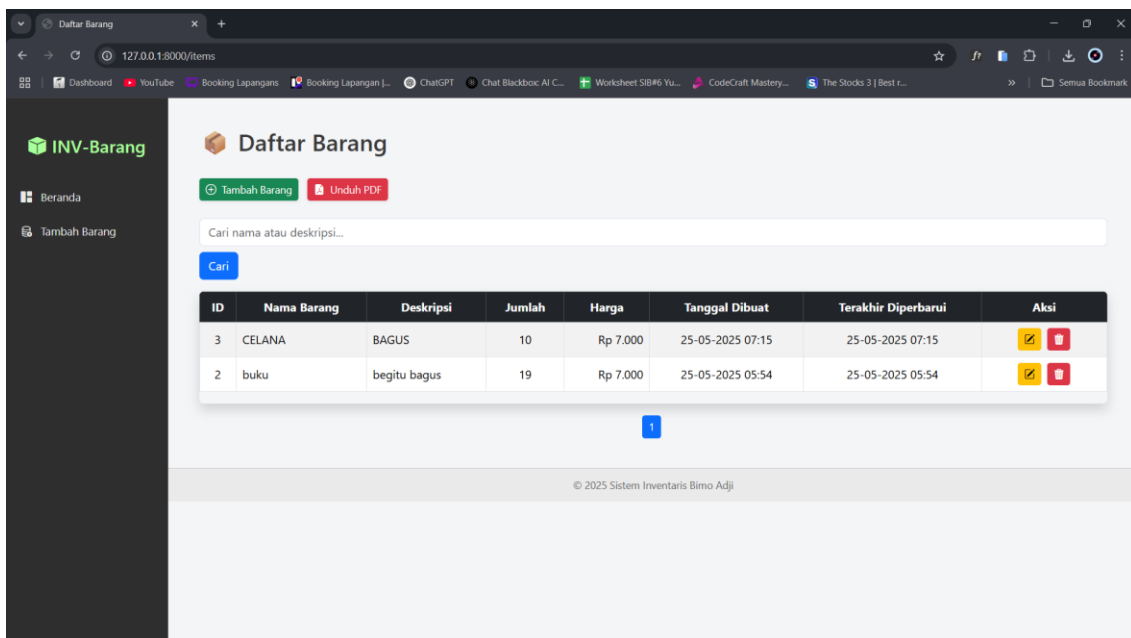
LEMBAR PETUNJUK PENGGUNAAN / MANUAL SHEET

A. Tampilan awal website setelah berhasil menjalankan kode program



Pada gambar diatas menampilkan halaman beranda user yang terdapat fitur tambah barang, unduh pdf, tabel barang beserta fitur fiturnya yang terdapat hapus dan edit barang dan search bar.

B. Tambah Barang



1. Klik tambah barang kemudian isikan nama barang, deskripsi, jumlah dan harga. Lalu

Form Tambah Barang Baru

Tambah Data Barang

Nama Barang *

Masukkan nama barang

Deskripsi

Deskripsikan barang

Jumlah *

0

Harga (Rp)

Contoh: 50000

Simpan Barang **Batal**

© 2025 Sistem Inventaris Bimo Adji

2. simpan jika ingin lanjut dan batalkan jika tidak jadi

Form Tambah Barang Baru

Tambah Data Barang

Nama Barang *

Sepatu

Deskripsi

Sepatu Adidas

Jumlah *

10

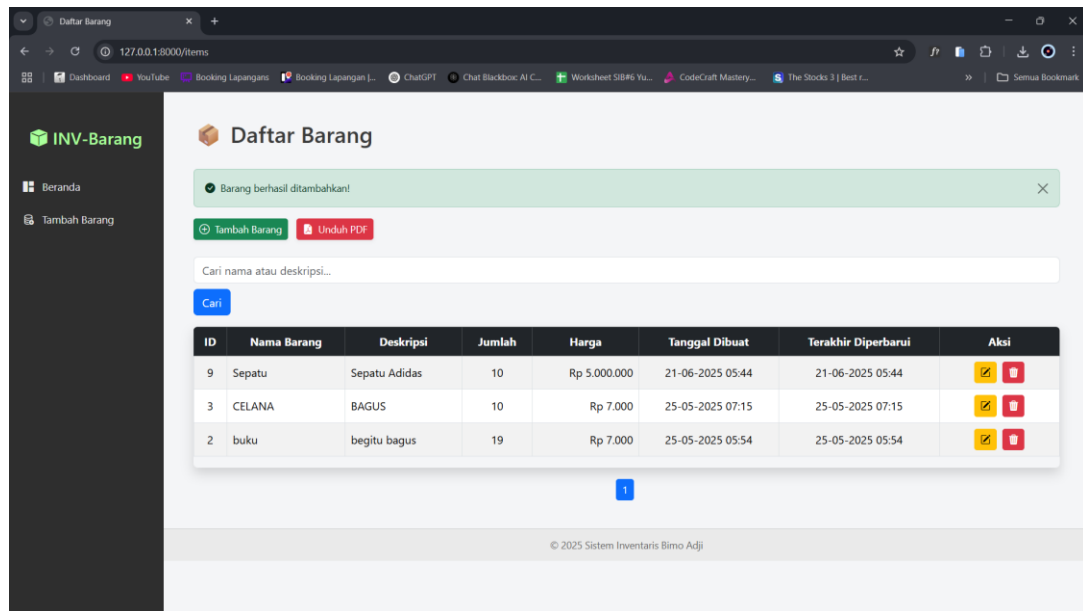
Harga (Rp)

5000000

Simpan Barang **Batal**

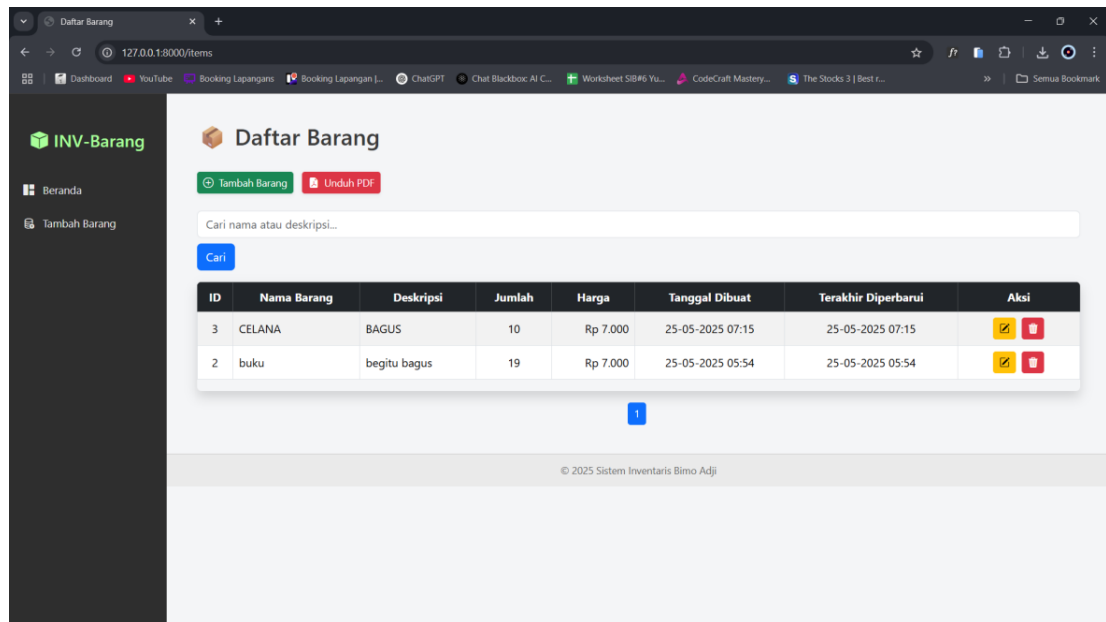
© 2025 Sistem Inventaris Bimo Adji

3. Barang berhasil ditambahkan



C. Unduh PDF

1. Klik unduh pdf yang berwarna merah



2. Setelah klik unduh pdf maka file pdf akan terunduh secara langsung, dan berikut hasil unduh pdf

Daftar Barang

Data Inventaris Barang

1 / 1 100%

Data Inventaris Barang

No.	Nama Barang	Deskripsi	Jumlah	Harga
1	Sepatu	Sepatu Adidas	10	Rp 5.000.000
2	CELANA	BAGUS	10	Rp 7.000
3	buku	begitu bagus	19	Rp 7.000

Dicetak pada: 21-06-2025 05:53:15

D. Search Bar

1. Pada fitur ini pengguna bisa mencari barang sesuai dengan nama barang, deskripsi, jumlah, harga, tanggal dibuat dan terakhir diperbarui
2. Ketikkan kata kuncinya, misal saya ingin mencari nama barang “sepatu”

Daftar Barang

127.0.0.1:8000/items?search=

INV-Barang

Beranda







Tambah Barang

Tambah Barang

Tambah Barang Unduh PDF

sepatu

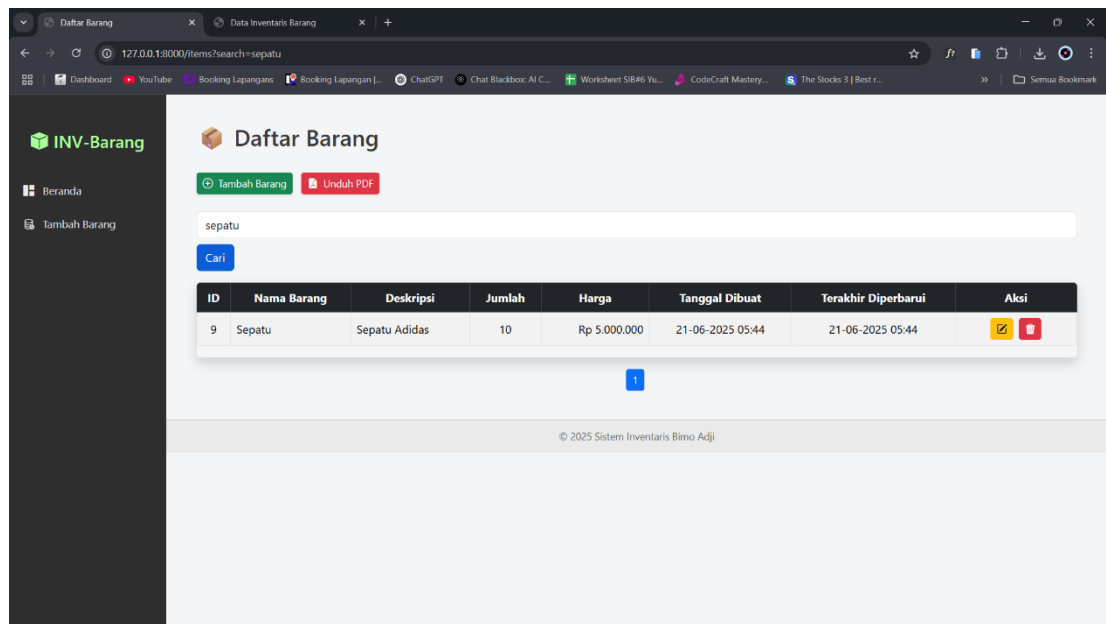
Cari

ID	Nama Barang	Deskripsi	Jumlah	Harga	Tanggal Dibuat	Terakhir Diperbarui	Aksi
9	Sepatu	Sepatu Adidas	10	Rp 5.000.000	21-06-2025 05:44	21-06-2025 05:44	 
3	CELANA	BAGUS	10	Rp 7.000	25-05-2025 07:15	25-05-2025 07:15	 
2	buku	begitu bagus	19	Rp 7.000	25-05-2025 05:54	25-05-2025 05:54	 

1

© 2025 Sistem Inventaris Birno Adji

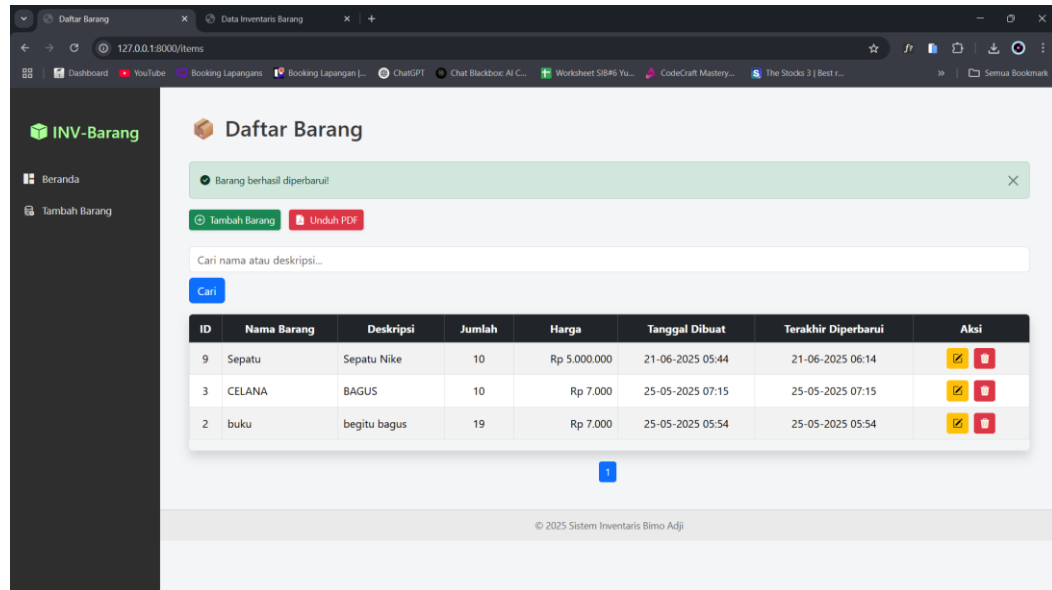
3. Klik cari
4. Maka hasilnya akan menampilkan nama barang yang dicari “sepatu”



E. Edit Barang

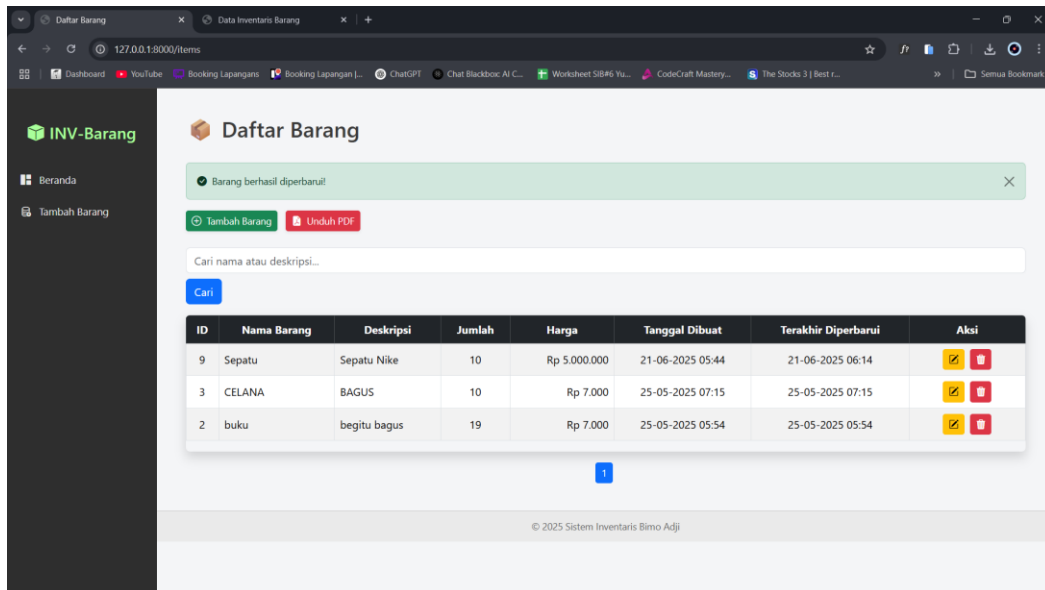
1. Pada tabel yang ada di halaman beranda, terdapat icon pensil berwarna kuning untuk mengedit barang
2. Klik icon tersebut
3. Isikan apa yang mau di edit, misal ingin edit sepatu adidas menjadi Sepatu nike

4. Klik simpan perubahan jika ingin edit
5. Tampilan setelah edit barang



F. Hapus Barang

1. Pada tabel yang ada di halaman beranda, terdapat icon tempat sampah berwarna putih merah untuk menghapus barang
2. Klik icon tersebut
3. Misal ingin menghapus sepatu



4. Tampilan setelah dihapus

