

導入方法ガイド

Moriris 施設向け映像配信サービス

- 1 メールアドレス登録
- 2 決済情報登録（14日間無料）
- 3 視聴開始

▶ 映像配信サイトはこちら

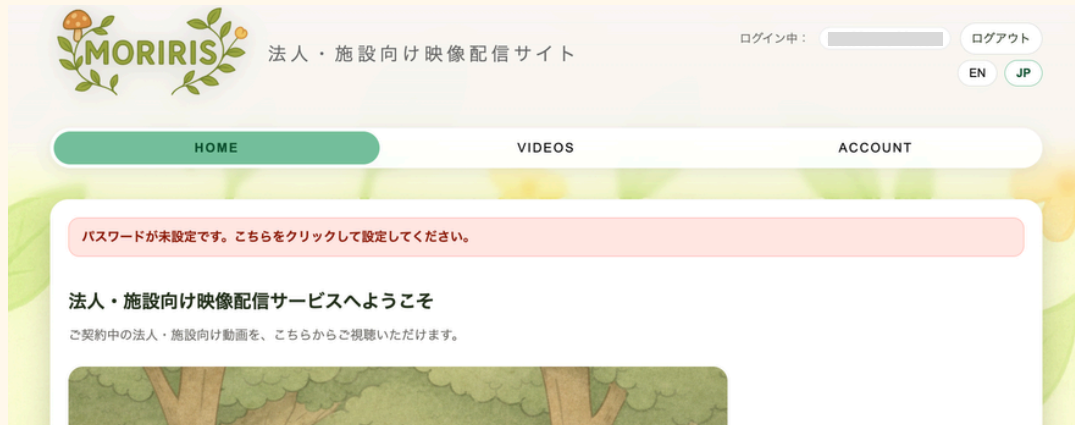
<https://member.moriris.com>



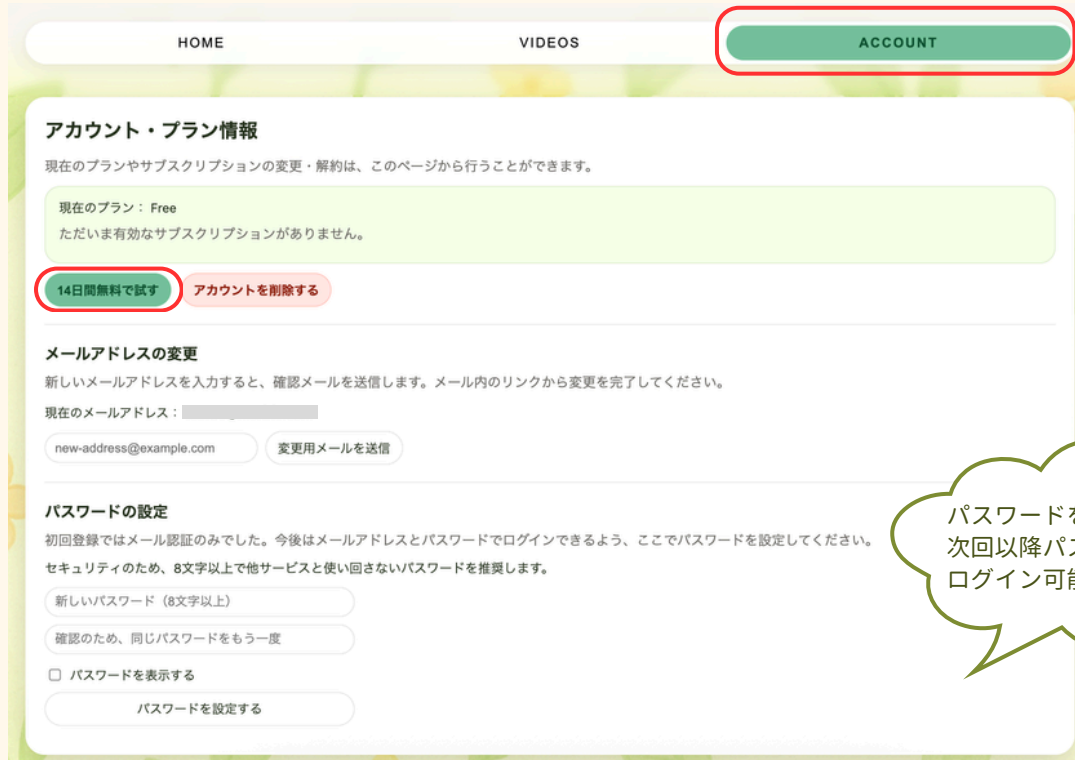
- 1 映像配信サイトへアクセスし、メールアドレスで登録
メールアドレスを入力し「メールを送る」をクリック

届いたメールの「メールアドレスを確認する」をクリック

2 登録が完了してログイン中の画面が表示される



ACCOUNT タブに切り替えて「14日間無料で試す」をクリック



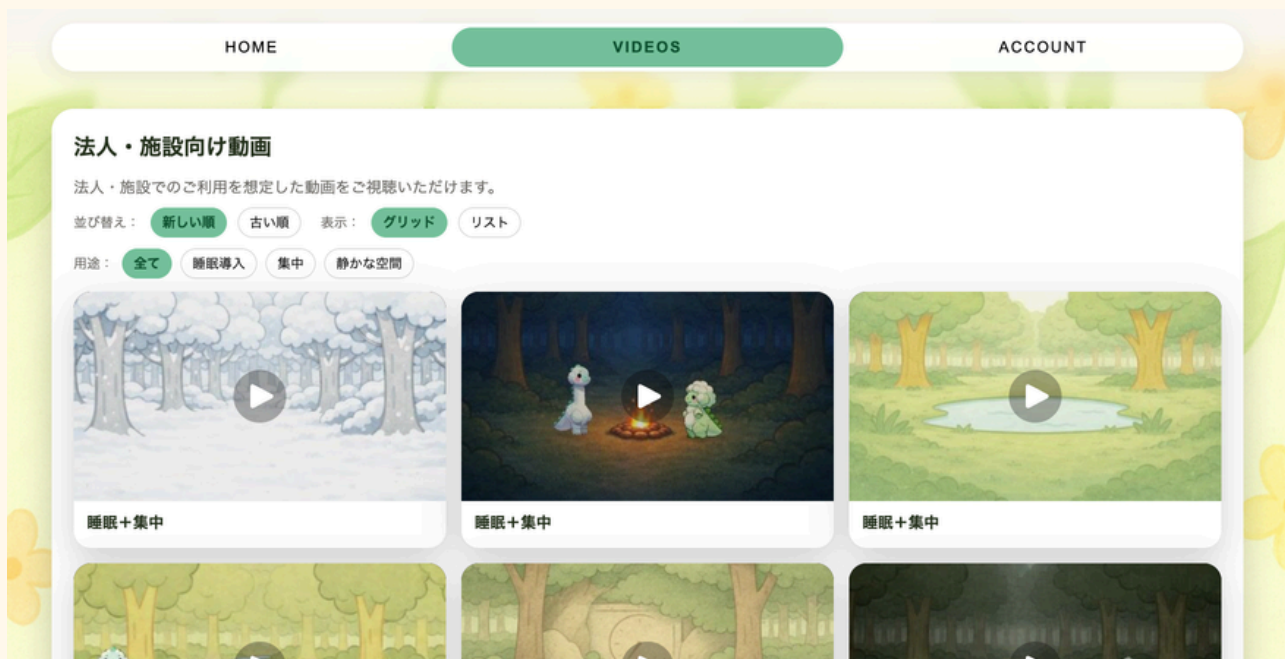
決済画面に移動するので、情報を入力し「申し込む」をクリック



3 申し込みが完了すると、Standardプランに切り替わる



VIDEOSタブで、全ての動画を視聴いただけます。



ご不明点等あれば、気軽にお問い合わせください。

<https://official.moriris.com/contact.html>



<https://official.moriris.com>