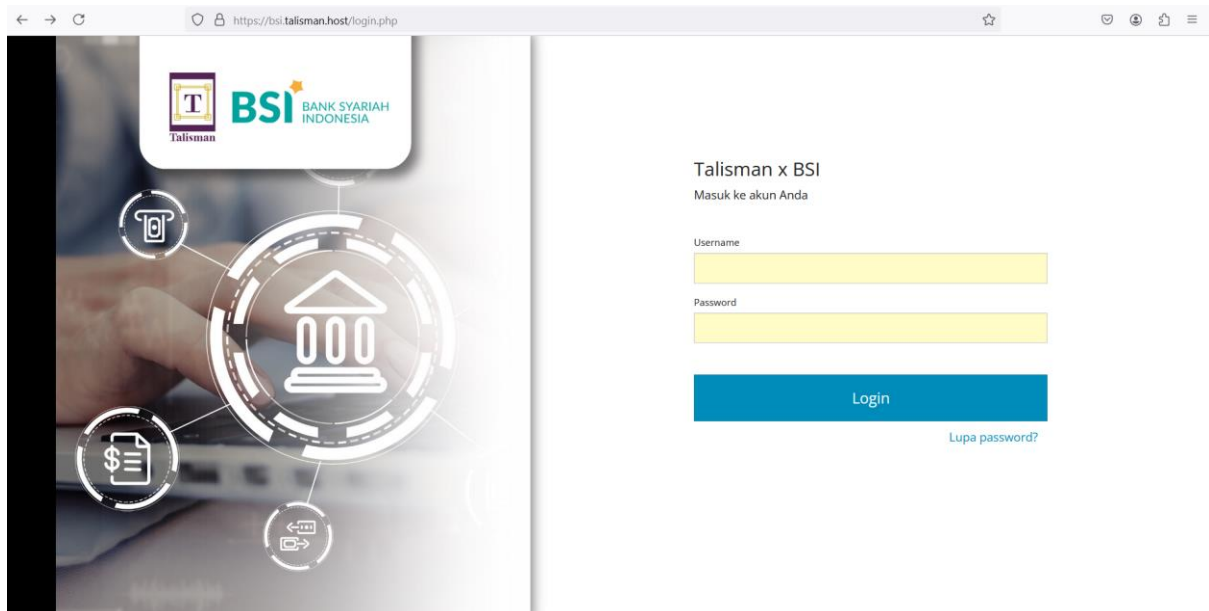


# User Guide CIS

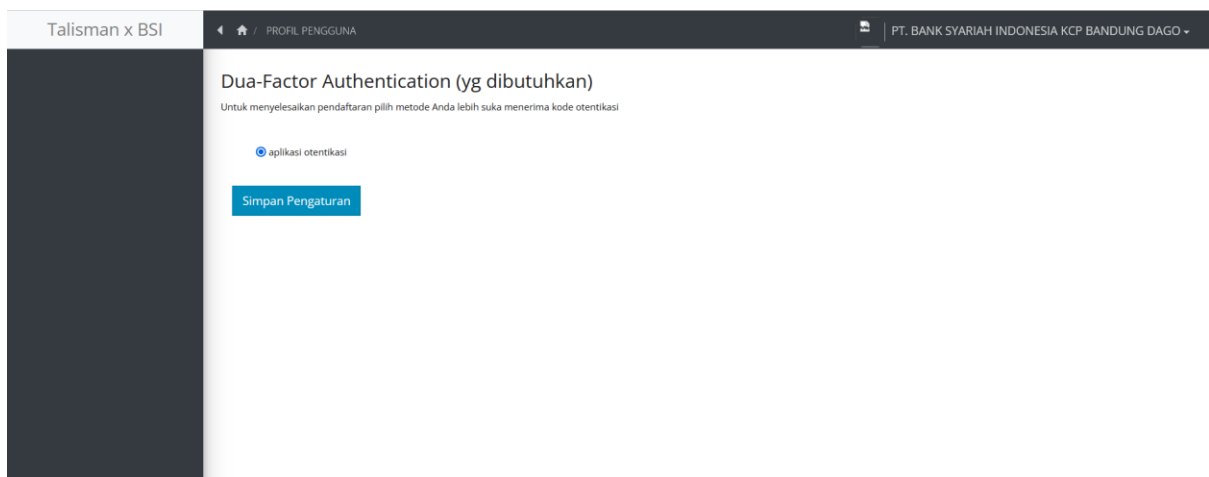
## I. Login

Login ke : <https://bsi.talisman.host/login.php>

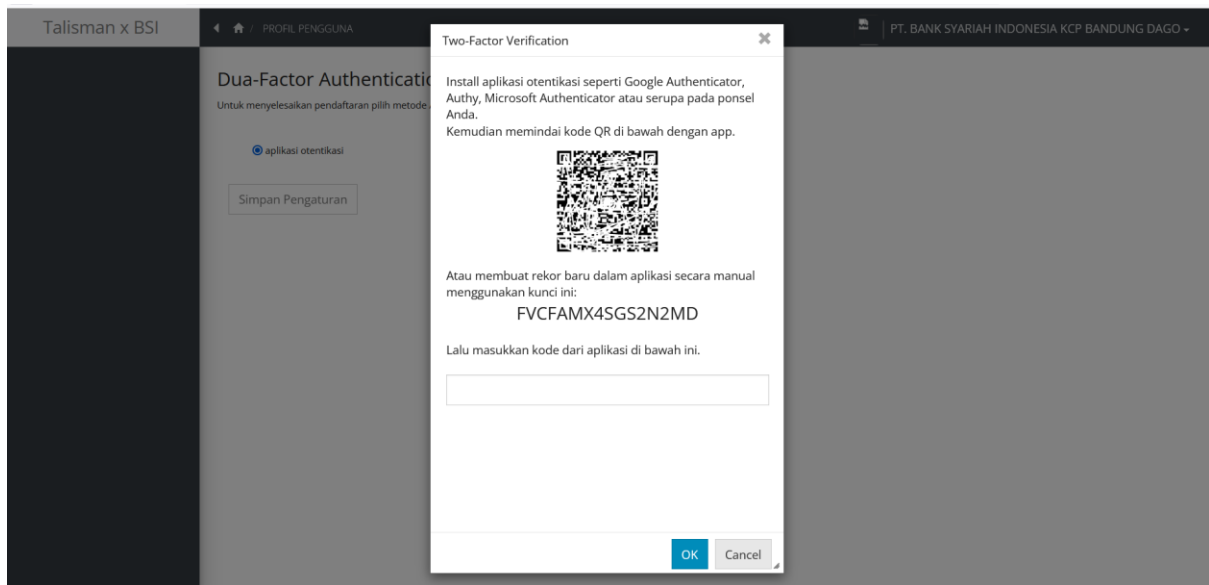
Masukan Username dan Password nya > klik Login



Setelah login tampilan nya akan seperti ini



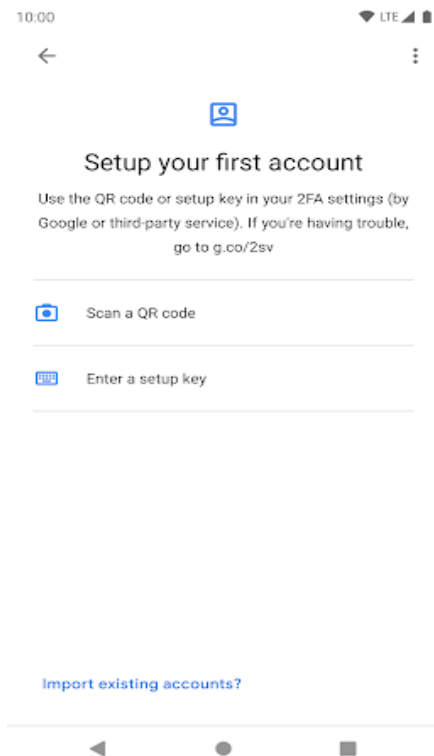
Lalu klik Simpan Pengaturan , jika sudah akan keluar tampilan seperti ini



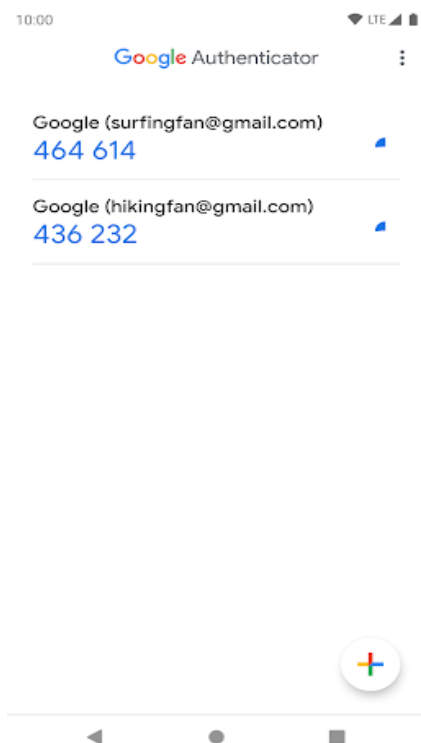
Install aplikasi otentikasi seperti Google Authenticator, Authy, Microsoft Authenticator atau serupa pada ponsel Anda.  
Kemudian memindai kode QR tersebut dengan app. Lalu masukkan kode dari aplikasi di kolom bawah tersebut. Tidak perlu di spasi , kode tersebut memiliki waktu jika sudah habis waktu nya kode nya akan berganti.

## II. Cara Menggunakan Google Authenticator

buka google authenticator di HP anda lalu pilih scan a QR Code seperti di bawah ini.

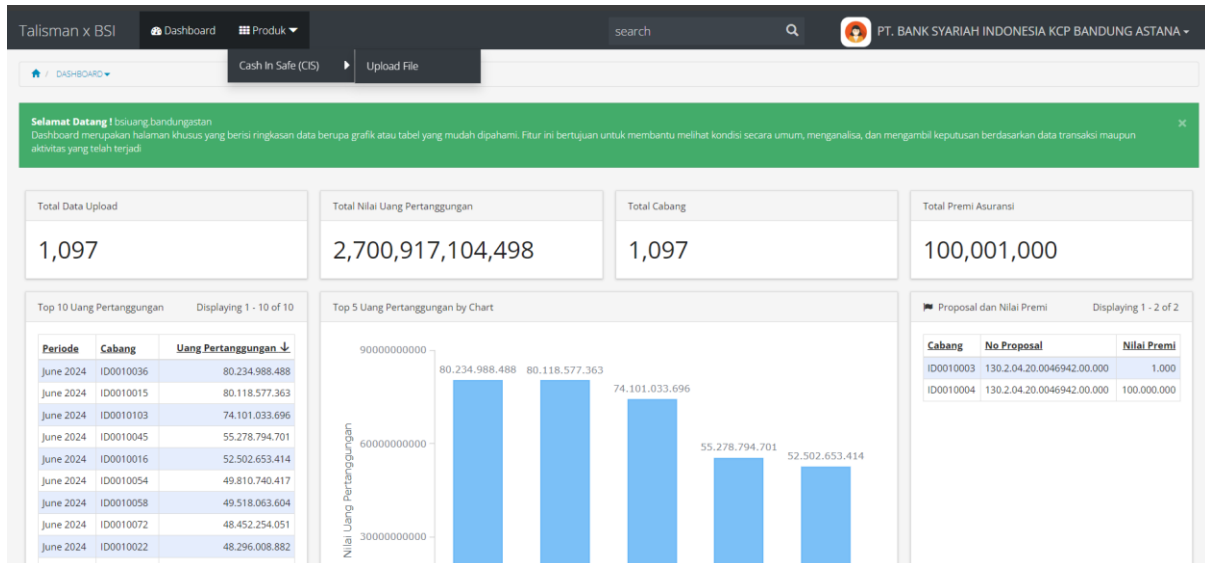


Jika sudah terhubung akan muncul kode seperti ini di hp anda



### III. Cara Upload File Produk Cash in Safe (CIS)

Klik Produk > Pilih Cash in Safe (CIS) > Pilih Upload File



Klik Download Template jika belum memiliki template nya, jika template sudah di isi maka langsung saja Klik Upload.

The 'Upload File' page includes an information banner, two buttons ('Upload' and 'Download Template'), and a message stating 'No data yet.'

Klik Browse untuk memilih dokumen yang akan di upload.

The interface provides instructions to drag and drop a file or choose an option below. It includes buttons for 'Browse...', 'Copy and paste text', and 'Balik ke daftar'.

Jika sudah di pilih dan di upload maka akan muncul tampilan seperti di bawah ini. Lalu klik *Import Data.*

Cash In Safe, Import

☒ Header kolom dalam baris

1

☐ Lewati 1 baris pertama

Date format: dd/MM/yyyy

DATE	KODECABANG	SUMINSUF	REGION	AREA
DATE	KODECABANG	SUMINSURED	REGION	AREA
31/12/2024	ID010002	320000	0000000x	00000000x

Import Data

Kembali

Balik ke daftar

Setelah itu akan muncul tampilan berikut dan klik *Save Report.*

Cash In Safe, Import

1 out of 1 records processed successfully.

1 records added.

0 records updated.

Save Report

Balik ke daftar

New import

Jika sudah di klik, tampilan nya akan seperti di bawah ini.

Talisman x BSI

Dashboard

Produk

search

PT. BANK SYARIAH INDONESIA KCP BANDUNG ASTANA

PRODUK

CASH IN SAFE (CIS)

UPLOAD FILE

Fitur ini digunakan untuk mengelola dan memantau berbagai aktivitas sistem yang terkait dengan upload data. Di antara berisi informasi terkait upload data berisi : Nomor Loan Disburse, Nama Terjamin, Pokok Pembiayaan, Jangka Waktu, Tanggal Akad, Tanggal Jatuh Tempo, Kode Bank Cabang dan Nama Bank Cabang. Sistem akan memproses data pada jam 24.00 WIB dalam setiap hari nya

Upload

Download Template

Displaying 1 - 2 of 2

	DATE	KODECABANG	SUMINSURED	REGION	AREA
<input type="checkbox"/> Edit	31/12/2024	ID010002	320.000	0000000x	00000000x
<input type="checkbox"/> Edit	31/12/2024	ID010002	320.000	0000000x	00000000x

Setelah di input data akan di proses setiap hari jam 10.00 malam, yang akan menghasilkan nilai premi dan nomor polis.