


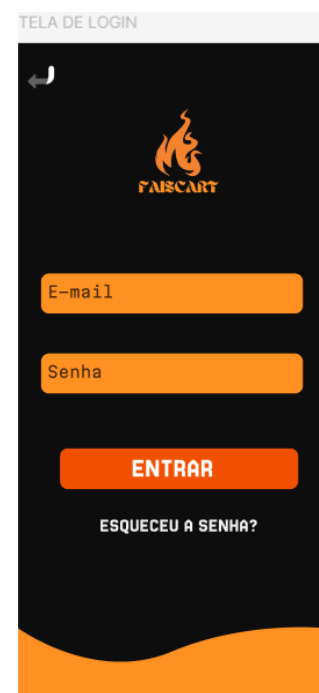
Relatório Eng. de Software

FaiscArt

**Alunos: Adonai Roberto de Oliveira Narciso /
Matheus dos Santos Luna**



TELA PRINCIPAL: Essa tela inicial serve como ponto de entrada para novos usuários e para aqueles que já possuem uma conta no sistema.



TELA DE LOGIN: Ela é responsável por autenticar a identidade do usuário e garantir que apenas pessoas cadastradas tenham acesso ao app.

TELA DE CADASTRO

Nome de Usuário

E-mail

Senha

CADASTRAR

TELA DE CADASTRO: Aqui novos usuários poderão garantir o acesso ao aplicativo, preenchendo os campos obrigatórios e dando continuidade ao cadastro.

TELA DE ESQUECEU SENHA

ESQUECEU A SENHA?

Digite seu e-mail

E-mail

RECEBER CÓDIGO

TELA DE CODIGO

Digite o código de confirmação

VERIFICAR

TELA DE SENHA NOVA

Crie uma nova senha:

Senha

Confirme a senha:

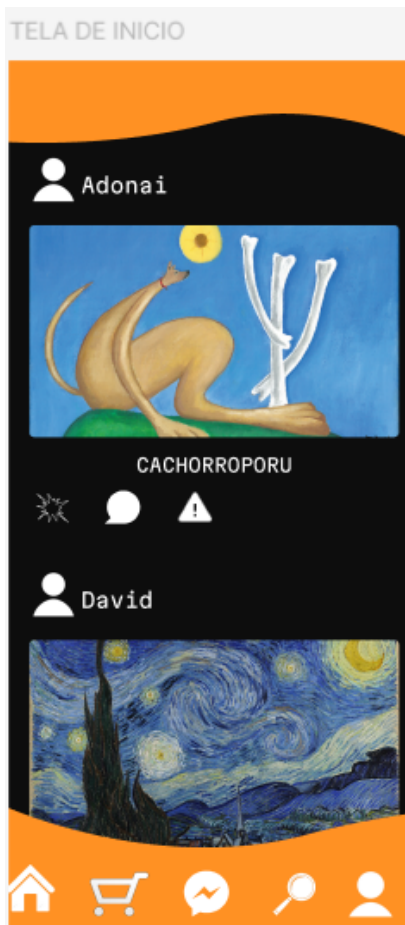
Repita a senha

IR PARA LOGIN

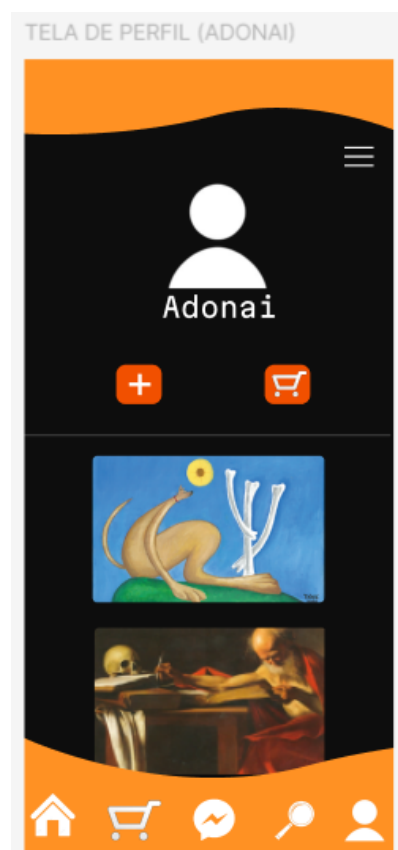
TELA DE ESQUECEU SENHA: Permite ao usuário solicitar um código de recuperação de senha informando seu e-mail.

TELA DE CÓDIGO: Solicita que o usuário insira o código de verificação recebido por e-mail.

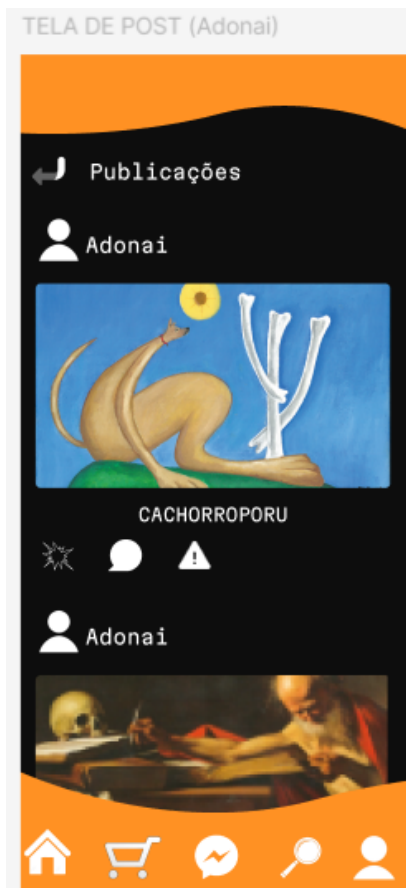
TELA DE SENHA NOVA: Permite ao usuário criar uma nova senha informando e confirmando o valor.



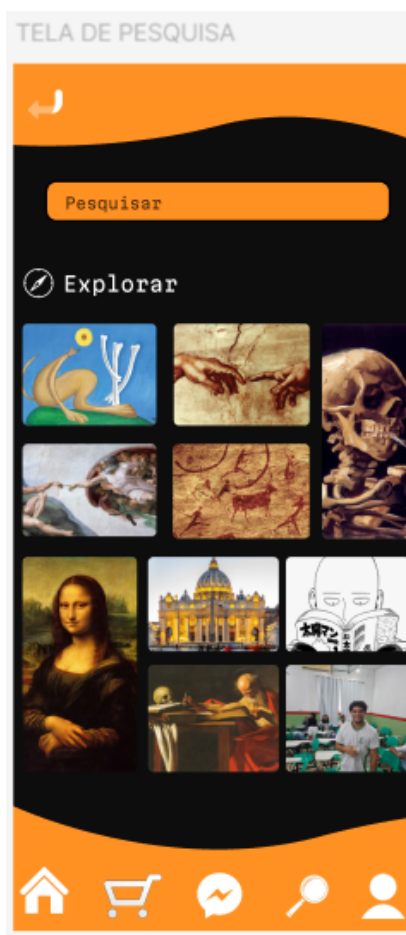
TELA DE INÍCIO: Exibe a timeline com as publicações dos artistas. Permite aos usuários visualizar obras recentes, interagir com elas com curtidas (faiscada) e comentários e explorar conteúdos postados.



TELA DE PERFIL: Mostra o perfil de um usuário com informações básicas e suas publicações. Se você for um usuário poderá nesta tela adicionar novas publicações.



TELA DE POST DE UM USUÁRIO: Mostra informações detalhadas das publicações, permite curtir, comentar e denunciar.



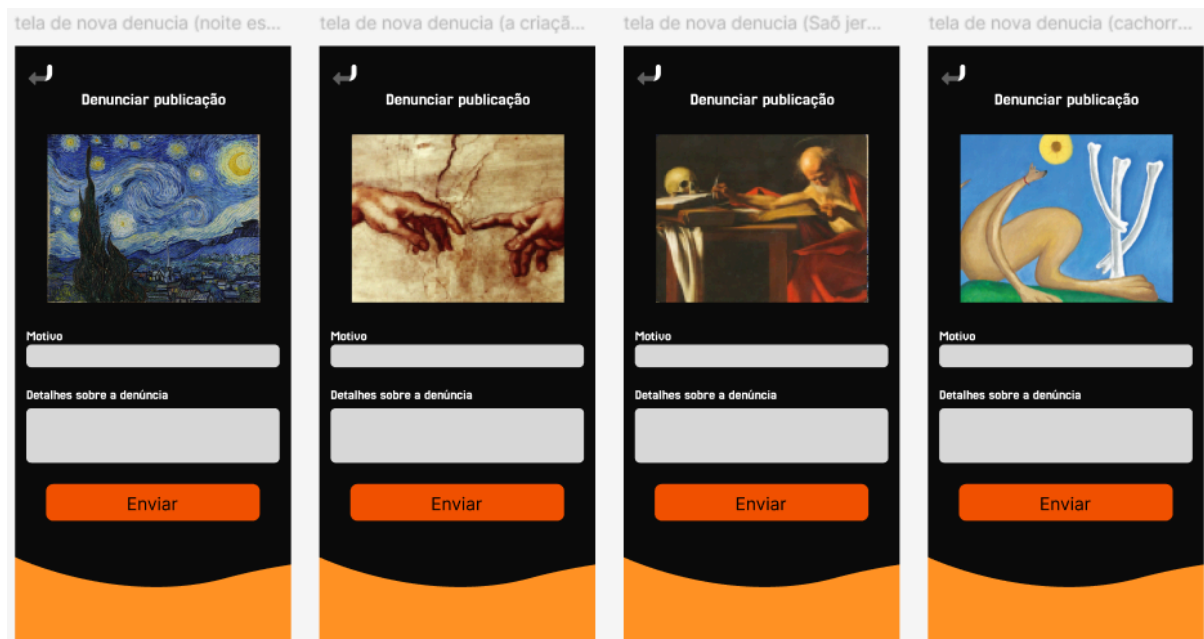
TELA DE PESQUISA: Disponibiliza um campo de busca para que os usuários encontrem conteúdos específicos. Exibe uma galeria de obras para exploração visual.



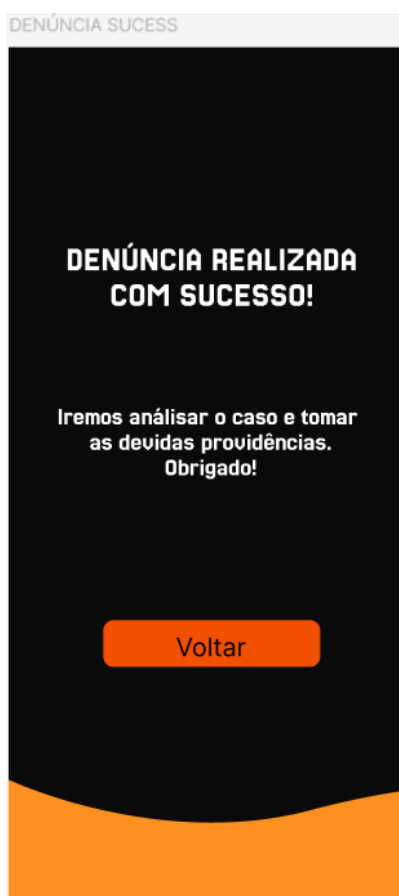
TELA DE COMPRA:Mostra uma lista de produtos ou serviços disponíveis para compra, como obras de arte ou cursos.Cada item é exibido com uma prévia.



TELA DE DETALHAMENTO:Apresenta informações completas sobre um item específico, como descrição, imagem detalhada e preço e exibe um botão "Comprar" para finalizar a aquisição.



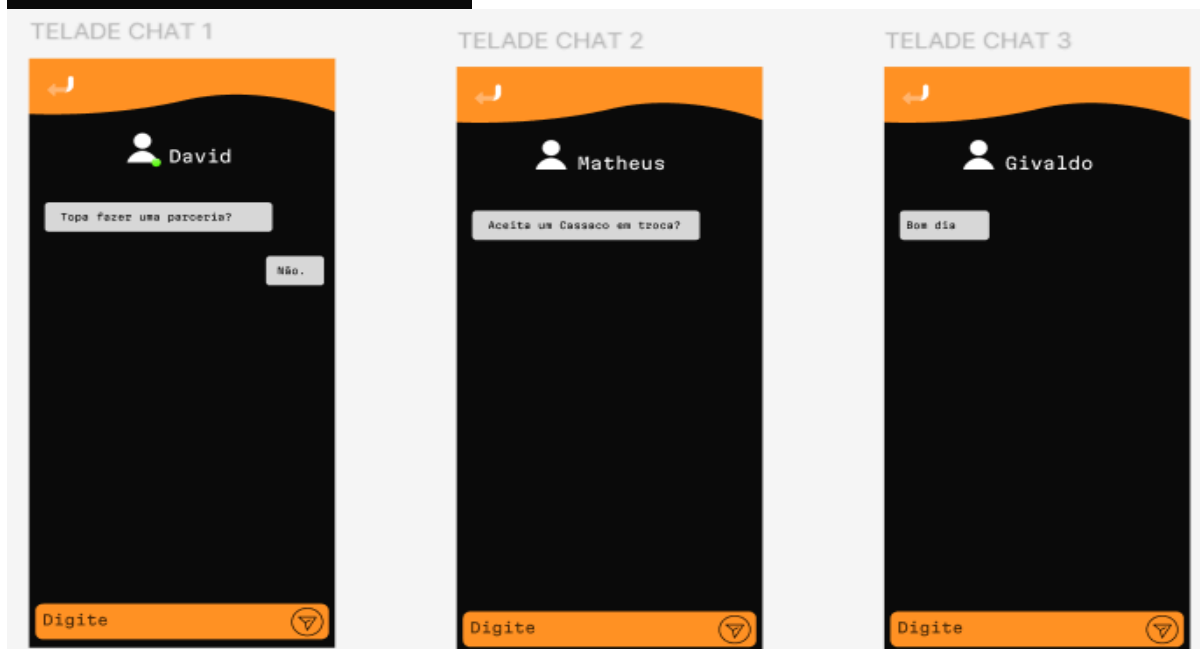
TELA DE DENÚNCIA: O usuário pode selecionar um motivo para a denúncia como conteúdo impróprio ou violação de direitos autorais e ainda há um campo para adicionar detalhes adicionais sobre a denúncia, se necessário.



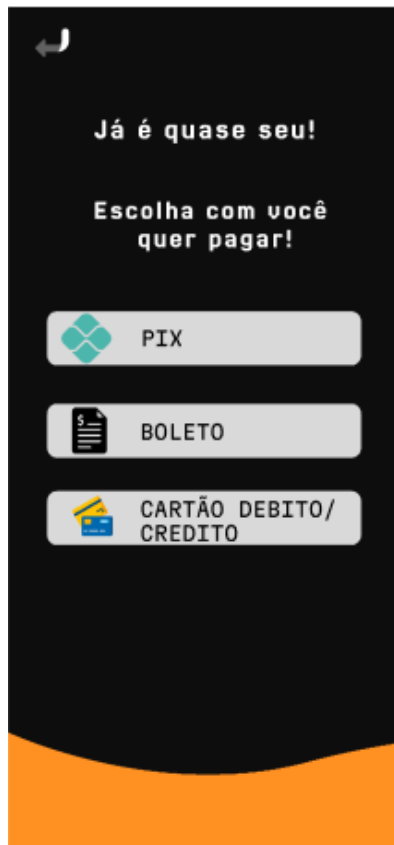
TELA DE DENÚNCIA BEM SUCEDIDA: Após enviar a denúncia, aparece uma mensagem confirmando que ela foi realizada com sucesso e informando que será analisada.



TELA DE MENSAGEM: Esta tela mostra todas as conversas que o usuário tem e permite escolher um contato para continuar trocando mensagens.



TELA DE CHAT: Exibe a conversa individual com o usuário selecionado, permitindo a troca de mensagens de forma direta e personalizada.



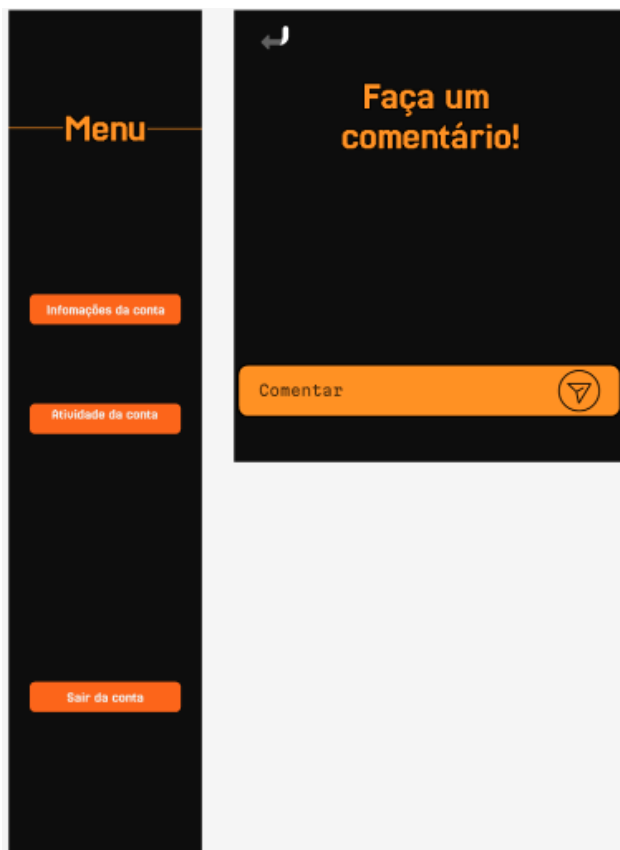
TELA DE PAGAMENTO: Esta tela mostra as formas de pagamento disponíveis para realizar a compra.



TELA DE PIX/BOLETO E CARTÃO: Exibe o qrcode, boleto ou informações do cartão de crédito para que o pagamento seja realizado.



TELA DE UPLOAD DE ARQUIVO: Essa tela permite que os usuários publiquem obras, sejam elas gratuitas ou disponibilizadas por um valor específico.



E essas são as “telas” responsáveis pelo comentário e algumas informações do perfil.