

1. Zanim zaczniesz:
Uruchom skrypt "projek6.sql" aby stworzyć bazę i wypełnić ją danymi (MS SQL SERVER jest wymagany)
2. Ustaw połączenie
 - Uruchom Przychodnia.sln.
 - Otwórz App.config.
 - Zamień data source=DESKTOP-LPGHSF0\SQLEXPRESS na nazwę swojego serwera MS SQL.(np. data source=localhost\SQLEXPRESS).
3. Uruchom projekt.

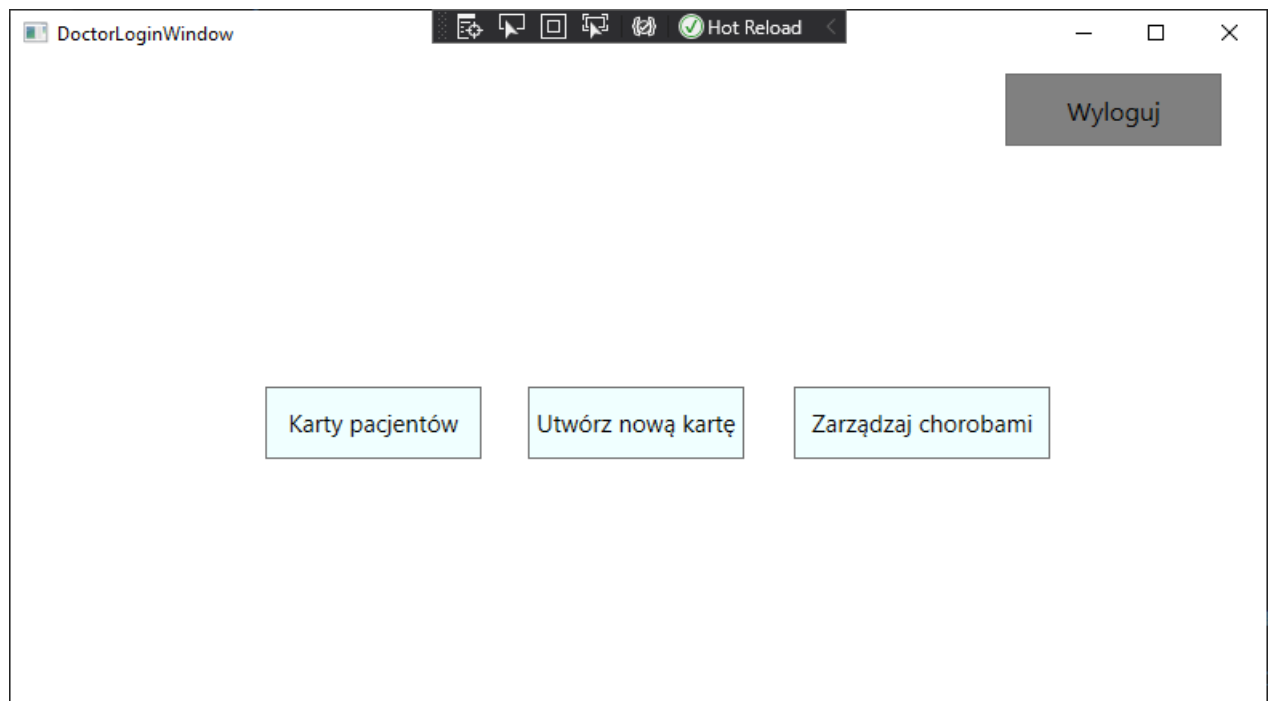
1. Po uruchomieniu aplikacji ukaże się proste okno logowania:

Dane do logowania:

- Nazwa użytkownika: doc
- Hasło: cod
- lub
- Nazwa użytkownika: rejestracja
- Hasło: haslo

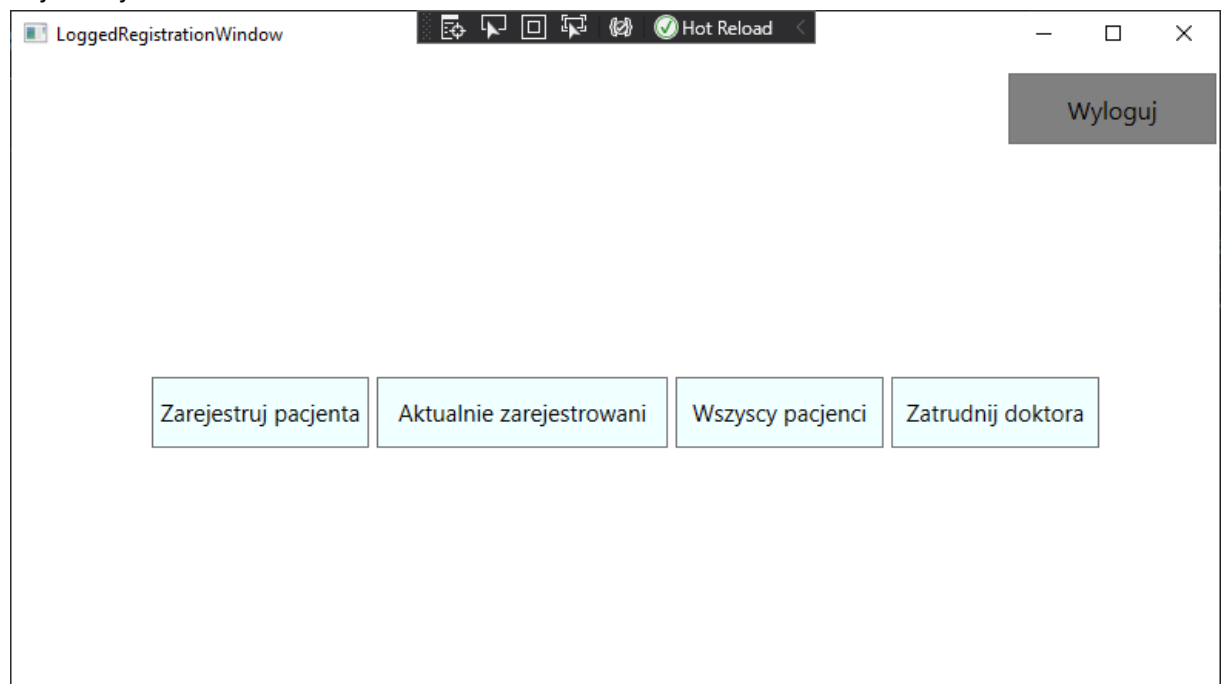
The screenshot shows a web application window titled "LoginWindow". It features a toolbar at the top with icons for file operations and a "Hot Reload" button. The main content area contains a login form with two text input fields: "Nazwa użytkownika:" and "Hasło". Below these fields is a blue button labeled "Zaloguj".

2. Po zalogowaniu ukaże się odpowiednie okno w zależności od profilu
Doktor:



:

Rejestracja



3. Karty pacjentów:

PatientCard

Hot Reload

idkarty	idpacjenta	wykonaneuslugi	kodchoroby	idleku	lekarzprowadzacy	diagnoza
22	24	4	H00.1	2	4	Diagnozasdsdsda dsadsadds dsadsd sdsdsd dsadsd sdsadsad sadsa
23	24	4	H00.1	2	4	Diagnozasdsdsda dsadsadds dsadsd sdsdsd dsadsd sdsadsad sadsa
24	24	4	H00.1	2	4	Diagnozasdsdsda dsadsadds dsadsd sdsdsd dsadsd sdsadsad sadsa
25	24	3	I21.0	3	1	Diagnozasadsads sdsadsads sasadsasad sdsasadsa sdsad

<

>

12345678911

Wyszukaj za pomocą PESEL

Powrót

NewCartWindow

Hot Reload

Powrót

Wyszukaj pacjenta żeby utworzyć kartę

Pesel

12345678911

Znajdź pacjenta

23

123

24

Kod choroby

A46 (RÓŻA)

Nazwa leku

Aprokam

Lekarz prowadzący

Adrian

Wykonana usługa

tomografia

Diagnoza

Dodaj kartę

Zarządzanie chorobami w bazie:

Pozwala na dodawanie oraz usuwanie chorób z bazy danych.

The screenshot shows a window titled "MenageSicksWindow" with a toolbar containing icons for adding, deleting, and refreshing, along with a "Hot Reload" button. In the top right corner, there is a "Powrót" (Return) button. The main area contains two columns of controls. The left column has a "Dodaj chorobę do bazy" (Add disease to database) button at the top, followed by input fields for "Kod choroby" (Disease code) and "Nazwa choroby" (Disease name), and a "Dodaj chorobę" (Add disease) button at the bottom. The right column has a "Usuń chorobę z bazy" (Remove disease from database) button at the top, followed by a dropdown menu, and a "Usuń chorobę" (Remove disease) button at the bottom.

4. Dla konta rejestracja:

Rejestracja pacjenta:

Należy uzupełnić wszystkie podane pola w formularzu rejestracyjnym aby zarejestrować pacjenta.

The screenshot shows a window titled "RegisterWindow" with a toolbar containing icons for adding, deleting, and refreshing, along with a "Hot Reload" button. In the top right corner, there is a "Powrót" (Return) button. The main area features a title "Rejestracja pacjenta" (Patient registration) in a box. Below the title is a vertical list of input fields: "Imię" (First name), "Nazwisko" (Last name), "Pesel", "Telefon", "Miasto", "Numer lokalu" (Room number), and "Ulica" (Street). Below these is a date picker for "Data rejestracji" (Registration date) with the text "Wybierz datę" (Choose date) and a calendar icon showing the date "15". Below the date picker are two dropdown menus for "Godzina i minuta rejestracji" (Registration hour and minute) and a dropdown menu for "Lekarz prowadzący" (Referring doctor). At the bottom center, there is a "Zarejestruj pacjenta" (Register patient) button.

Aktualnie zarejestrowani:

Pozwala na edycje, usuwanie aktualnie zarejestrowanych pacjentów.

ActualRegisterWindow

Hot Reload

Idrejestracji	Imie	Nazwisko	Imiedoktora	Specyfikacja	Datarejestracji	Godzinaprzyjęcia
1	Jan	Nowak	Jan	laryngolog	2020-02-02	07:00:00
2	Adrian	Wądrzyk	Adrian	pediatra	2020-03-02	08:00:00
3	Patryk	Fizykowski	Łucja	okulista	2020-04-02	09:00:00
4	Anom	Waszkowski	Robert	lekarz rodzinny	2020-04-02	10:00:00

Edytuj

Usuń

Zapisz zmiany

Powrót

Zarejestruj nowego pacjenta

Idrejestracji	Imie	Nazwisko	Imiedoktora	Specyfikacja	Datarejestracji	Godzinaprzyjęcia
3					2020-04-02	09:00:00

Wszyscy pacjenci:

Wyświetla wszystkich pacjentów przychodni

AllPatientWindow

Hot Reload

Powrót

Id pacjenta:

1

Imię:

Jan

Miasto:

Wadowice

Nazwisko:

Nowak

Nr lokalu:

12a

PESEL:

12345678919

Telefon:

123456789

Ulica:


Słowackiego


Następny

Zatrudnij doktora:

Pozwala na zatrudnienie nowego doktora do przychodni o wybranej specjalizacji (oraz na jej dodanie)

AddDoctorWindow

 Hot Reload



Powrót

Imię

Nazwisko

Specjalizacja

☐ Dodaj nową specjalizację

Specjalizacja

Dodaj doktora