



**FY19 New Senior Orientation**  
**~ Hyatt AR 闖關大作戰 ~**

## 闖關規則



遊戲形式：以小組為隊伍，利用課程休息時間進行闖關，共有6個關卡



獎勵：依積分給予金幣數量獎勵

➤ 6000分 20枚；5000 - 4000分 15枚；3000分以下 10枚

# 操作步驟

Step 1：下載“蹦世界 Popworld” app



Step 2：請選擇”立即體驗”





# 操作步驟

## Step 3：允許取用位置及傳送通知



# 操作步驟

## Step 4：點擊放大鏡掃描QR



## 操作步驟

### Step 5：掃描QR下載導覽

第 1 ~ 9 組



第 10 ~ 18 組



第 19 ~ 26 組



第 27 ~ 34 組



## 操作步驟

### Step 6：下載遊戲



### Step 7：開始遊戲





# 操作步驟

## Step 8：開啟藍芽





## 操作步驟

### Step 9 : 加入隊伍

1. YK6GE	8. SZA68	15. HE3CX	22. 16Z <u>0</u> 8	29. SGECU
2. ZKDRS	9. C43U <u>0</u>	16. SF7RQ	23. D463F	30. EN9QJ
3. KO8KI	10. 4QX6Y	17. C3IW3	24. SN <u>0</u> 1Q	31. JOU3S
4. LHT4D	11. AS918	18. V1ATA	25. 1648R	32. UUN14
5. DRTTB	12. ZRMU7	19. 2MZKE	26. <u>0</u> 47NS	33. E4BT4
6. J6Z <u>0</u> 1	13. Q5HLP	20. MMH <u>0</u> M	27. RVRV7	
7. 78IRH	14. 9M7A8	21. BKBJT	28. H3 <u>0</u> 34	



隊員



1. 先按加入隊伍



2. 輸入代碼

( 大小寫要一致 )

( 底線者為數字 )

# 當不小心按到 “個人遊玩” 時

---



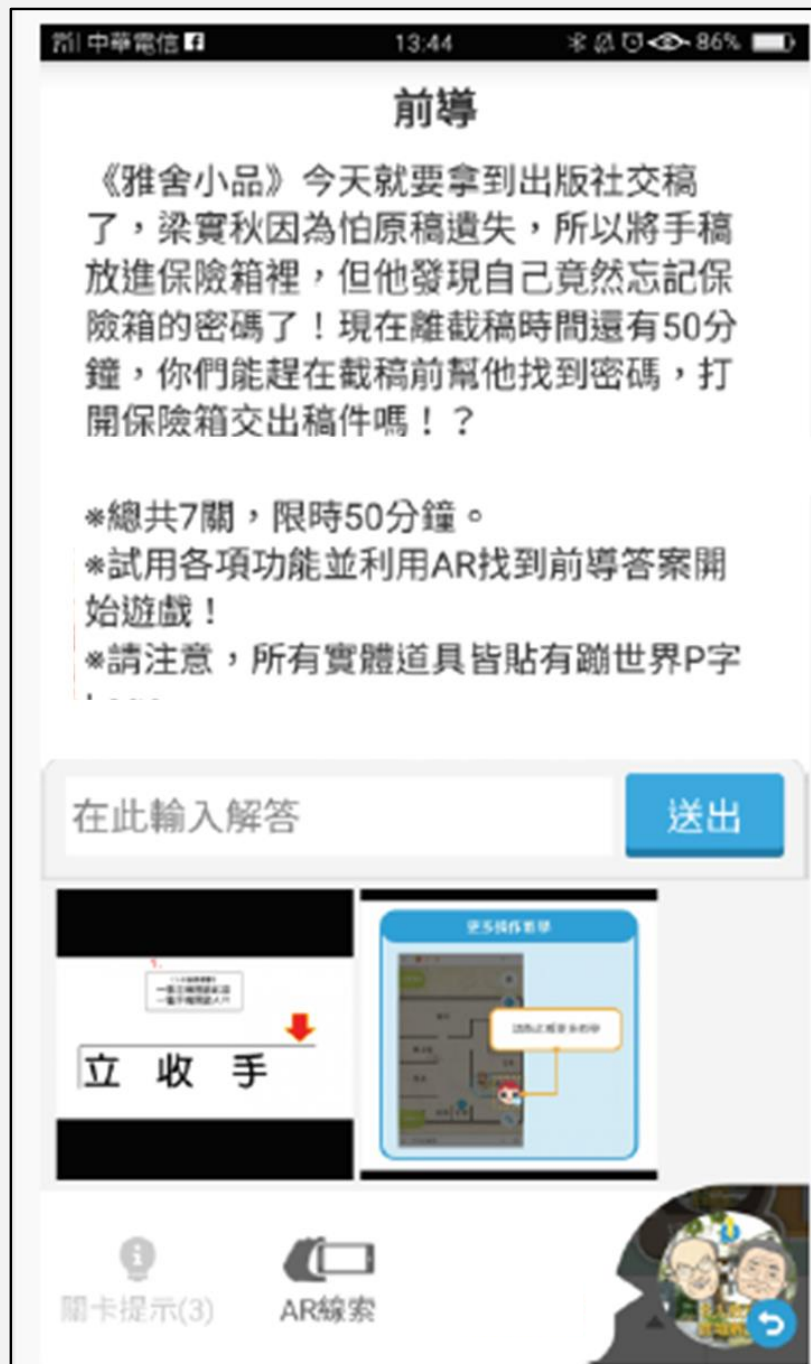
 當不小心按到“個人遊玩”時

請點擊解散隊伍，  
並重新加入正確的隊伍

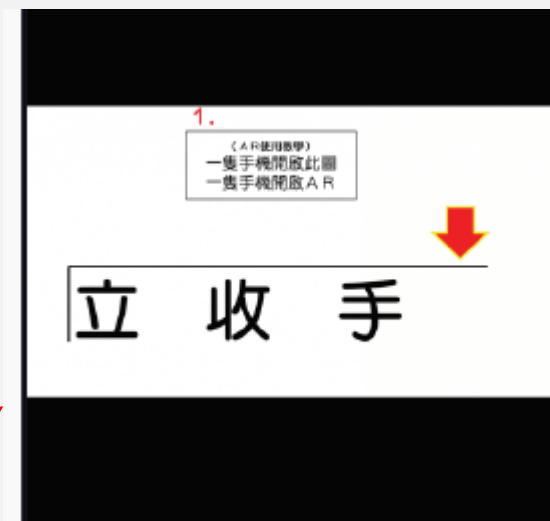


# 遊戲操作方式

## 運用各式線索進行解題




**\*文字線索\***



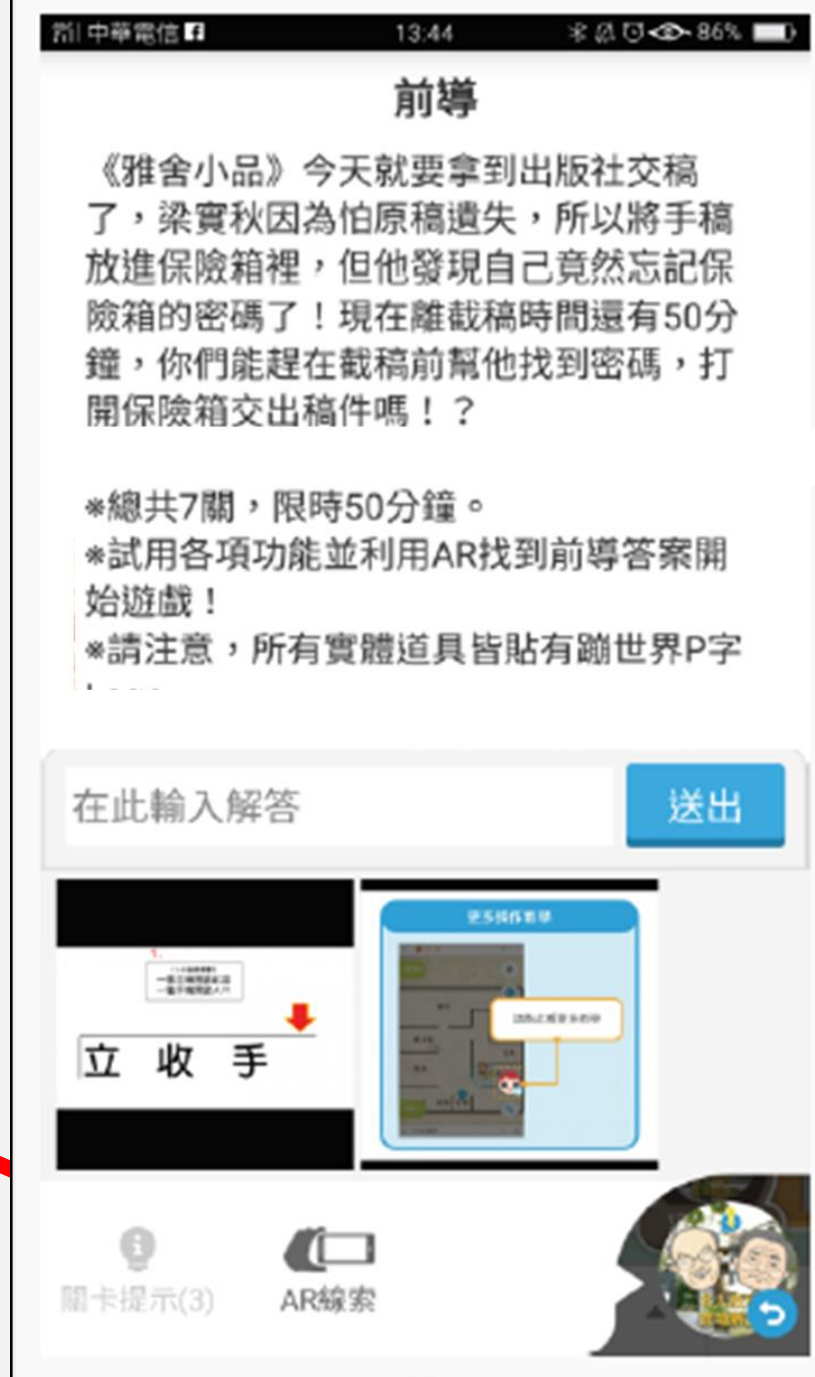


# 遊戲操作方式

## 運用各式線索進行解題



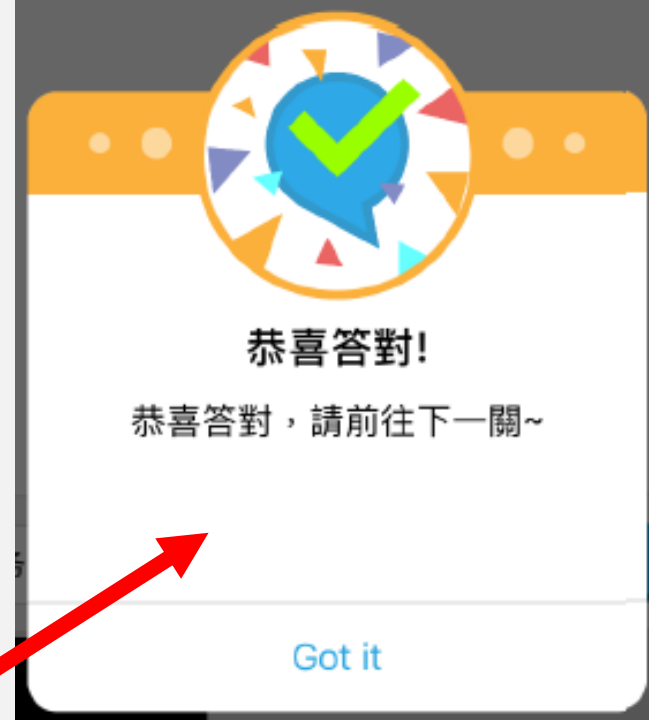
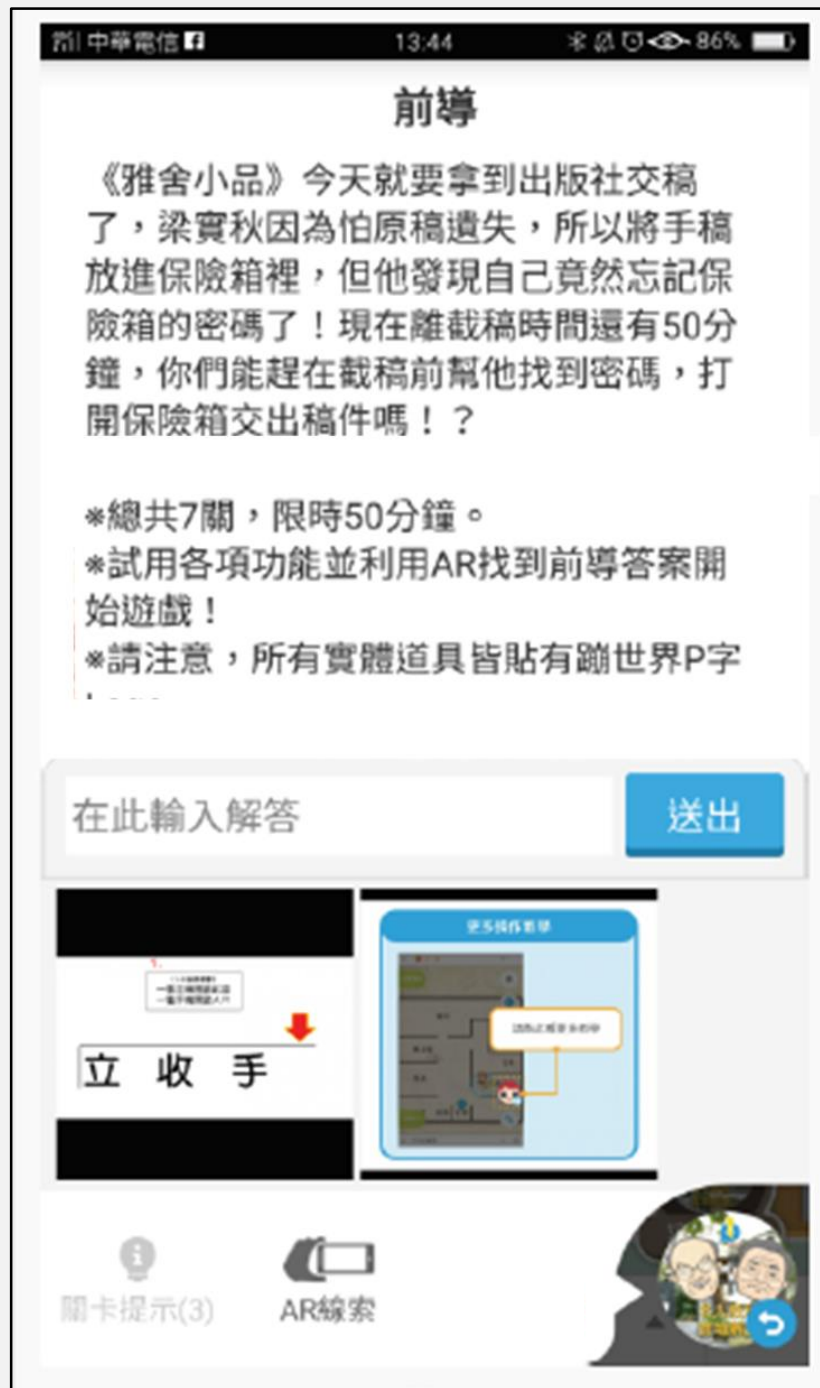
**\*AR 線索\***



# 遊戲操作方式

## 答對後

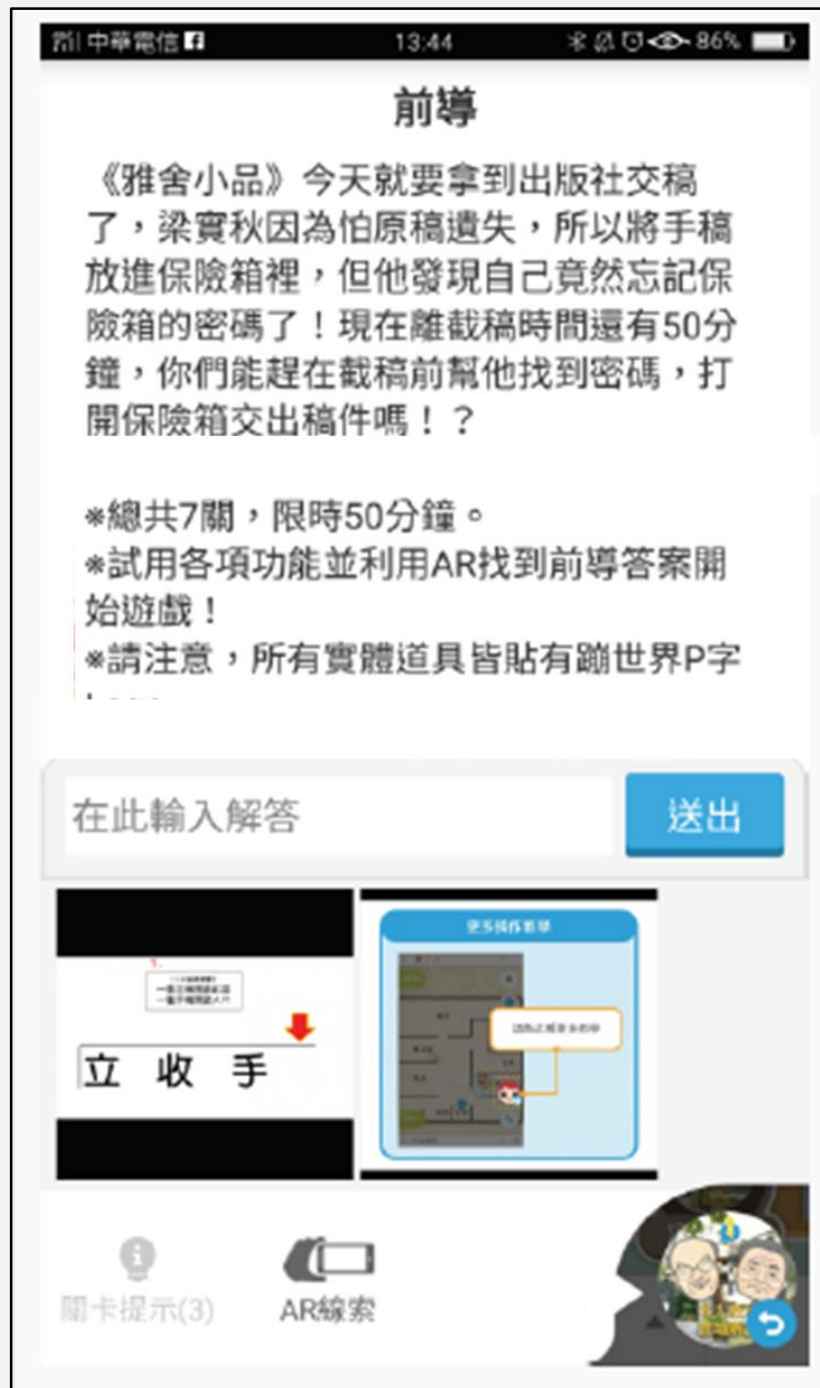
## 繼續下一關卡



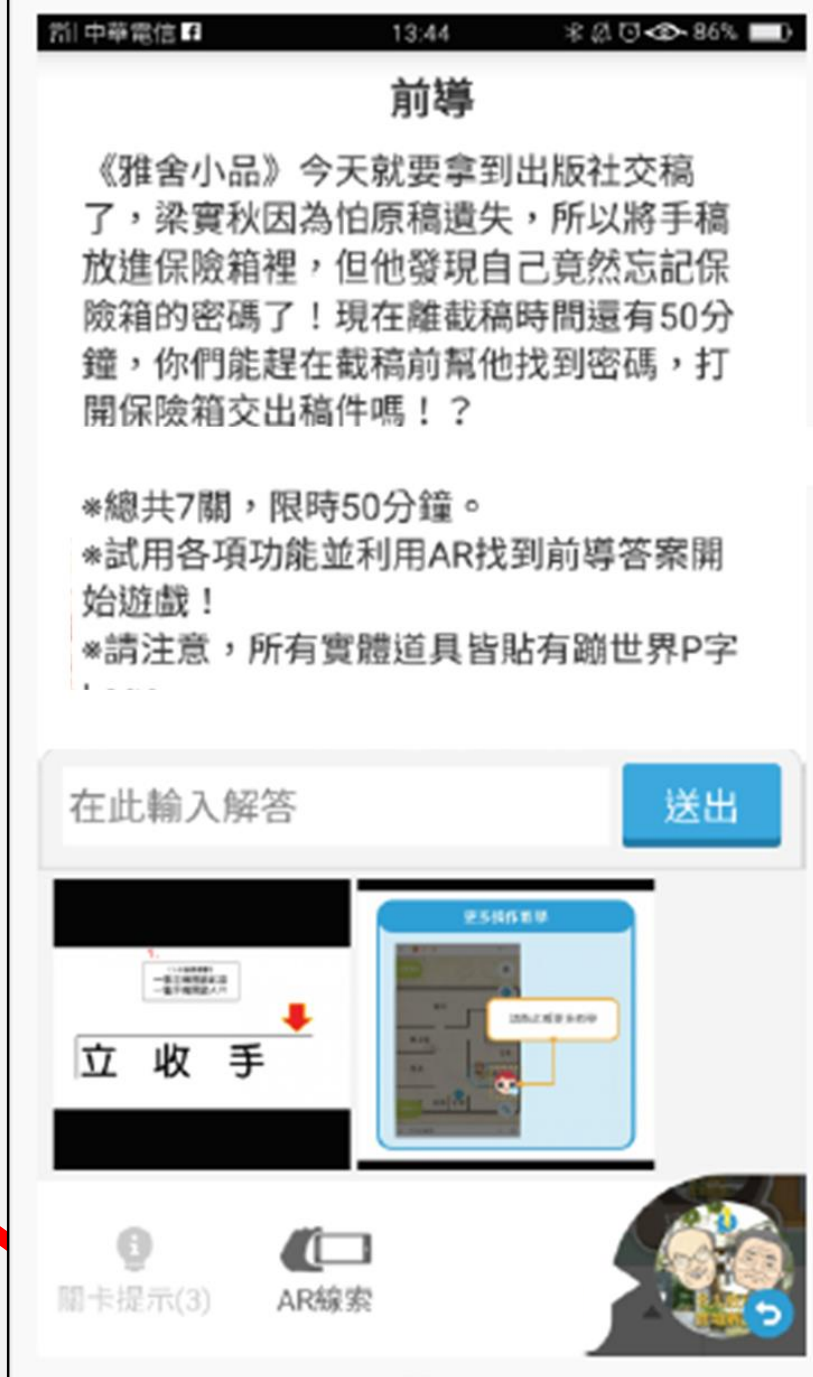
# 遊戲操作方式

## 輸入不同內容

## 有不同的回答提示



# 遊戲操作方式



答錯三次

可開啟關卡提示



## 手機感應不到藍芽訊號



你可以：

1. 點選功能背包
2. 點選 QR 線索掃描器
3. 掃描 QR Code獲得線索

## 如何知道成績



你可以：

1. 點選功能背包
2. 隊伍與成績

# 總成績結算



完成全部關卡的總分 & 花費時間



還坐著做什麼？！

趕快去挑戰吧！！