

# Manual de Uso

Como agendar consultas via página web

# Para acessar o novo sistema

1

Clique no link abaixo

<https://app.valsasaude.com.br/clogin>

ou

Aponte sua câmera para o  
QR Code abaixo



Utilizar o site requer que você esteja de  
acordo nossa política de cookies

2

Este site utiliza cookies e outras tecnologias semelhantes para melhorar a sua experiência, de acordo com a nossa Política de Privacidade e, ao continuar navegando, você concorda com estas condições. [Política de Privacidade](#) [Entendi](#)

Português (Brasil) English (US) Español

Login Quem somos Contato

**VALSA**

Informe o login e senha enviados por e-mail e clique no botão “Login”.

Caso não tenha recebido ou não se lembre das credenciais entre em contato com a Valsa pelo e-mail [suporte.hmap@valsasaude.com.br](mailto:suporte.hmap@valsasaude.com.br)

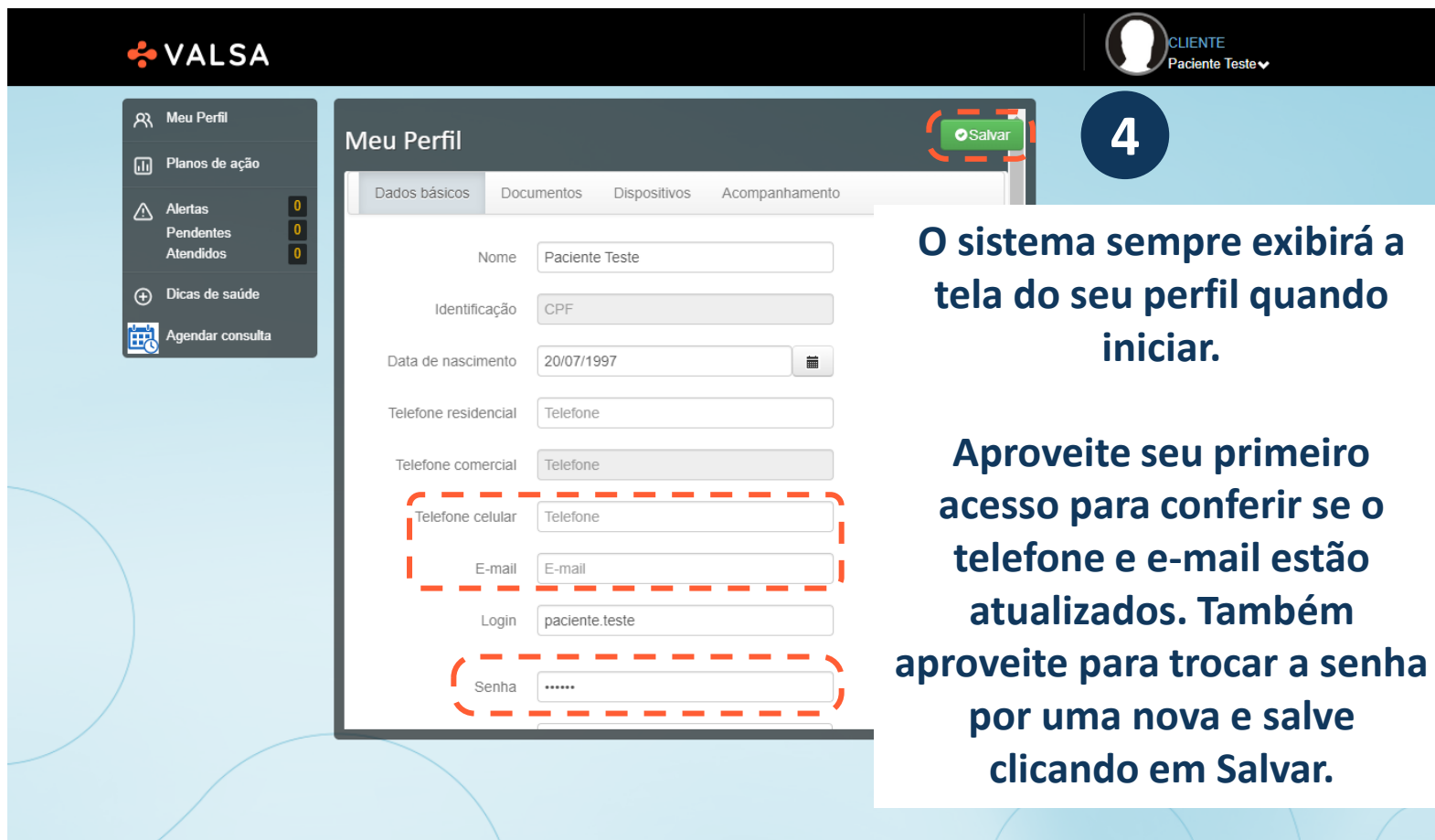
2.10.23.0-RC22.S06

Se ainda não possui uma conta, crie agora mesmo.

[Novo cadastro](#)

3

# Primeiro acesso



**VALSA**

CLIENTE  
Paciente Teste

**4**

**Meu Perfil**

Dados básicos | Documentos | Dispositivos | Acompanhamento

Nome: Paciente Teste

Identificação: CPF

Data de nascimento: 20/07/1997

Telefone residencial: Telefone

Telefone comercial: Telefone

Telefone celular: Telefone

E-mail: E-mail

Login: paciente.teste

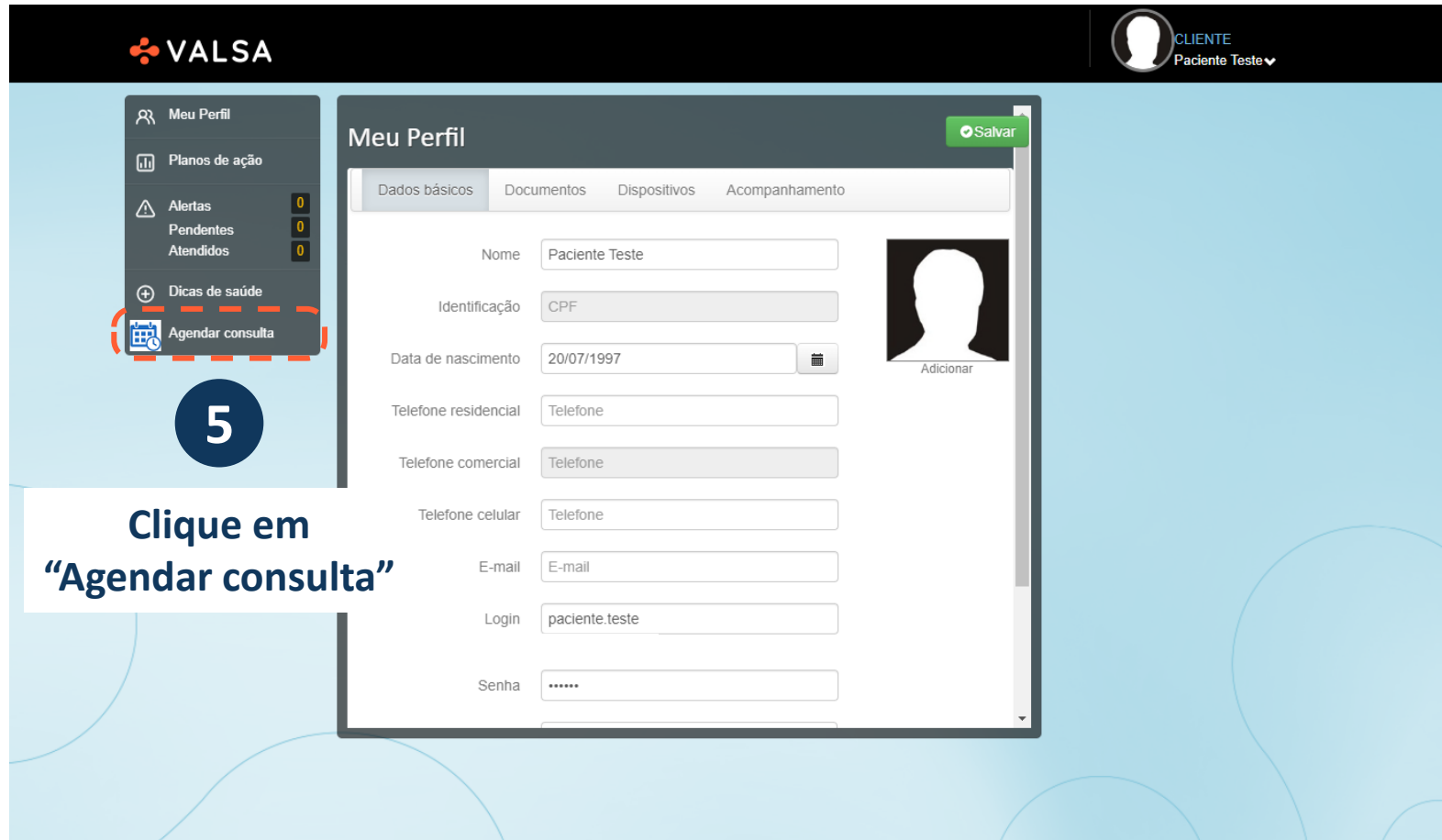
Senha: .....

**Salvar**

O sistema sempre exibirá a tela do seu perfil quando iniciar.

Aproveite seu primeiro acesso para conferir se o telefone e e-mail estão atualizados. Também aproveite para trocar a senha por uma nova e salve clicando em Salvar.

# Para agendar uma consulta



**VALSA**

CLIENTE  
Paciente Teste

Meu Perfil

Planos de ação

Alertas  
Pendentes 0  
Atendidos 0

Dicas de saúde

**Agendar consulta**

5

Clique em  
“Agendar consulta”

**Meu Perfil** Salvar

Dados básicos Documentos Dispositivos Acompanhamento

Nome Paciente Teste

Identificação CPF

Data de nascimento 20/07/1997

Telefone residencial Telefone

Telefone comercial Telefone

Telefone celular Telefone

E-mail E-mail

Login paciente.teste

Senha .....

Adicionar

# Para agendar uma consulta

**Meus agendamentos**

Selecione a data

25/7/2023

Selecione a especialidade

Psicologia

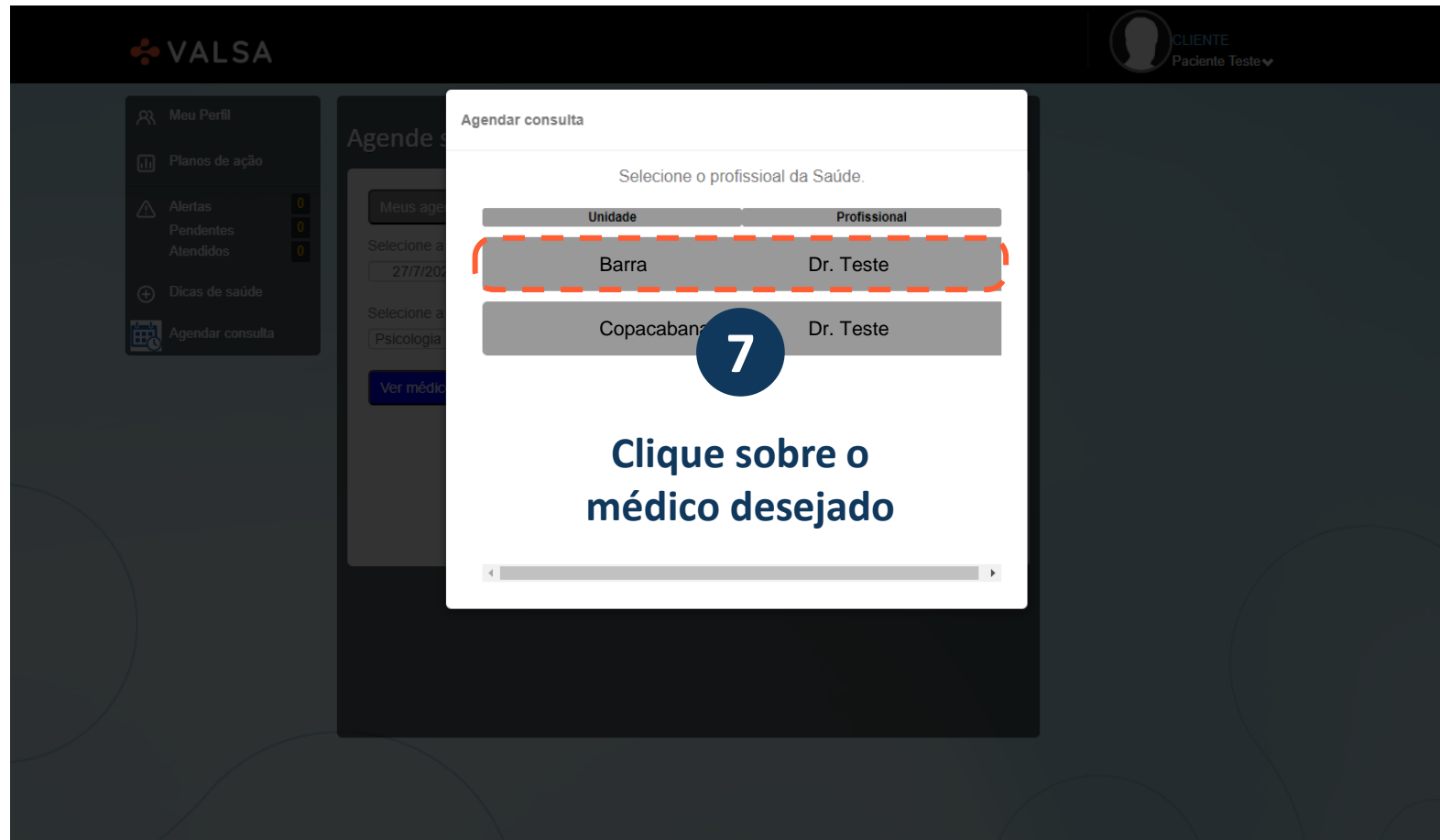
**Ver médicos disponíveis**

**6**

**Nesse botão ficarão armazenados todos os seus agendamentos**

**Informe a data desejada e selecione a especialidade. Depois clique no botão “Ver médicos disponíveis”.**

# Para agendar uma consulta



# Para agendar uma consulta

**8**

Selecione a data do agendamento

27/07/2023

07:00 - 07:15	Online	Presencial
07:15 - 07:30	Online	Presencial
07:30 - 07:45	Online	Presencial
07:45 - 08:00	Online	Presencial
08:00 - 08:15	Online	Presencial
08:15 - 08:30	Online	Presencial
08:30 - 08:45	Online	Presencial
08:45 - 09:00	Online	Presencial
09:00 - 09:15	Online	Presencial

**9**

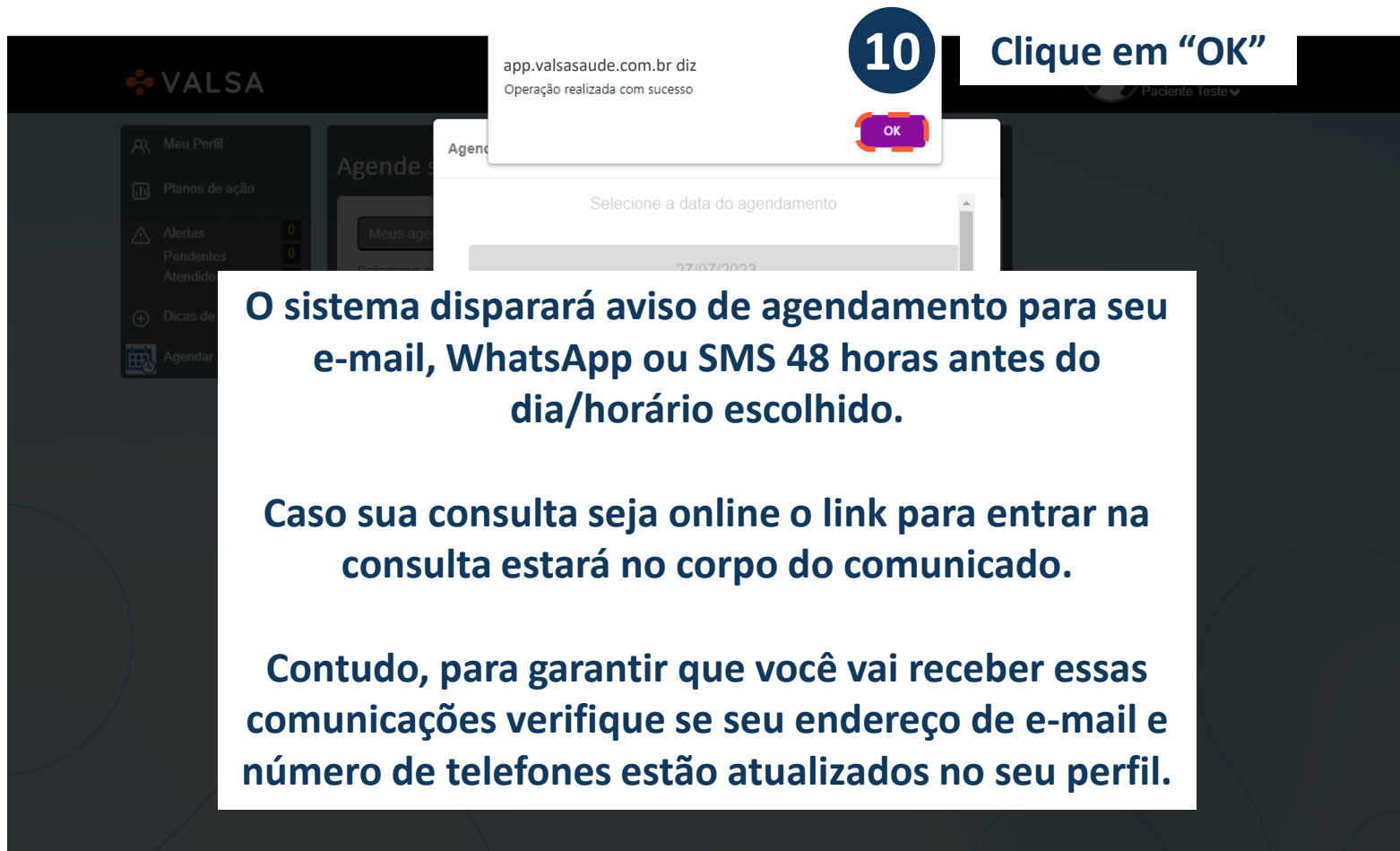
app.valsasaude.com.br diz  
Deseja realizar o agendamento?

OK

**Clique no botão adequado para indicar o tipo de consulta desejado**

**Clique em “OK” para confirmar**

# Para agendar uma consulta



app.valsasaude.com.br diz  
Operação realizada com sucesso

10

Clique em “OK”

OK

Selecione a data do agendamento

27/07/2023

**O sistema disparará aviso de agendamento para seu e-mail, WhatsApp ou SMS 48 horas antes do dia/horário escolhido.**

**Caso sua consulta seja online o link para entrar na consulta estará no corpo do comunicado.**

**Contudo, para garantir que você vai receber essas comunicações verifique se seu endereço de e-mail e número de telefones estão atualizados no seu perfil.**



# Para visualizar consultas agendadas

**VALSA**

Próximas atividades  
27/07 às 07:00h - Consulta PEP

Ver atividades

CLIENTE  
Paciente Teste

Meu Perfil

Planos de ação

Alertas  
Pendentes 0  
Atendidos 0

Dicas de saúde

Agendar consulta

Pontuação 0%

Agende sua consulta

Meus agendamentos 11

Selecione a data

Se quiser consultar mais detalhes dos agendamentos clique em "Meus agendamentos"

A data e hora da próxima consulta será exibida no cabeçalho

# Para visualizar consultas agendadas

