

Parámetros

Esquema de las tablas dimensionales/facts ?

avance2

Usa el mismo usuario, contraseña y puerto que en DBeaver.

# Ecommerce – Análisis de ventas (Avance 4)

Dashboard construido con **Streamlit** conectado a **PostgreSQL (EcommerceDB)**.

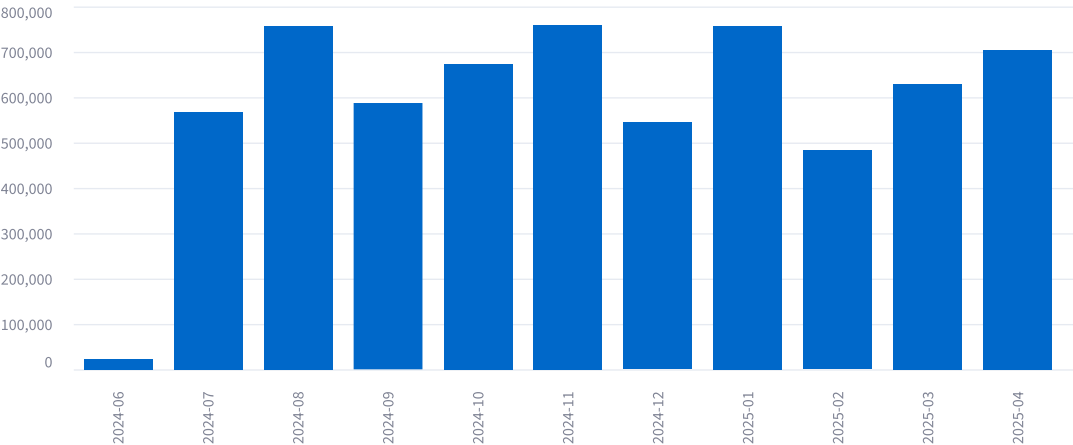
Los datos provienen del modelo dimensional (tablas de hechos y dimensiones) que diseñaste en los avances anteriores.

## 0. Conexión y tablas disponibles

	table_schema	table_name
9	avance2	f_detalle_ordenes
10	avance2	f_ordenes
11	avance2	f_pagos
12	avance2	f_resenas_productos
13	dbt_interm	int_detalle_ordenes_enriquecido
14	dbt_marts	d_categoria
15	dbt_marts	d_direccion_envio
16	dbt_marts	d_estado_order
17	dbt_marts	d_estado_pago
18	dbt_marts	d_metodo_pago

Primeras 50 tablas encontradas en EcommerceDB.

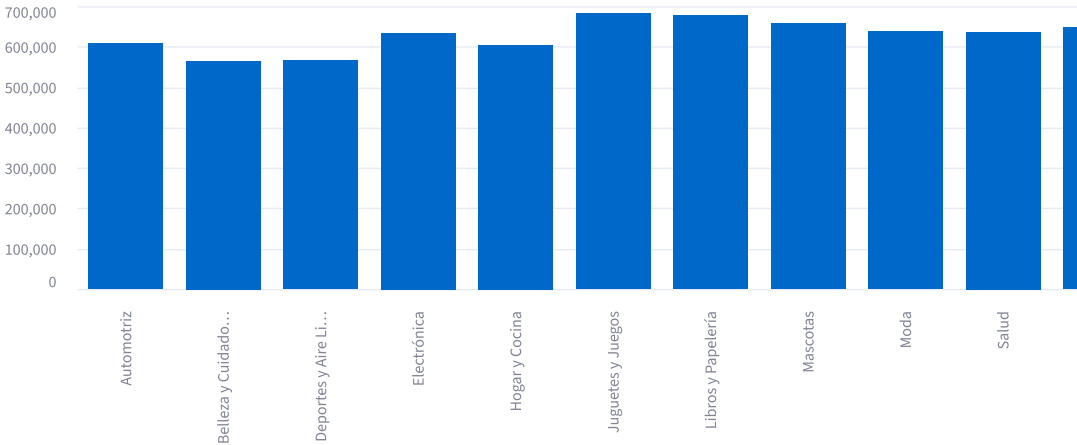
## 1. Evolución de ventas mensuales



Ventas totales (importe\_linea) por mes.

	anio	mes	anio_mes	ventas_totales	unidades_totales
3	2024	9	2024-09	587219.52	
4	2024	10	2024-10	673518.42	
5	2024	11	2024-11	759738.29	
6	2024	12	2024-12	544364.16	
7	2025	1	2025-01	757538.28	
8	2025	2	2025-02	482705.09	
9	2025	3	2025-03	629194.71	
10	2025	4	2025-04	703906.41	
11	2025	5	2025-05	463251.87	
12	2025	6	2025-06	646869.94	

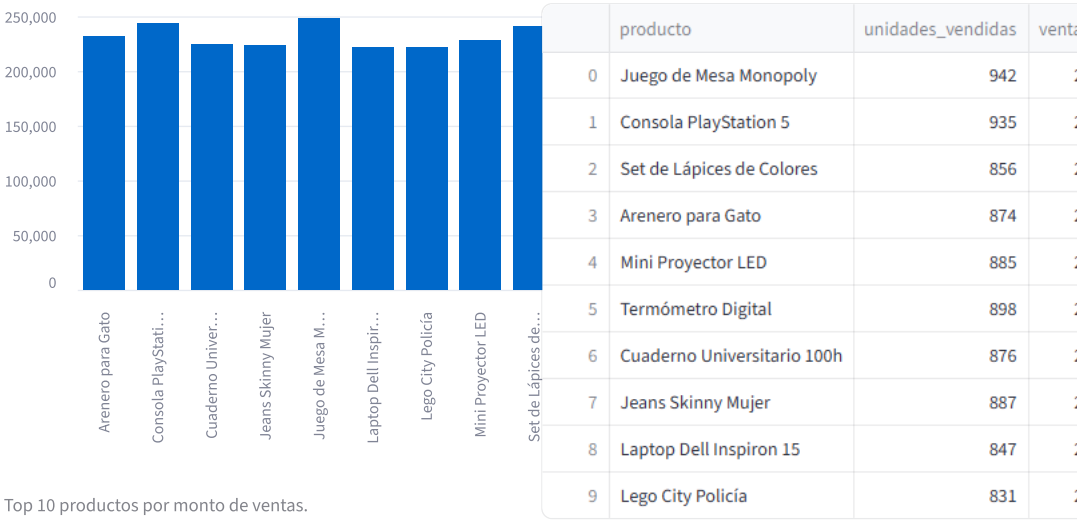
## 2. Ventas por categoría



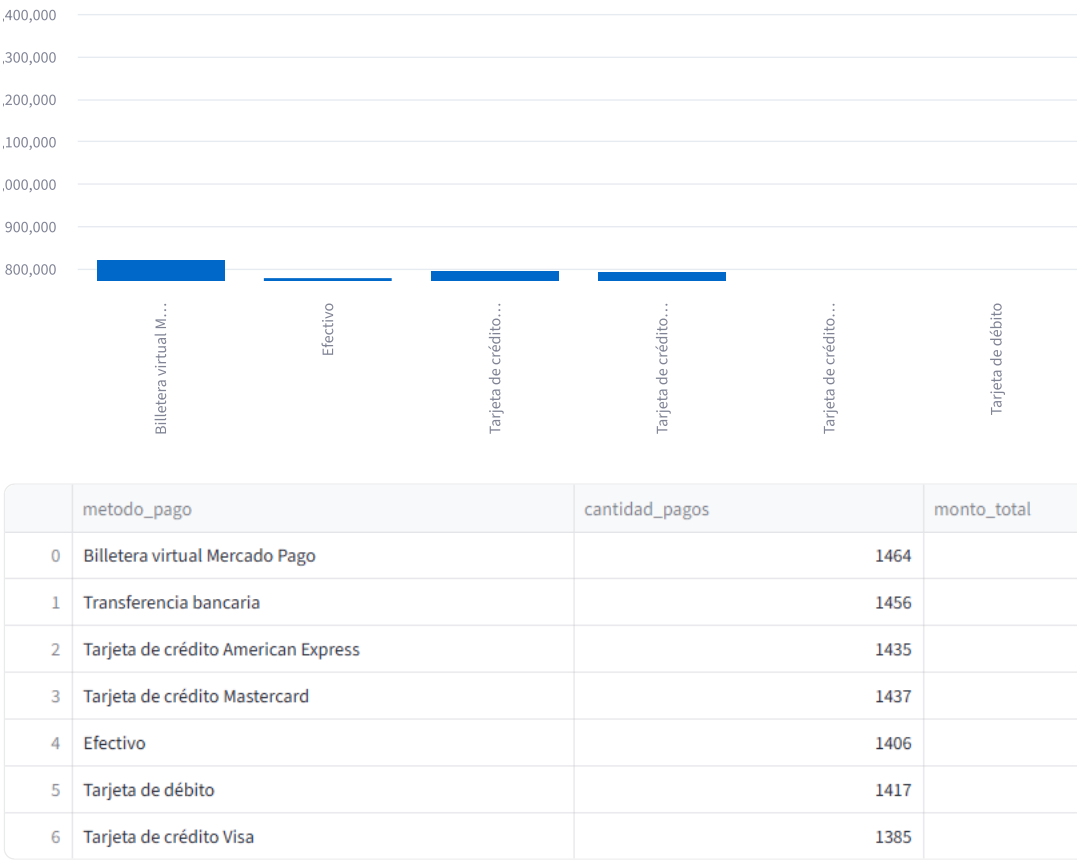
	categoria	ventas_totales
0	Juguetes y Juegos	
1	Libros y Papelería	
2	Videojuegos	
3	Mascotas	
4	Tecnología y Gadgets	
5	Moda	
6	Salud	
7	Electrónica	
8	Automotriz	
9	Hogar y Cocina	

Ventas totales por categoría de producto.

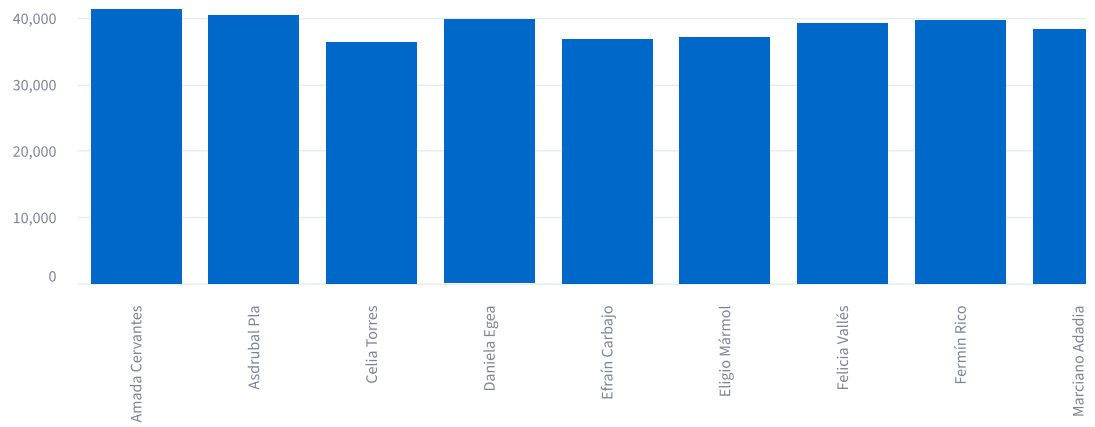
## 3. Top 10 productos por ventas



#### 4. Métodos de pago más utilizados



#### 5. Top 10 clientes por monto total



	cliente	monto_total
0	Amada Cervantes	
1	Asdrubal Pla	
2	Daniela Egea	
3	Fermín Rico	
4	Felicia Vallés	
5	Marciano Adadia	
6	Eligio Mármol	
7	Efraín Carbajo	
8	Celia Torres	
9	Ricarda Goñi	

Cientes con mayor gasto total.