

لوحة البيانات المركزية/ مبيعات الدقيق

1

شركات المطاحن / النصف الأول من 2024



5.8%

نسبة نمو المبيعات للفترة



1.671 مليون

اجمالي مبيعات الفترة من  
العام السابق بالطن



1.768 مليون

اجمالي المبيعات بالطن الى  
نهاية: يونيو



929

عدد العملاء  
(مباشرين/  
موزعين)



77

عدد منتجات  
الدقيق  
النشطة

108.497 ألف

عدد فواتير البيع الصادرة

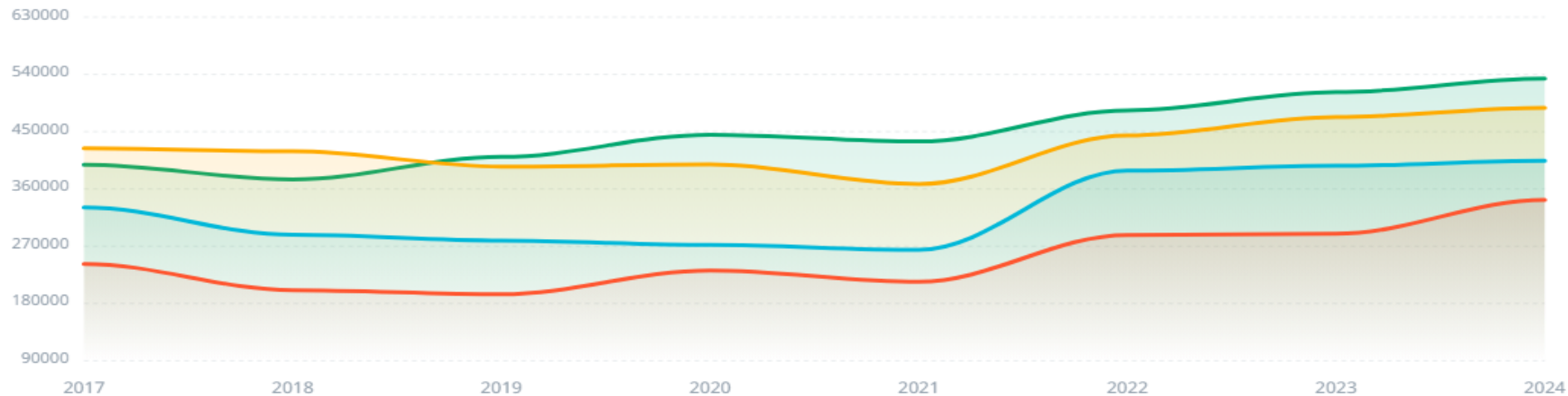
985.644 مليون

قيمة المبيعات وفق الفواتير  
الصادرة (غير شامل الضريبة)

الى 2024

المبيعات السنوية وفق الفترة

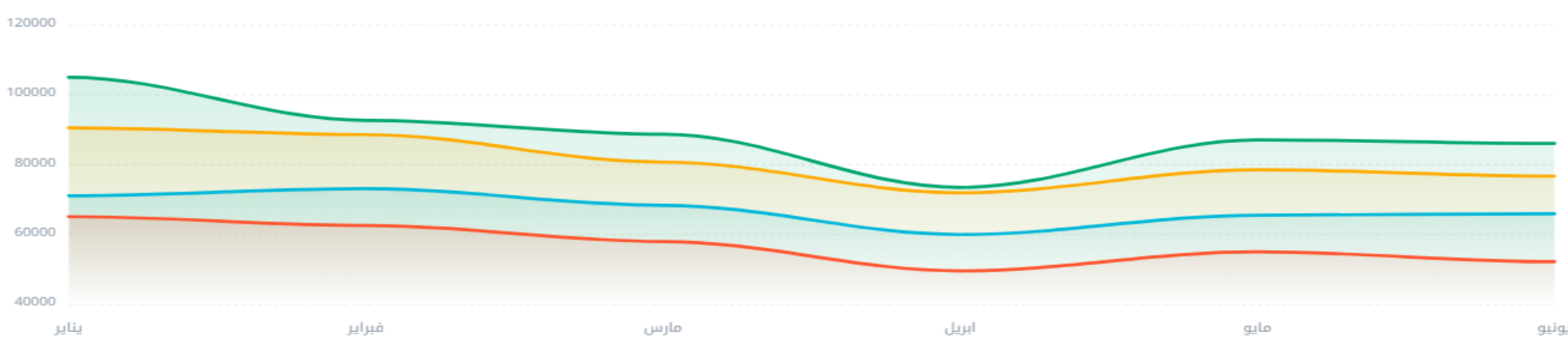
الشركة الأولى الشركة العربية الشركة الحديثة الشركة الرابعة



2024

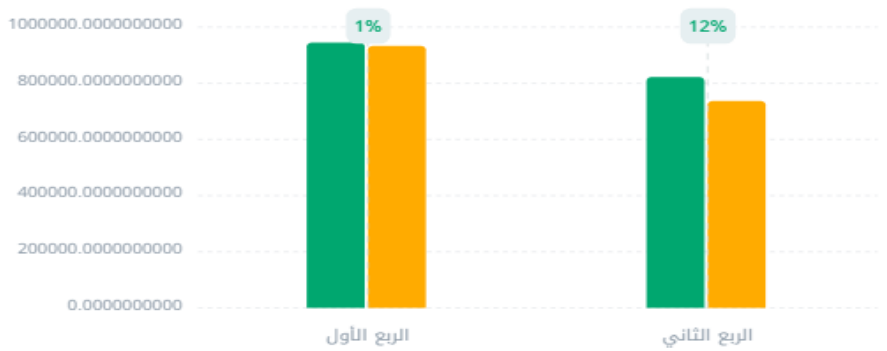
مبيعات الفترة على أساس شهري

الشركة الأولى الشركة العربية الشركة الحديثة الشركة الرابعة



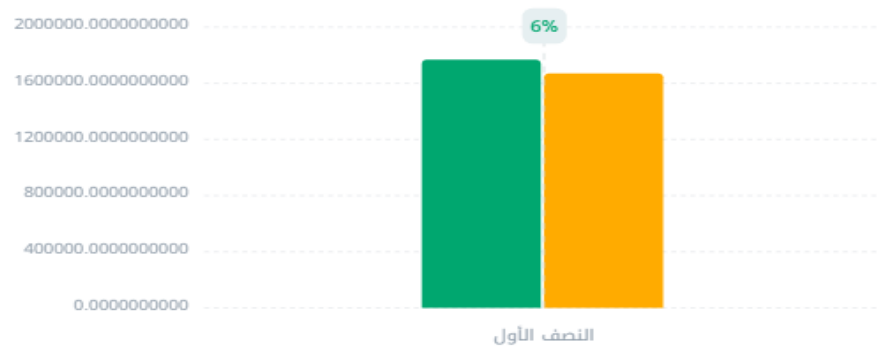
المقارنة الربعية للمبيعات الإجمالية

2024 2023



المقارنة النصفية للمبيعات الإجمالية

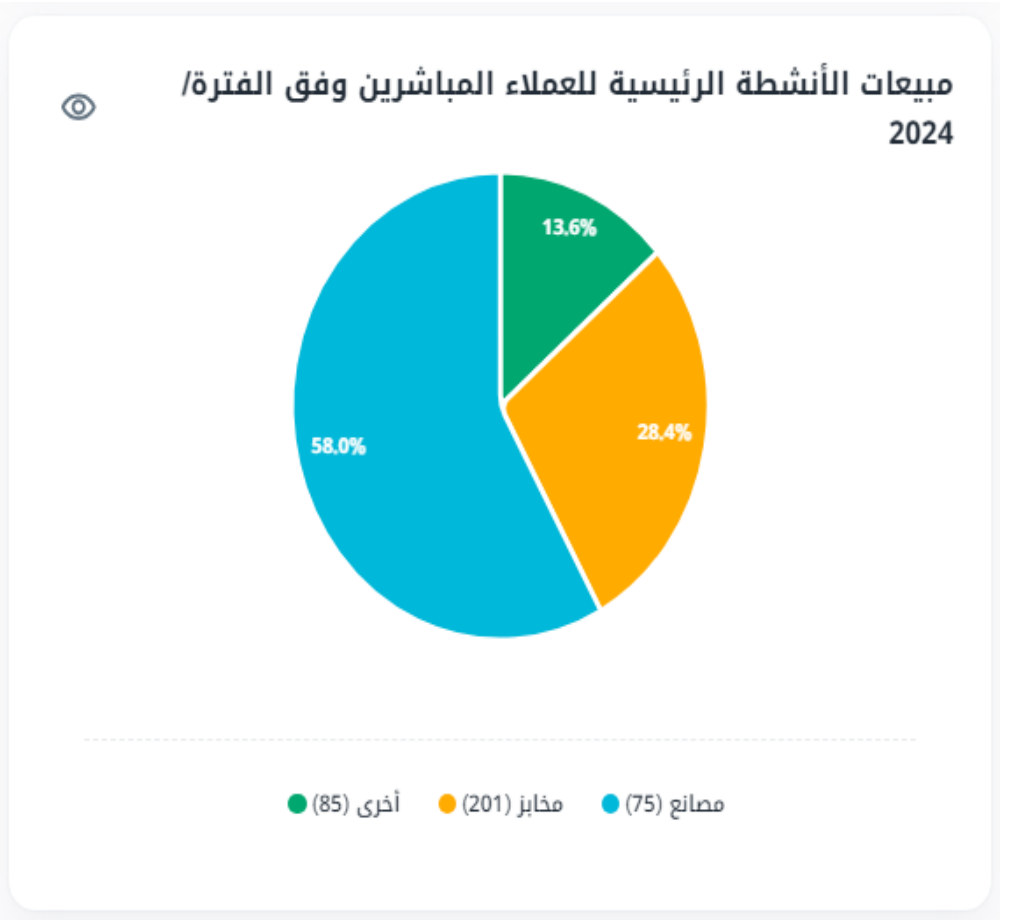
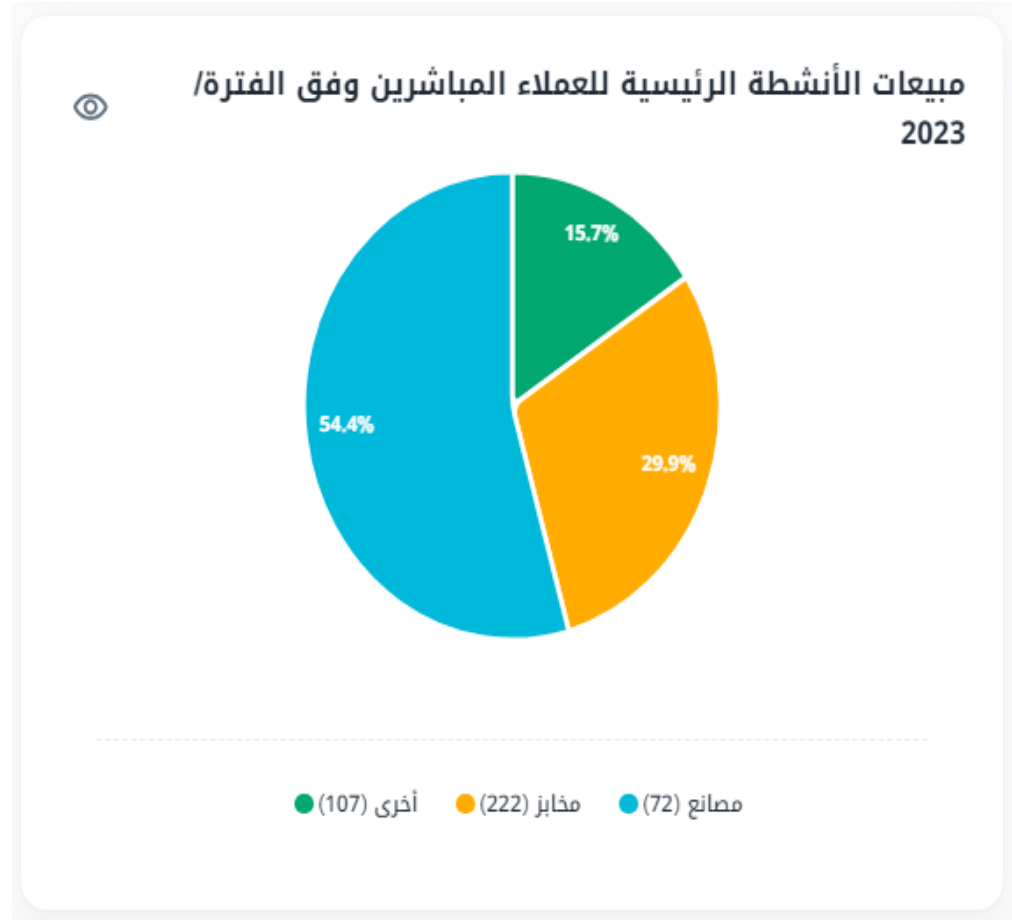
2024 2023



لوحة البيانات المركزية/ مبيعات الدقيق

2

شركات المطاحن / النصف الأول من 2024



لوحة البيانات المركزية/ مبيعات الدقيق

3

شركات المطاحن / النصف الأول من 2024



كبار العملاء من المباشرين وفق الفترة/ 2024

-0.3% ↘

نفس الفترة من العام السابق

1 - باينهيل العربية للأغذية المحدودة  
99000002 | مصانع | (الأولى | العربية | الحديثة | الرابعة)

94,056.75 طن

5.3% من إجمالي مبيعات الفترة



2.8%+ ↗

نفس الفترة من العام السابق

2 - شركة المخابز الغربية المحدودة  
99000001 | مصانع | (الأولى | العربية | الحديثة | الرابعة)

59,243.86 طن

3.4% من إجمالي مبيعات الفترة



-3.4% ↘

نفس الفترة من العام السابق

3 - شركة الراشد للأغذية المحدودة  
99000004 | مصانع | (الأولى | العربية | الحديثة | الرابعة)

22,991.03 طن

1.3% من إجمالي مبيعات الفترة



لوحة البيانات المركزية/ مبيعات الدقيق

شركات المطاحن / النصف الأول من 2024

4

13.9%+ ↗

نفس الفترة من العام السابق

4 - الشركة الوطنية لصناعة البسكويت

99000003 | مصانع | (الأولى)

15,611.47 طن

0.9% من إجمالي مبيعات الفترة



775.1%+ ↗

نفس الفترة من العام السابق

5 - شركة مخازن عماد المحدودة

99000005 | مصانع | (الأولى)

9,756.61 طن

0.6% من إجمالي مبيعات الفترة



82.5%+ ↗

نفس الفترة من العام السابق

6 - مصنع كوكب النجاح للصناعة

11026230 | مخازن | (الأولى)

8,751.92 طن

0.5% من إجمالي مبيعات الفترة






لوحة البيانات المركزية/ مبيعات الدقيق

5

شركات المطاحن / النصف الأول من 2024



لوحة البيانات المركزية/ مبيعات الدقيق

6

شركات المطاحن / النصف الأول من 2024

