

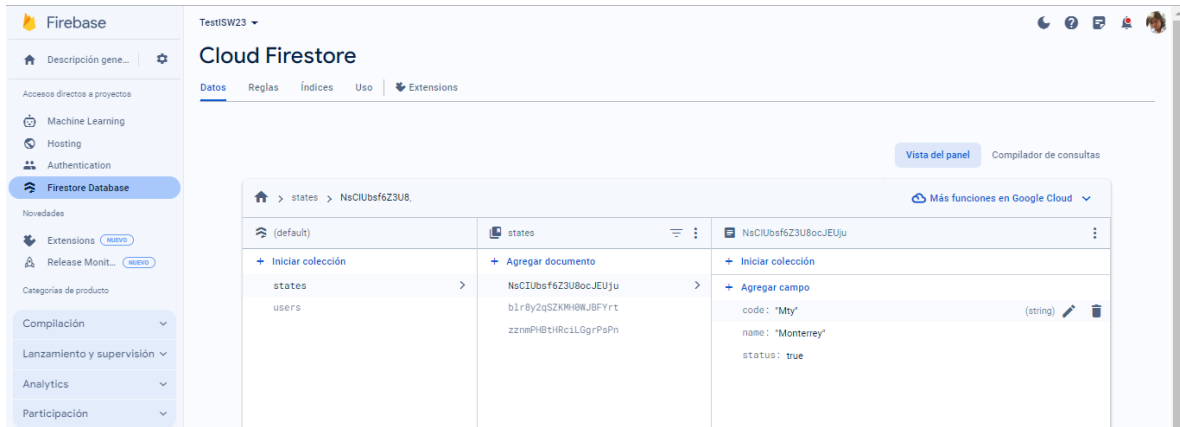
En el apartado de Firestore Database deberas crear una base de datos con las siguientes colecciones:

states

code

name

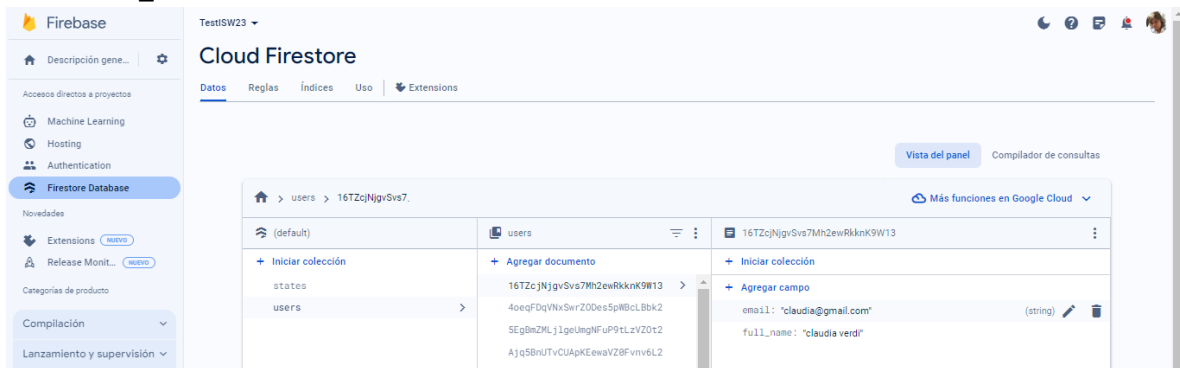
status



users

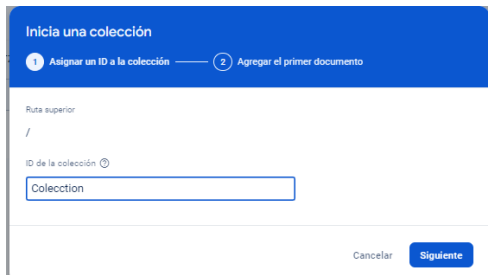
email

full_name



Para crear la colección sigue los siguientes pasos:

1. Da clic en crear colección
2. Inserta el nombre



3. Agrega los campos en el caso de states serían los siguientes datos:

1. Seleccionas la propiedad id automático

2. Para los campos el tipo de dato será:

Code – String – (Insertar el valor “SLP” (será el primer registro que aparezca))

Name – String – (Insertar el valor “San Luis Potosi”)

Status – boolean – (Insertar el valor “true”)

Lo mismo será para la colección de users pero solo aplicaran 2 campos que son:

Una vez creadas las colecciones podrán probar la aplicación pueden hacer uso de mi base de datos para hacer pruebas y validar que funciona al 100% la aplicación.