

# RECURSOS HUMANOS (RRHH)

ADMINISTRACIÓN DE PERSONAL

RECLUTAMIENTO Y SELECCIÓN

SALUD OCUPACIONAL

DIRECCIÓN RRHH

BIENESTAR ORGANIZACIONAL

DESARROLLO ORGANIZACIONAL

EFFECTIVIDAD ORGANIZACIONAL

CREADO POR ANTHONY FERNÁNDEZ HUAMÁN

Año

2022

Mes

Todas

- División, Área, Servicio, Cargo
- Control De Calidad & Asistencia Tecnica

Direccion Comercial & Mkt

Inspección Técnica Y Gestión De Activos

Servicios Centrales

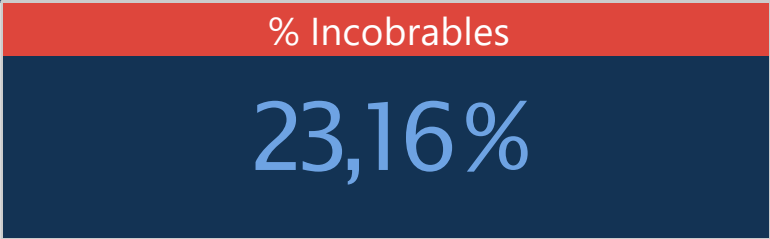
Sostenibilidad E Innovación

Sexo

Todas

Apellidos y Nombres

Todas



Control de Subsidios				
AÑO	INCOBRABLE	POR RECUPERAR	RECUPERADO	Total
		2.040,72		2.040,72
		77,91		77,91
		77,91		77,91
		403,68		403,68
		403,68		403,68
		630,28		630,28
		630,28		630,28
		928,85		928,85
		928,85		928,85
		1.971,49		1.971,49
		1.971,49		1.971,49
		1.971,49		1.971,49
		4.031,91	12.250,93	16.282,84
		24,80		24,80
		24,80		24,80
			896 13	896 13
	58.279,13	118.887,79	74.501,37	251.668,29

Control de Descansos Médicos	
DIVISION	DIAS
	2098
	1907
	135
	22
	19
	15
	295
	243
	51
	1
	83
	49
	27
	2523



CREADO POR ANTHONY FERNÁNDEZ HUAMÁN

Año

2022

↓

Month

October

↓

Semana Año

43

↓

- División, Área, Servicio, Cargo
- ☒

Control De Calidad & Asistencia Tecnica
- ☐

Inspección Técnica Y Gestión De Activos
- ☐

Servicios Centrales
- ☐

Sostenibilidad E Innovación

Fecha Entre

17/10/2022

23/10/2022

Curso

Canastilla

▶

Head Count

583

Ingresos

11

Ceses

4

Rotación

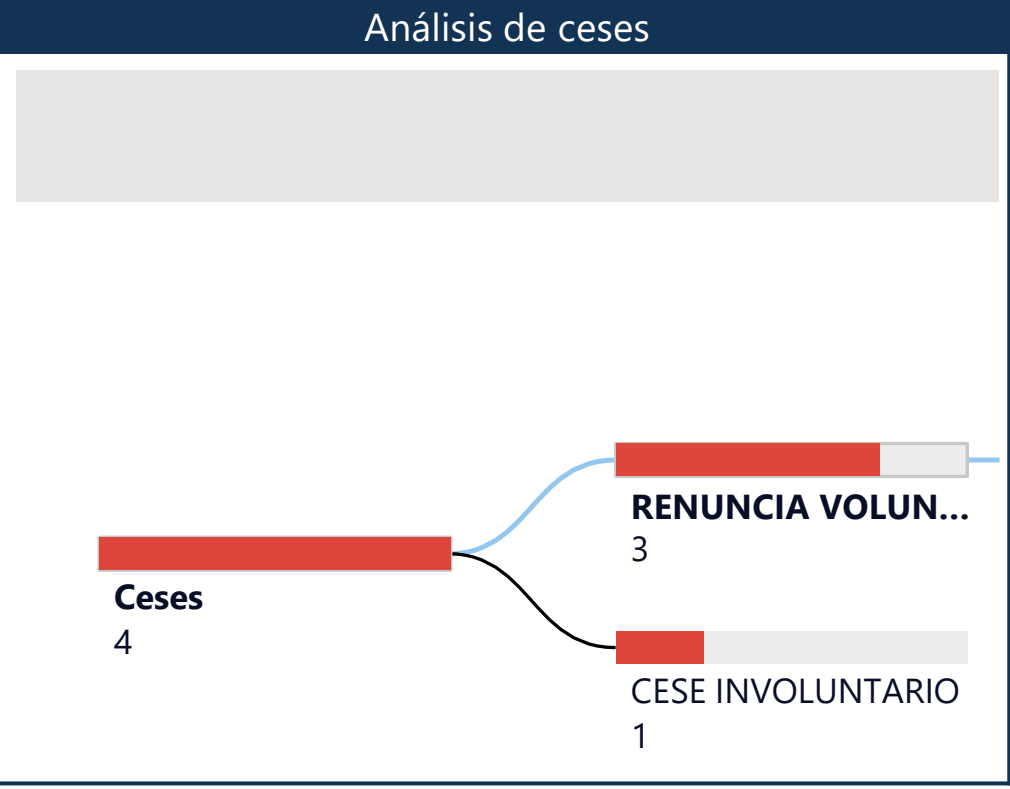
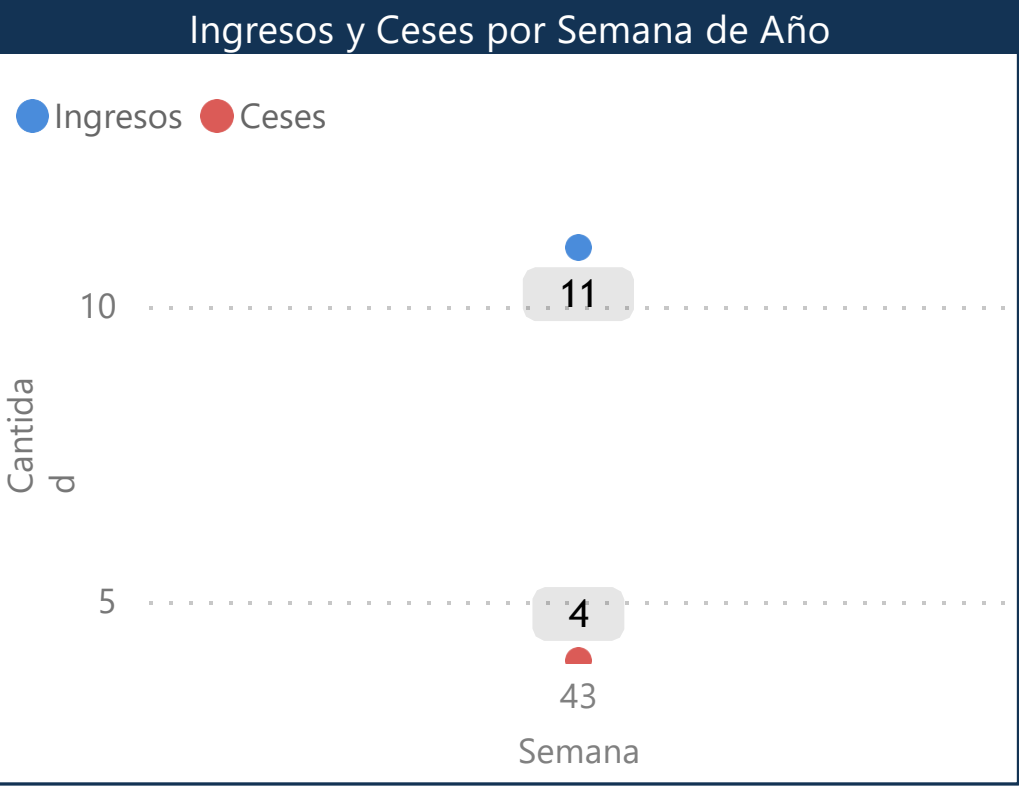
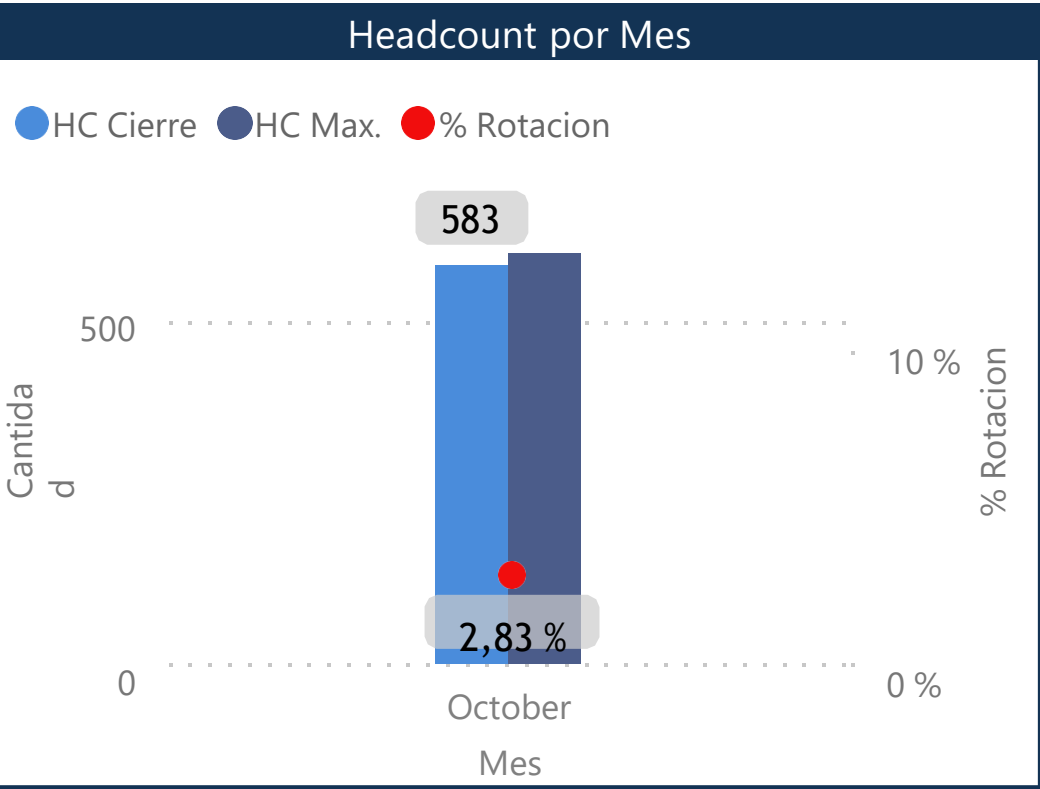
2,83 %

Rotacion voluntaria

1,33 %

Cese involuntario

1,50 %



INGRESOS	
Cargo	Ingresos
Asistente Administrativo	1
Asistente De Contrato	1
Chofer	4
Lectorista	2
Operario	1
Supervisor De Solicitud De Clientes	1
Supervisor Y Revisor De Sistemas De Utilización	1
Total	11

CESES	
División	Ceses
Control De Calidad & Asistencia Tecnica	4
Total	4



CREADO POR ANTHONY FERNÁNDEZ HUAMÁN

HC total

158

Año

2022

Mes

Todas

↓

#SemanaAño

Todas

↓

División, Área, Servicio, Cargo

■

Control De Calidad & Asistencia Tecnica

□

Direccion Comercial & Mkt

□

Inspección Técnica Y Gestión De Activos

□

Servicios Centrales

□

Sostenibilidad E Innovación

Curso

Canastilla

▶

Conductor Oca Global		
División	SI	Total
CONTROL DE CALIDAD & ASISTENCIA TECNICA	158	158
Total	158	158

Estado de Licencia de Conducir			
División	POR VENCER	VIGENTE	Total
CONTROL DE CALIDAD & ASISTENCIA TECNICA	8	150	158
ANALISTA		1	1
ANALISTA DE PERDIDAS		4	4
CHOFER	4	106	110
CHOFER - AYUDANTE	1	8	9
OPERADOR DE GRUA	2		2
SUPERVISOR		5	5
Total	8	150	158

Observación Genera	
Observación	Recuento de DNI
	150
Tramitando	8
Total	158



CREADO POR ANTHONY FERNÁNDEZ HUAMÁN

HC total

415

Año

2022

Mes

October

↓

#SemanaAño

Todas

↓

División, Área, Servicio, Cargo

Control De Calidad & Asistencia Tecnica

Inspección Técnica Y Gestión De Activos

Servicios Centrales

Sostenibilidad E Innovación

Curso

Canastilla

▶

Cursos por Proyecto						
División	Canastilla	Empalmes	Escalamiento en postes	Excavaciones	Plataforma Elevadora sobre Camión	Seguridad Avanzada
CONTROL DE CALIDAD & ASISTENCIA TECNICA	103	70	295	97	4	27
ENEL MC		2	13			1
ENEL SOR	103	68	282	97	4	26
Total	103	70	295	97	4	27

Estatus por Curso				
Curso	1-Vigente	2-Vencido con Renovación	3-Vencido para Programar	Total
Canastilla	93	10		103
Empalmes	70			70
Escalamiento en postes	212	64	13	226
Excavaciones	97			97
Plataforma Elevadora sobre Camión	4			4
Seguridad Avanzada	25		2	27
Seguridad Basica	344	1	28	372
Total	399	74	43	415



Año

(En bla... ▶

Mes

Todas ⌵

#SemanaAño

Todas ⌵

División, Área, Servicio, Cargo

▪ ▪ Control de Calidad y Asistencia Técnica

▪ ▪ Inspección Técnica y Gestión de Activos

▪ ▪ Servicios Centrales

▪ ▪ Sostenibilidad e Innovación

Curso

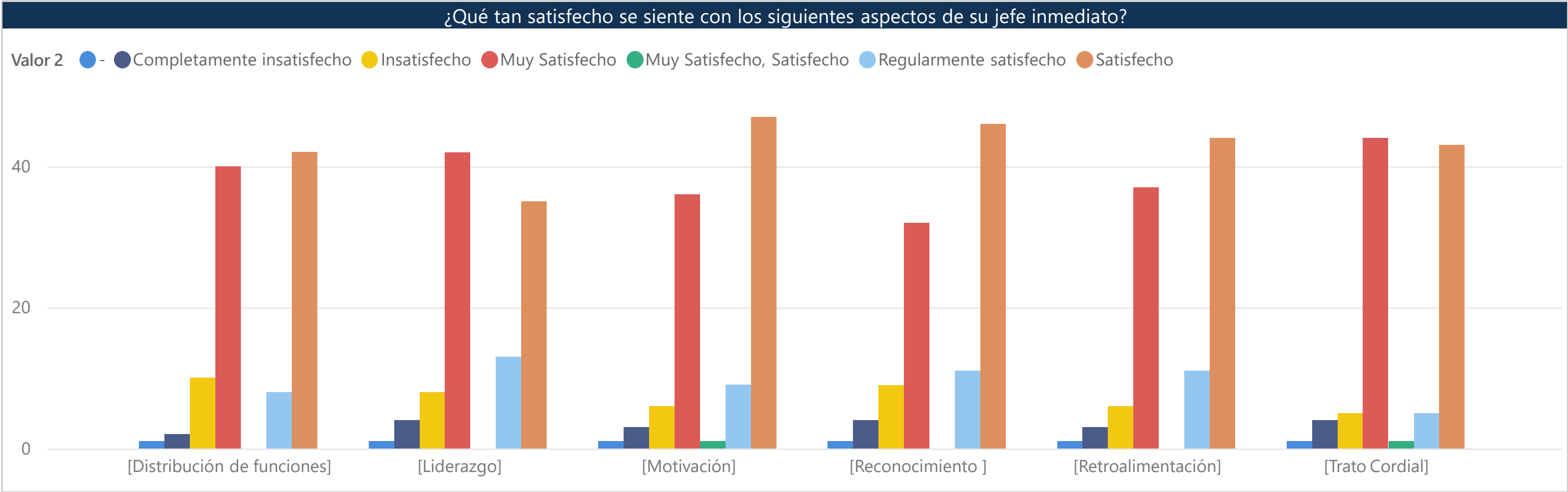
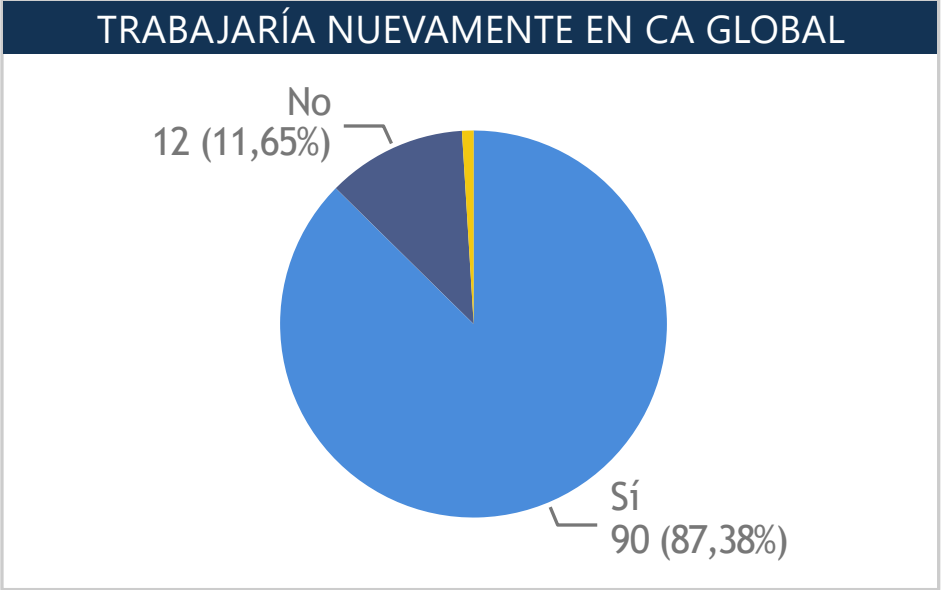
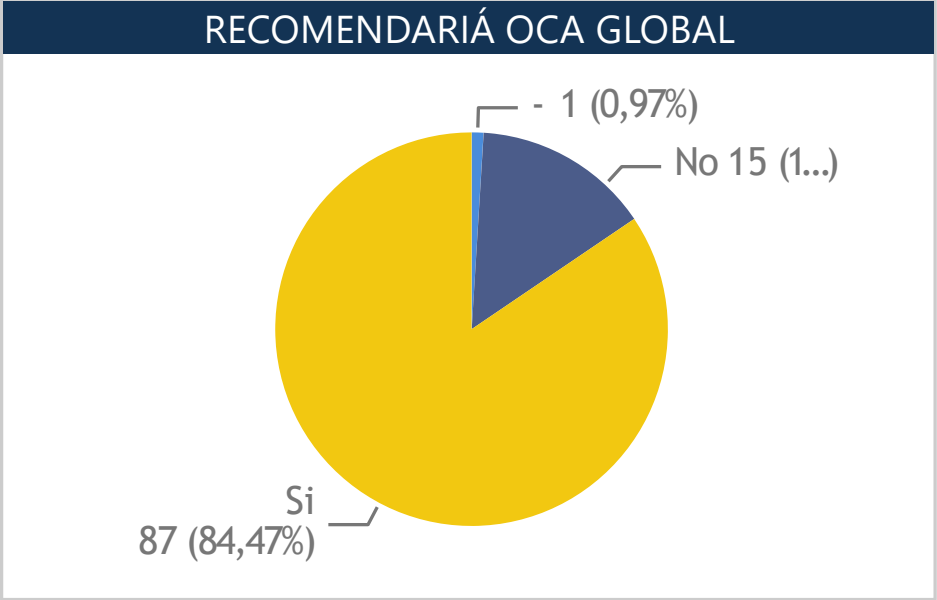
Canastilla ▶

Cantidad encuestados

103

CREADO POR ANTHONY FERNÁNDEZ HUAMÁN

Motivos deSalida
¿Cuál es el motivo principal de su salida?
mejora salarial
crecimiento profesional
razones familiares
por salud
clima laboral
por estudios
Total
< >



Año

2022

Mes

January

- División, Área, Servicio, Cargo
- Control De Calidad & Asistencia Tecnica
- Direccion Comercial & Mkt
- Inspección Técnica Y Gestión De Activos
- Servicios Centrales
- Sostenibilidad E Innovación

Curso

Canastilla

Días trabajados

154.469

Días proyectados

166.788

AUSENTISMO

0,00 %7,39 %100,00 %

% ASISTENCIA

0,00 %92,61 %100,00 %

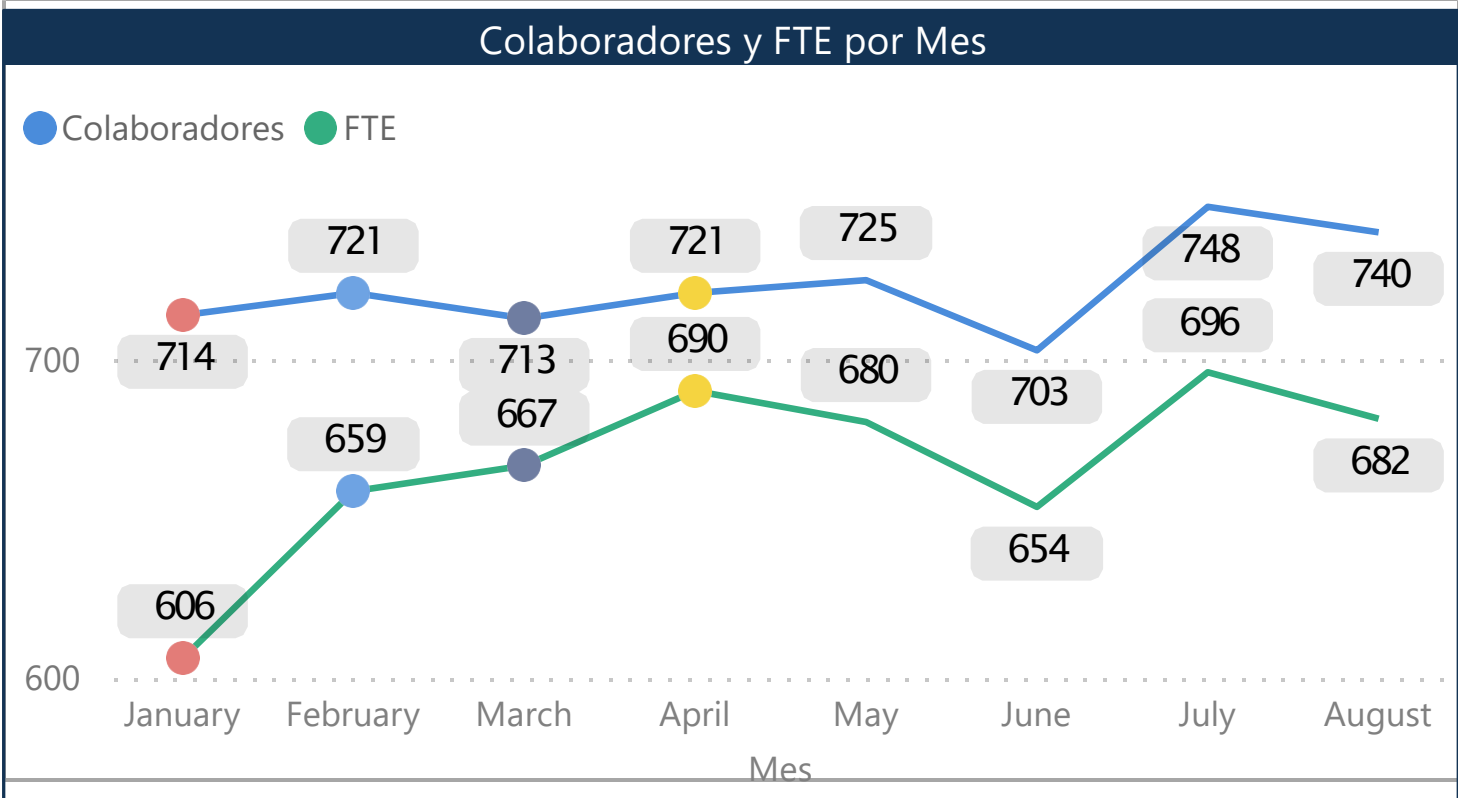
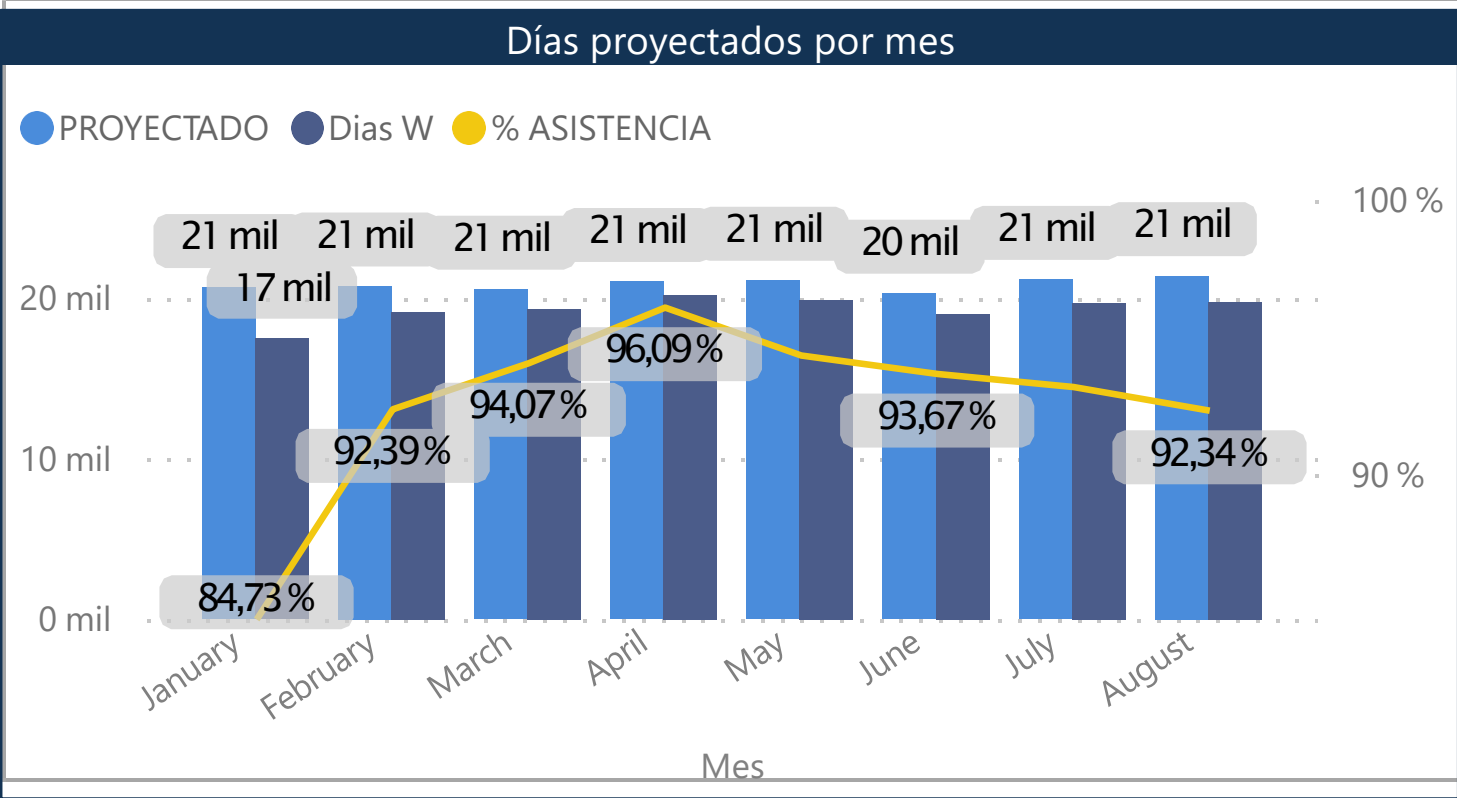


Tabla de indicadores por meses						
	January	February	March	April	May	Total
Colaboradores	714	721	713	721	725	887
FTE	606	659	667	690	680	3303
colaboradores activos	665	670	666	702	668	3371
% Asistencia	84,73 %	92,39 %	94,07 %	96,09 %	94,35 %	92,35 %
Ausentismo	15,27 %	7,61 %	5,93 %	3,91 %	5,65 %	7,65 %
Ausentismo (Días)	3151	1578	1218	821	1192	7960
Días D.Médico	83	78	55	23	61	300
Faltas	0	3	19	0	8	30
Días Lic.Patern.	21	18	20	39	16	114
Días Perm C.Goce	17	12	9	4	47	89
Días Perm S.Goce	80	119	136	246	78	659
Días Sub.Incap.	849	944	582	276	770	3421

Tabla de colaboradores por faltas		
Trabajador	Faltas	% ASISTENCIA
BAUTISTA BARBOZA MIHJAIL VLADIMIR	31	0,00 %
BAUTISTA BARBOZA MIHJAIL VLADIMIR	30	0,00 %
REYES TORRES JOSE ANTONIO	29	3,33 %
BAUTISTA BARBOZA MIHJAIL VLADIMIR	25	0,00 %
OJEDA SANCHEZ DAVID FRANCISCO	16	40,00 %
COTRINA SOCOLA DANIEL JEAN PIERE	13	26,67 %
APANG HORNA YHON JAIRO	8	40,00 %
JARAMILLO CALDERON JUAN ANTONIO	7	73,33 %
ROJAS MENDIVIL STEPHANY MARIA	6	80,00 %
DULANTO PASTOR PAOLA KARINA	4	76,67 %
Total		69,49 %





RECLUTAMIENTO Y SELECCIÓN

CREADO POR ANTHONY FERNÁNDEZ HUAMÁN

SEMANA

Todas

PROYECTO /LICI

Todas

Estado proceso

Cubierto

En Proceso

Procesos Totales

1402

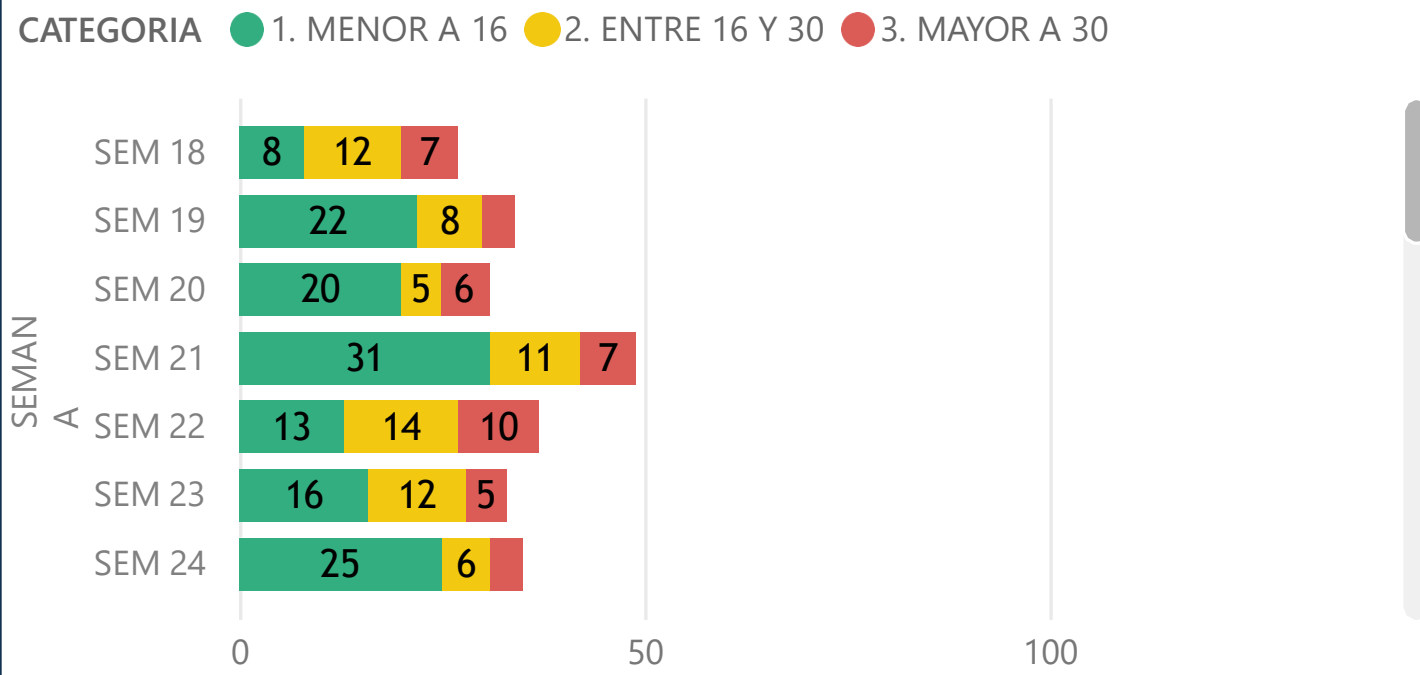
Procesos Abiertos

1289

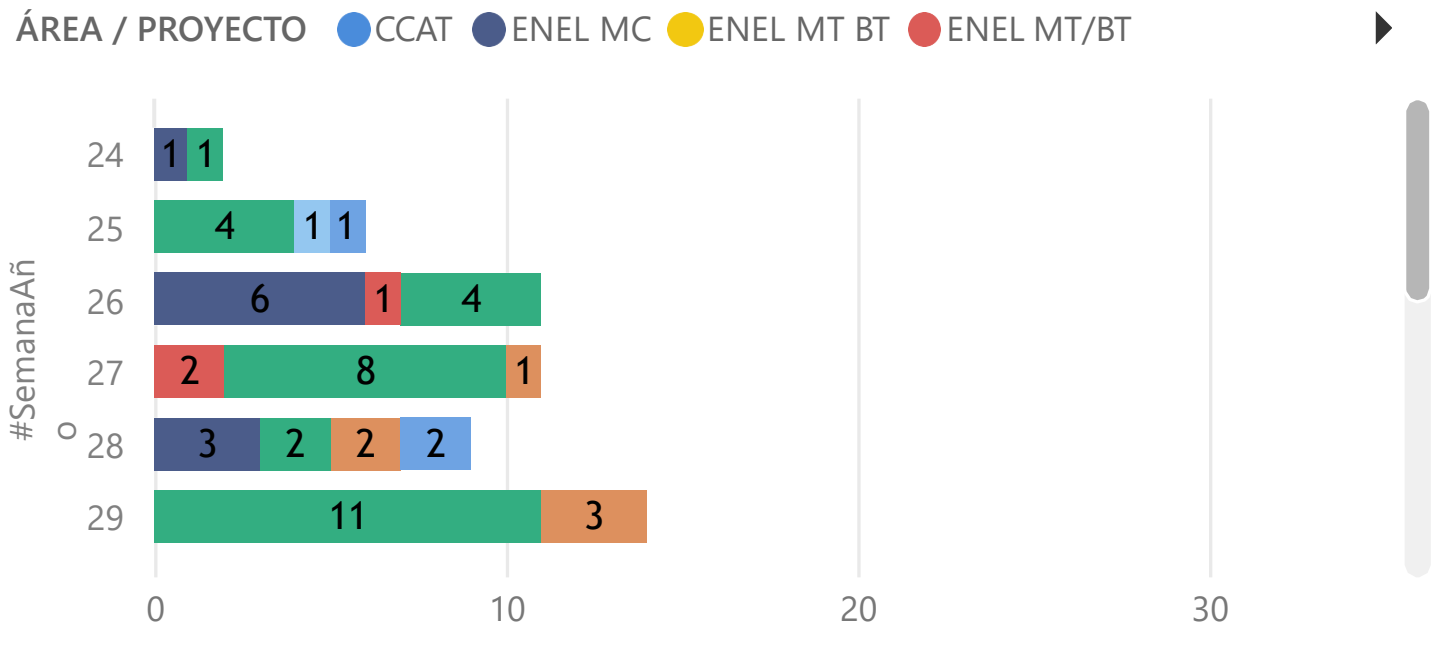
Procesos Cerrados

113

Procesos por semanas y categorías



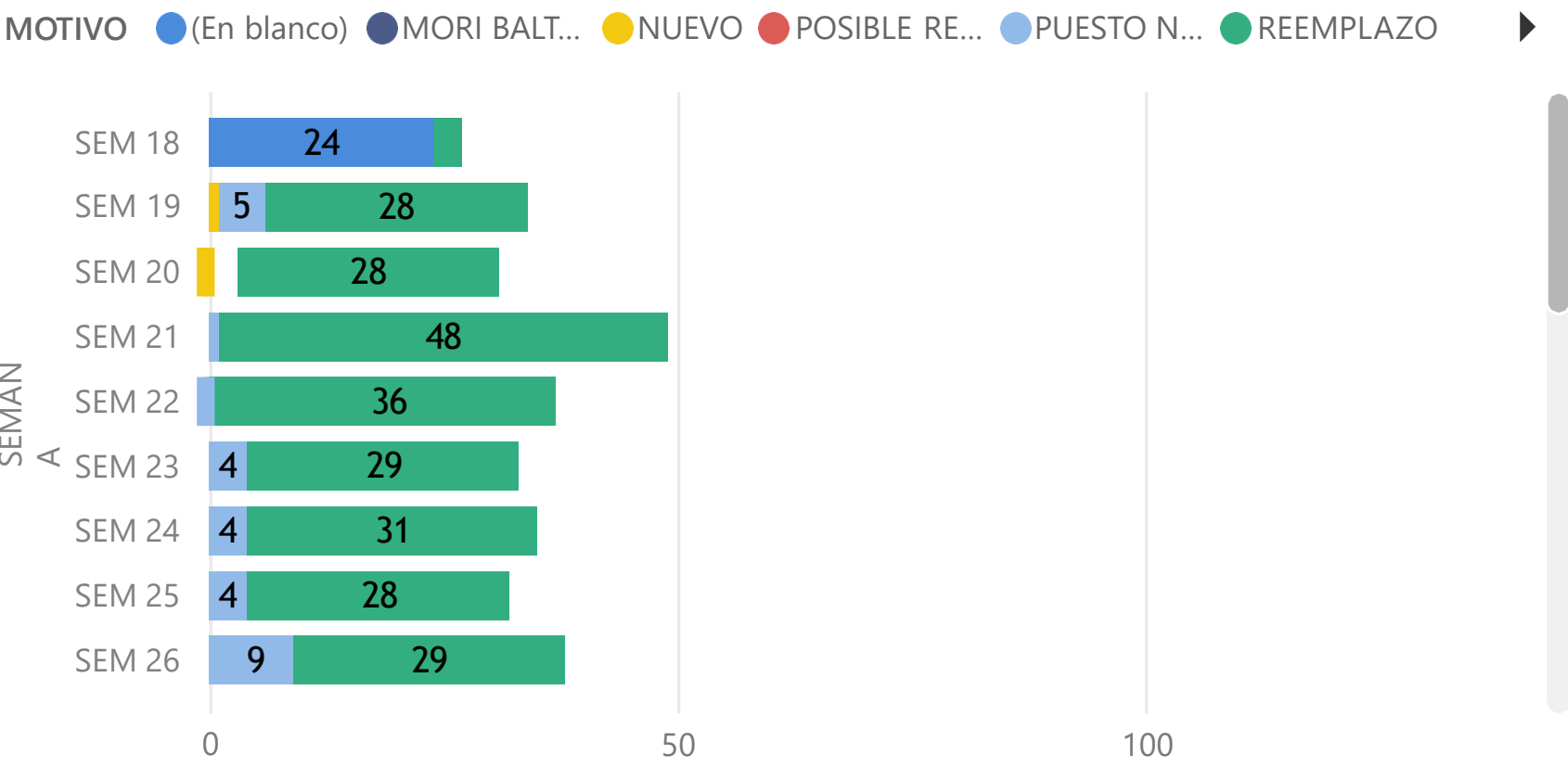
RQ por Proyecto



Número de procesos por proyecto

PROYECTO /LICI	SEM 18	SEM 19	SEM 20	SEM 21	SEM 22	SEM 23	SEM 24
▪ CCAT				1	2	2	
▪ ENEL							
▪ ENEL GP						1	
▪ ENEL MC							
▪ ENEL MT BT	3		1	4	4	3	
▪ ENEL MTBT							
▪ ENEL MTBT/REPSOL 2							
▪ ENEL SOR	16	23	21	33	21	22	
▪ GASNORP		1	1	1	1	1	
Total	27	34	31	49	37	33	

Procesos por semanas y categorías





RECLUTAMIENTO Y SELECCIÓN

Procesos Totales	Procesos Abiertos	Procesos Cerrados
1402	1289	113

CREADO POR ANTHONY  
FERNÁNDEZ HUAMÁN

SEMANA

Todas

PROYECTO /LICI

Todas

Estado proceso

Cubierto

En Proceso

Número de procesos cerrados										
PROYECTO /LICI	SEM 22	SEM 27	SEM 31	SEM 32	SEM 33	SEM 34	SEM 35	SEM 36	SEM 37	SEM 38
▪ CCAT	1						1	1		
▪ ENEL GP										
▪ ENEL MT BT	1						2			
▪ ENEL MTBT										
▪ ENEL MTBT/REPSOL 2										
▪ ENEL SOR	1		1	1	11	2	12			
▪ LUZ DEL SUR	1		1	3	3	4	1			
▪ MEDICION CONCENTRADA					5	2				
▪ REPSOL 2						1				

Número de procesos abiertos										
PROYECTO /LICI	SEM 22	SEM 27	SEM 31	SEM 32	SEM 33	SEM 34	SEM 35	SEM 36	SEM 37	SEM 38
▪ CCAT	0						0	0		
▪ ENEL GP										
▪ ENEL MT BT	0						0			
▪ ENEL MTBT										
▪ ENEL MTBT/REPSOL 2										
▪ ENEL SOR	0		0	0	0	0	0			
▪ LUZ DEL SUR	0		0	0	0	0	0			
▪ MEDICION CONCENTRADA					0	0				
▪ REPSOL 2						0				



CREADO POR ANTHONY FERNÁNDEZ HUAMÁN

Año

2022

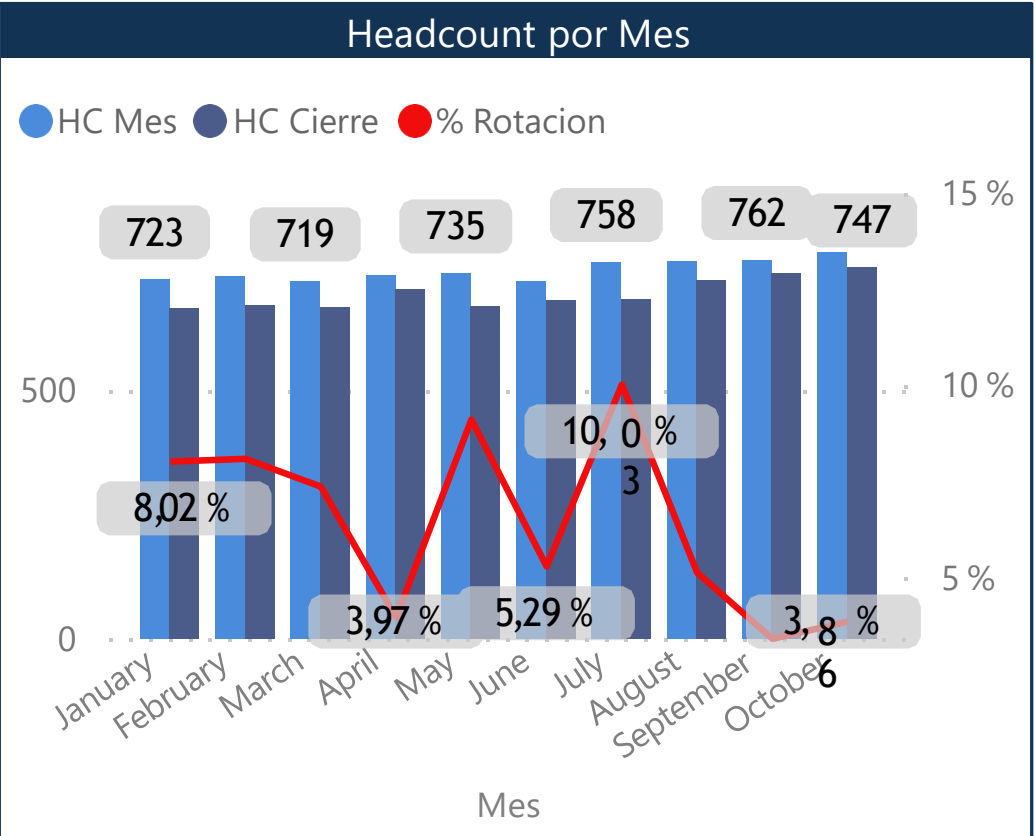
Mes

Todas

#SemanaAño

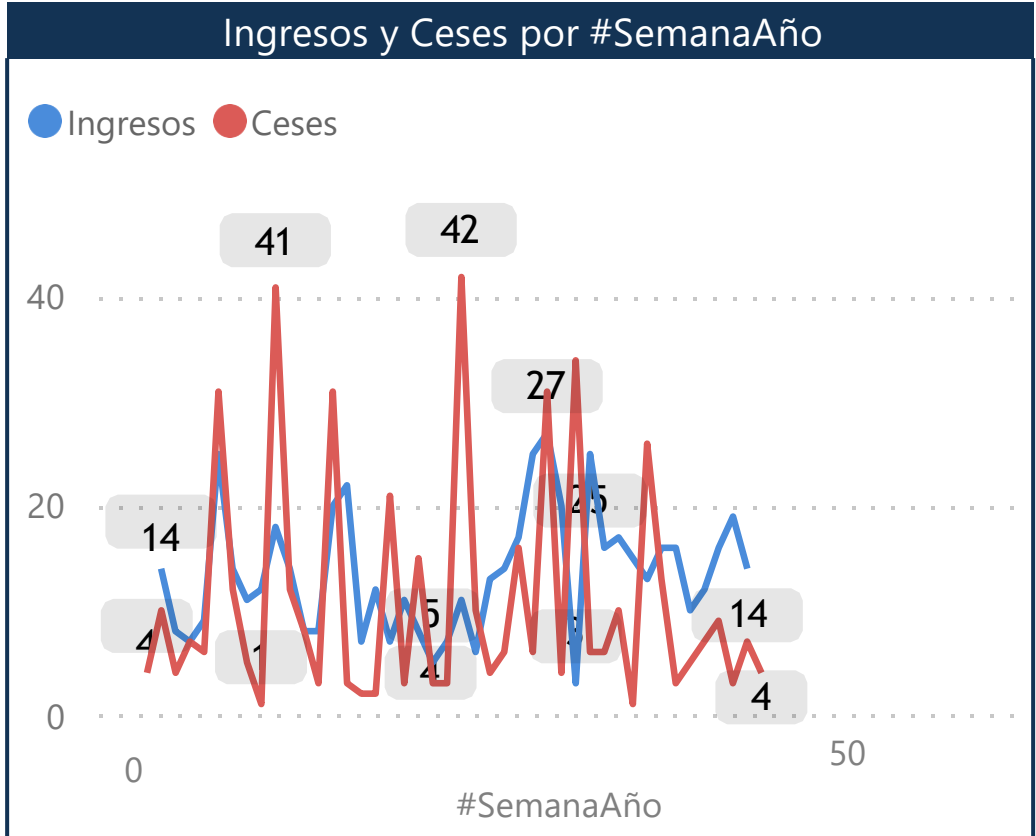
Todas

- División, Área, Servicio, Cargo
- Control De Calidad & Asistencia Tecnica
- 
- Direccion Comercial & Mkt



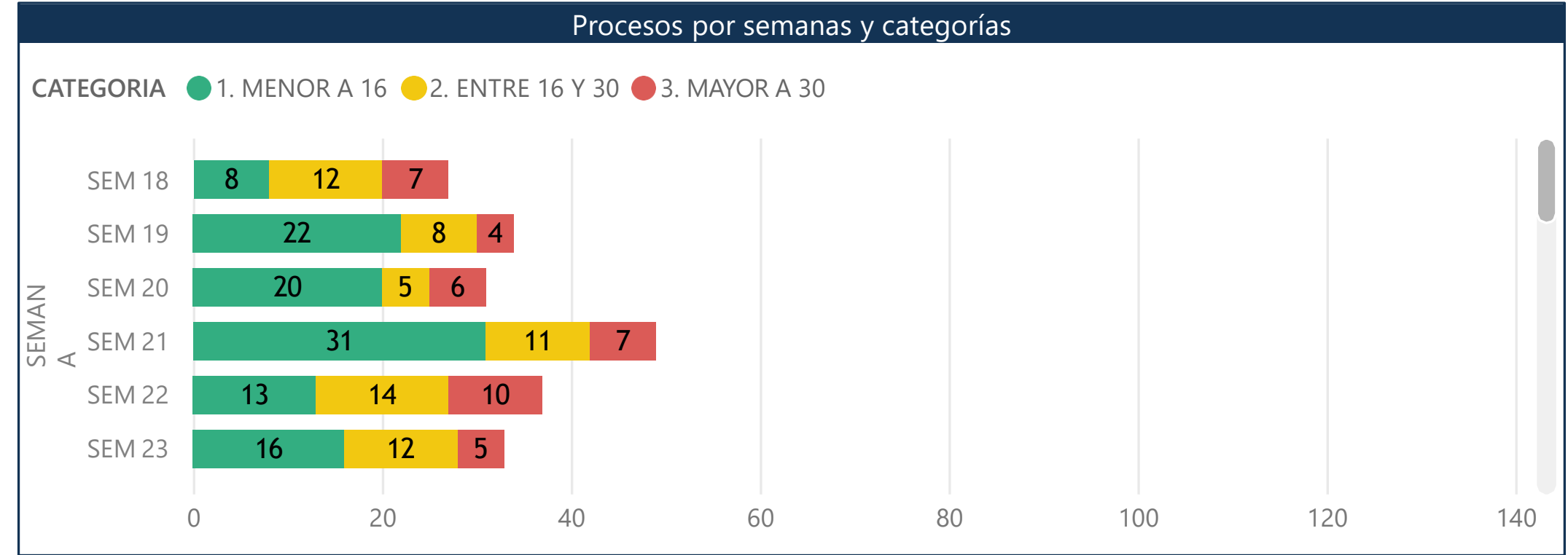
CESES

#SemanaAño	CESE INVOLUNTARIO	RENUNCIA VOLUNTARIA	Total
1	1	3	4
2	7	3	10
3	2	2	4
4	3	4	7
5	4	2	6
6	29	2	31
7	6	6	12
8	1	4	5
9		1	1
10	33	8	41
11	5	7	12
Total	307	168	475



Headcount por Mes

Mes	% Rotacion	HC Mes	HC Cierre
July	10,03 %	758	682
May	9,12 %	735	668
February	8,09 %	729	670
January	8,02 %	723	665
March	7,37 %	719	666
June	5,29 %	718	680
August	5,13 %	760	721
April	3,97 %	731	702
October	3,86 %	777	747
September	3,41 %	762	736
Total	6,41 %	7412	6937



Cantidad encuestados

1563

CREADO POR ANTHONY FERNÁNDEZ HUAMÁN

Año

(En bla... ▶

Mes

Todas ▼

#SemanaAño

Todas ▼

División, Área, Servicio, Cargo

▪ Control de Calidad y Asistencia Técnica

▪ Inspección Técnica y Gestión de Activos

▪ Servicios Centrales

▪ Sostenibilidad e Innovación

Curso

▶

Estado

ACTIVO ▼

Cursos de Capacitación						
Sección - Servicio	1-Vigente	2-Vencido con Renovación	3-Vencido para Programar	4-Por sincerar	5-Nuevos para programar	Total
INSPECCIONES	581	64	23	370	15	1053
Canastilla	85	7		64	2	158
Empalmes	54			102	2	158
Escalamiento en postes	140	57	11	2	4	214
Excavaciones	80			76	2	158
Manejo a la Defensiva				74	5	79
Plataforma Elevadora sobre Camión	4					4
Seguridad Avanzada	15			4		19
Seguridad Basica	203		12	48		263
MEDICION CONCENTRADA	34			47	5	86
Canastilla				13	1	14
Empalmes	2			11	1	14
Escalamiento en postes	12				2	14
Excavaciones				13	1	14
Manejo a la Defensiva				7		7
Seguridad Avanzada	1					1
Seguridad Basica	19			3		22
NUEVOS SERVICIOS	135	10	5	156	8	314
Canastilla	5	1		39	2	47
Empalmes	7			38	2	47
Escalamiento en postes	43	8	1	1	2	55
Excavaciones	10			35	2	47
Manejo a la Defensiva				27		27
Seguridad Avanzada	5		1	1		7
Seguridad Basica	65	1	3	15		84
OPERACIONES COMERCIALES	72	1	13	24		110
Empalmes	3			5		8
Escalamiento en postes	5	1	1	2		9
Total	822	75	41	597	28	1563

