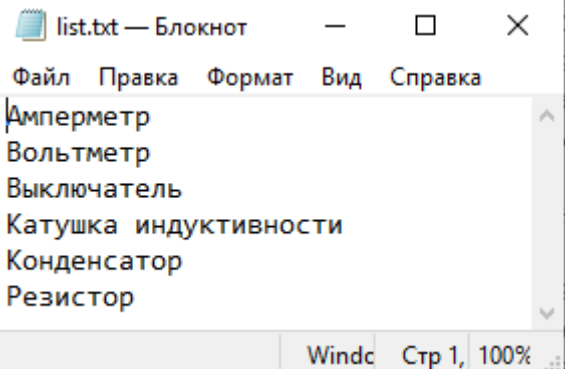
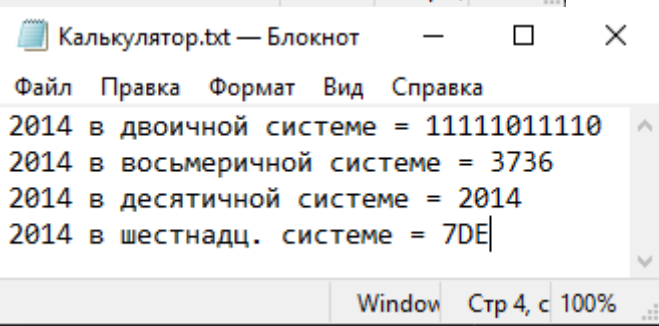



## Практическое занятие №2

### Тема: «Стандартные приложения Windows. Работа с командной строкой»

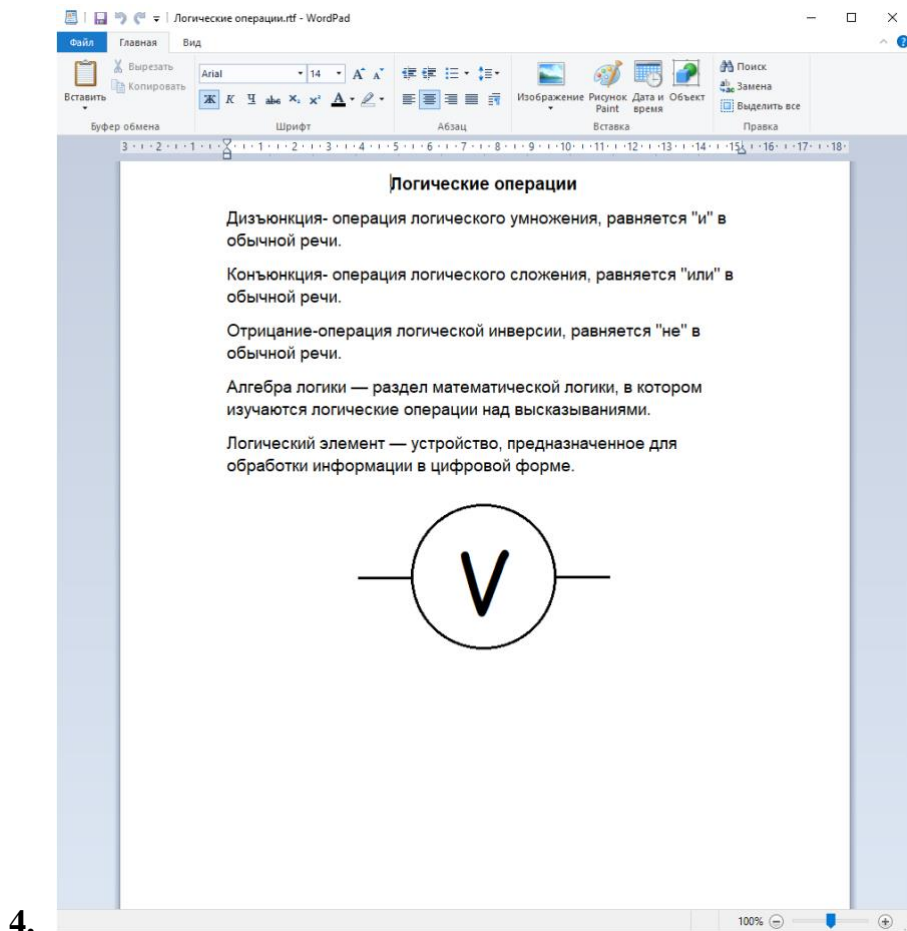
**Цель работы:** выработать умения и навыки работы со стандартными приложениями Windows. Научиться работать с командной строкой ОС Windows.

#### Ход работы.

1.   
list.txt — Блокнот  
Файл Правка Формат Вид Справка  
Амперметр  
Вольтметр  
Выключатель  
Катушка индуктивности  
Конденсатор  
Резистор  
Windc Стр 1, 100%
2.   
Калькулятор.txt — Блокнот  
Файл Правка Формат Вид Справка  
2014 в двоичной системе = 11111011110  
2014 в восьмеричной системе = 3736  
2014 в десятичной системе = 2014  
2014 в шестнадц. системе = 7DE  
Window Стр 4, с 100%



3.



5.

Функции	Команда
Перейти на диск D	C:\Users\User>CD D:
Создать каталог 111	C:\Users\User>md 111
Перейти в созданный каталог 111	C:\Users\User>cd\
Создать файл rr.txt, содержащий информацию	C:\Users\User\111>copy con rr.txt hi Скопировано файлов: 1. Ctrl+Z
Создать файл ww.txt, содержащий информацию	C:\Users\User\111>copy con ww.txt world
Соединить файлы rr.txt и ww.txt в файл qq.txt	C:\Users\User\111>copy rr.txt + ww.txt qq.txt rr.txt ww.txt Скопировано файлов: 1.
Создать файл FIO.txt	C:\Users\User\111>copy con fio.txt
Просмотреть созданный файл FIO.txt	C:\Users\User\111>dir fio.txt C:\Users\User\111
Удалить информацию из каталога 111	C:\Users\User\111>cd C:\Users\User>del 111 C:\Users\User\111\*, вы уверены [Y(да)/N(нет)]? y

Выйти из каталога 111	C:\Users\User\111>cd..
Удалить каталог 111	C:\Users\User>rd 111
Просмотреть корневой каталог диска	C:\Users\User>dir C:\

**Вывод :** выработал умения и навыки работы со стандартными приложениями Windows. Научился работать с командной строкой ОС Windows.