

Как подключить Telegram чат-бот

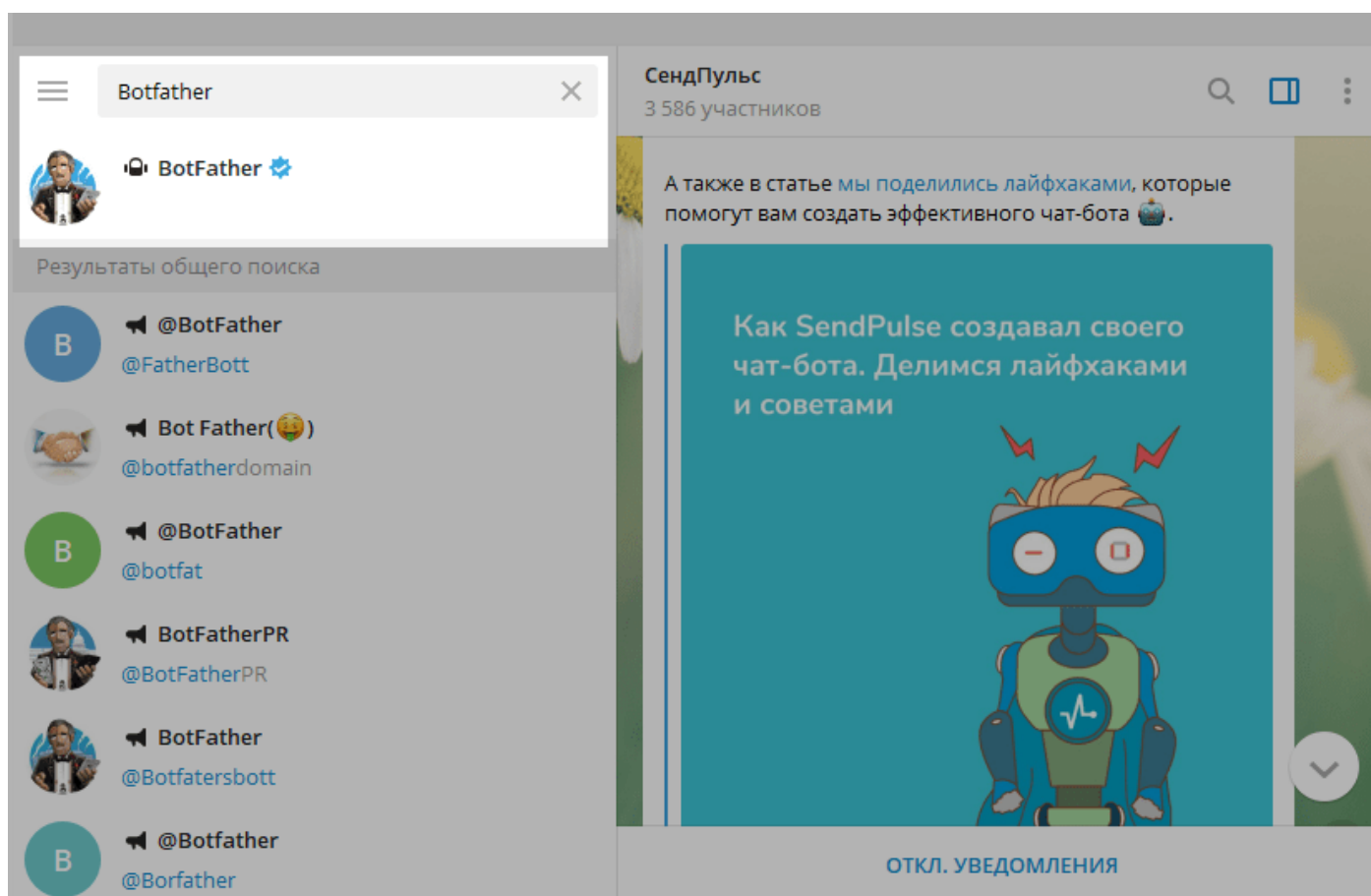
Чат-бот — это автоматизированный многофункциональный помощник, который может показывать информацию подписчикам и собирать информацию по запросу согласно заранее подготовленным сценариям.

Следуйте пошаговой инструкции, чтобы создать своего первого чат-бота для Telegram мессенджера.

Как создать нового бота в Telegram

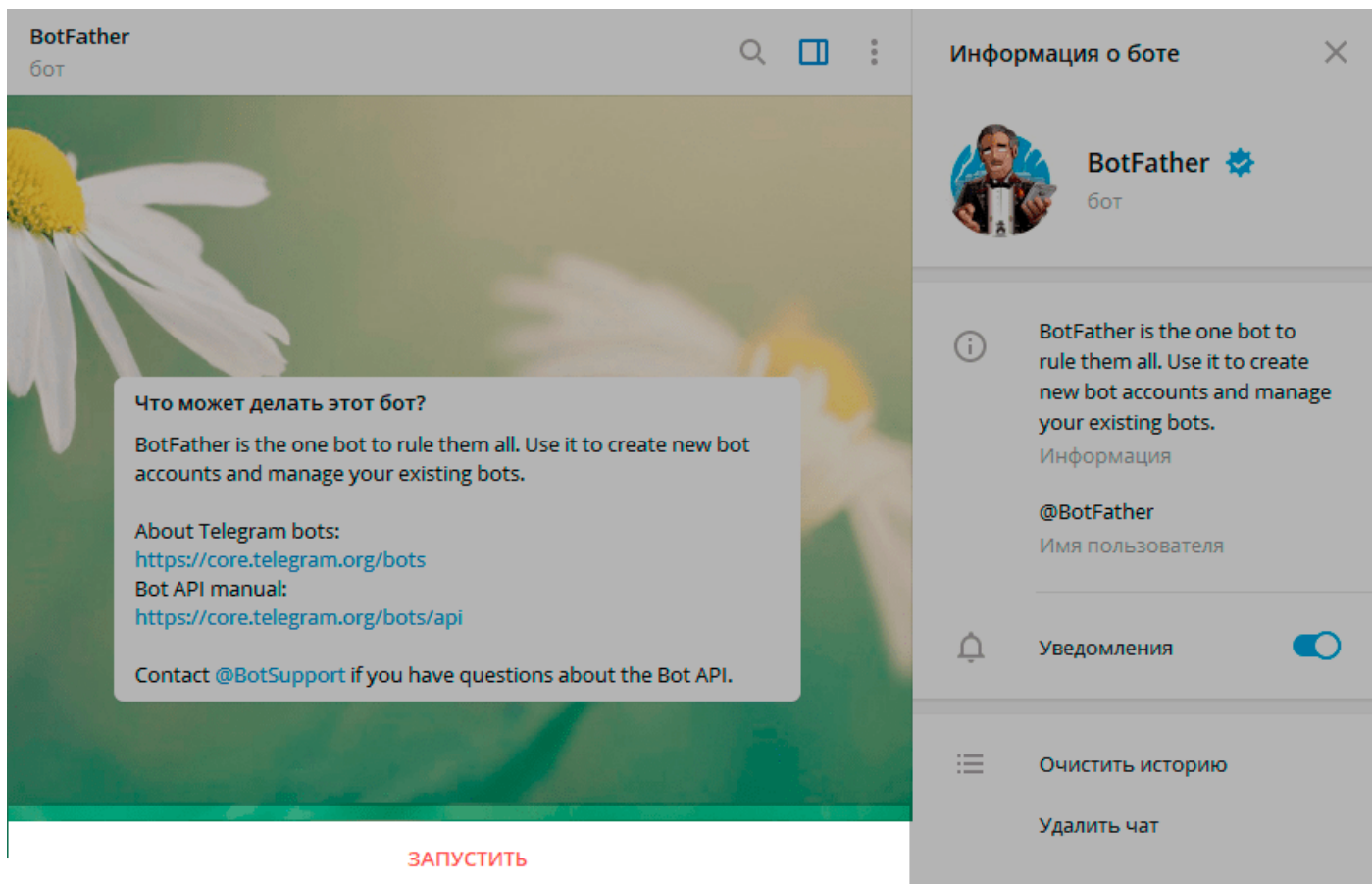
Откройте [мессенджер Telegram](#), войдите в вашу учетную запись или создайте новую.

Шаг 1. Введите в поле поиска @BotFather и выберите бота.



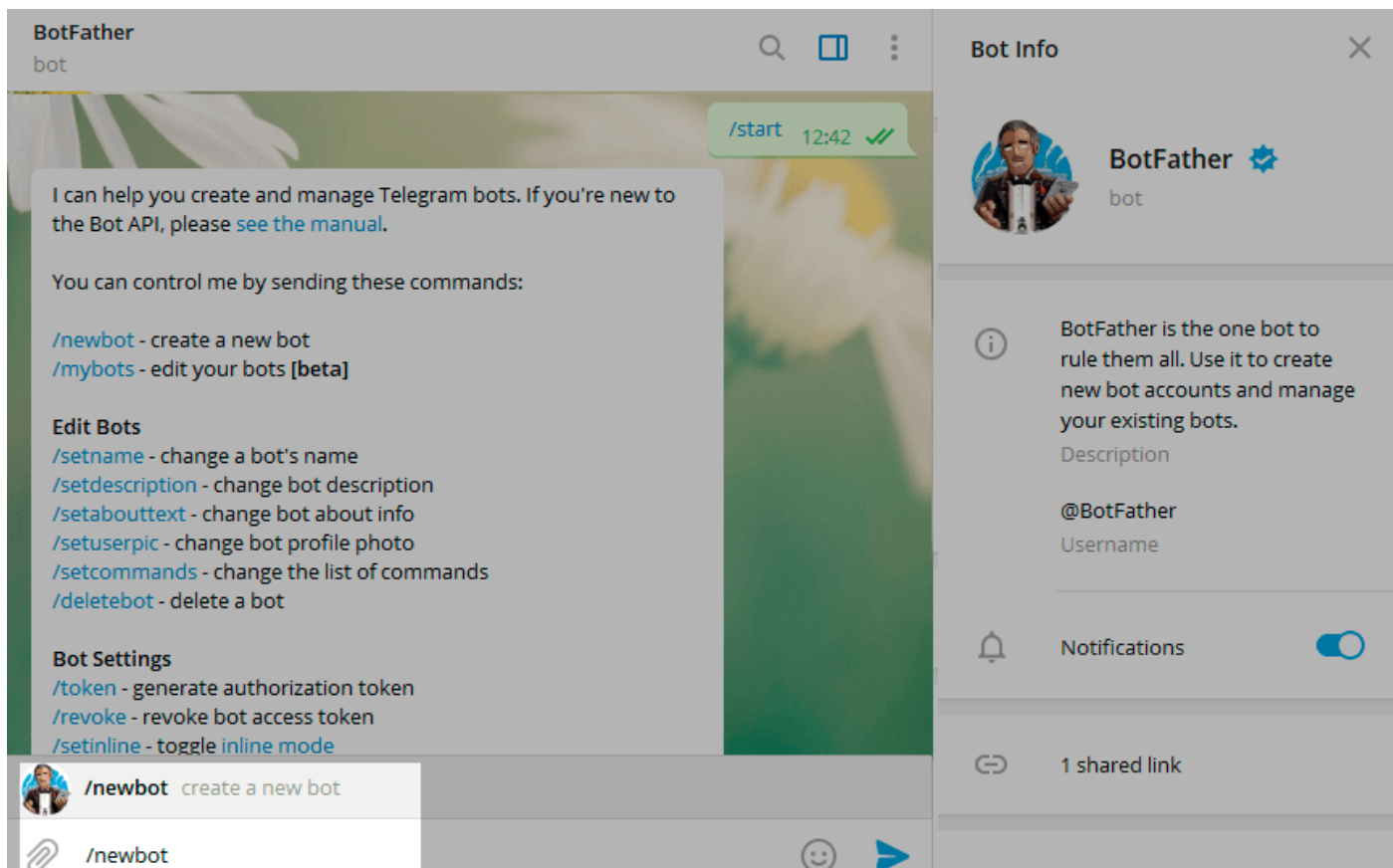
Обратите внимание, что у официального бота Telegram будет стоять синий подтверждающий знак возле имени в виде галочки.

Шаг 2. Нажмите «Запустить» для активации бота BotFather.

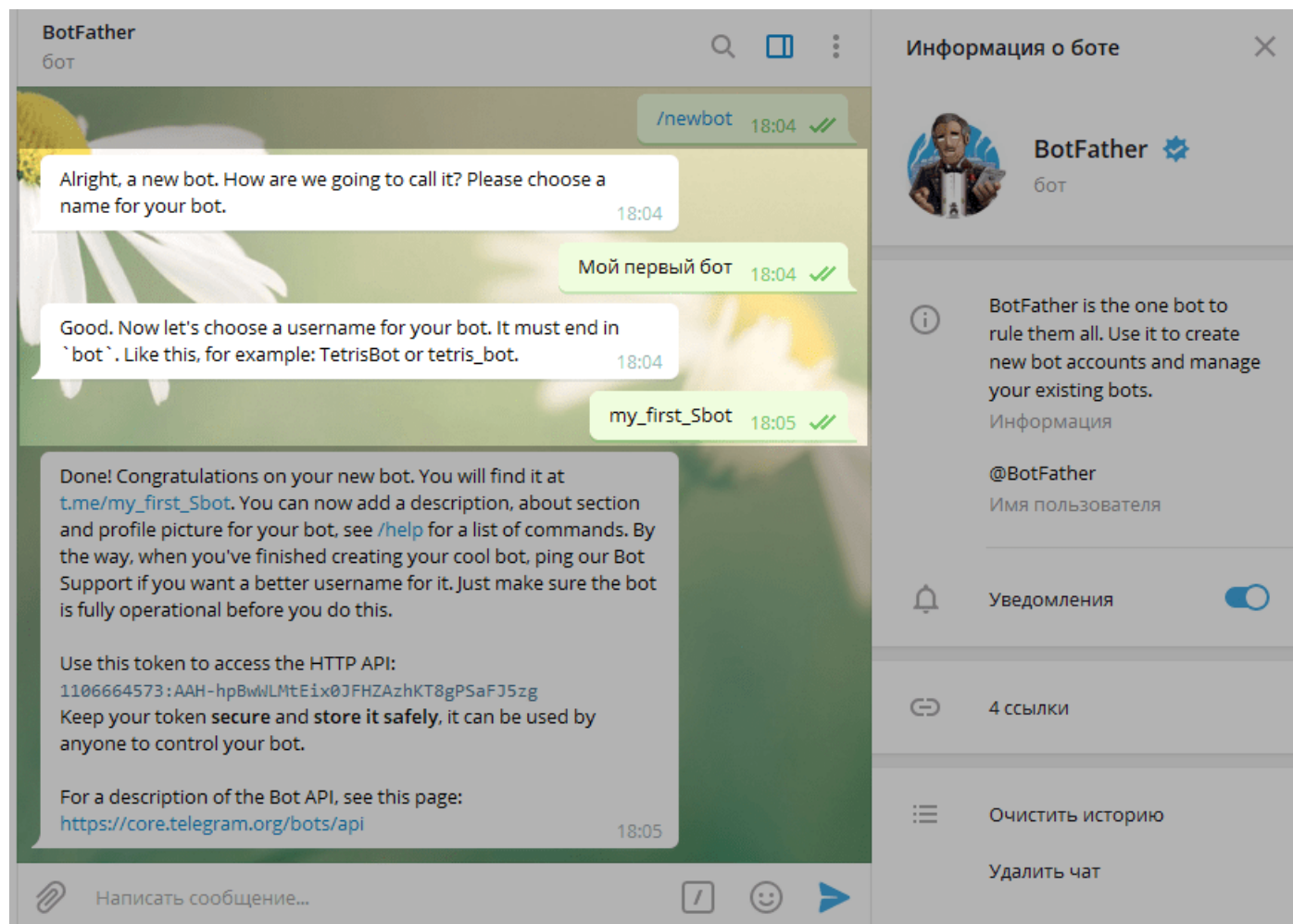


В ответ вы получите список команд по управлению ботов.

Шаг 3. Выберите или напечатайте и отправьте команду `/newbot`.



Шаг 4. Дайте имя боту — клиенты увидят это имя при общении с ботом. И никнейм бота — по нему можно будет найти бота в Telegram. Никнейм должен быть уникальным, не повторять существующие в базе и заканчиваться на слово «bot».



После того как вы выберете подходящее имя бот будет создан.

Для подключения бота вам понадобится токен. Скопируйте значение токена и сохраните его очень надёжно.

BotFather
бот

/newbot 18:04 ✓✓

Alright, a new bot. How are we going to call it? Please choose a name for your bot.
18:04

Мой первый бот 18:04 ✓✓

Good. Now let's choose a username for your bot. It must end in `bot`. Like this, for example: TetrisBot or tetris_bot.
18:04

my_first_Sbot 18:05 ✓✓


Done! Congratulations on your new bot. You will find it at t.me/my_first_Sbot. You can now add a description, about section and profile picture for your bot, see [/help](#) for a list of commands. By the way, when you've finished creating your cool bot, ping our Bot Support if you want a better username for it. Just make sure the bot is fully operational before you do this.

Use this token to access the HTTP API:
`1106664573:AAH-hpBwLMtEix0JFHZAzhKT8gPSaFJ5zg`
Keep your token **secure** and **store it safely**, it can be used by anyone to control your bot.

For a description of the Bot API, see this page:
<https://core.telegram.org/bots/api>

18:05

Информация о боте



BotFather

бот

BotFather is the one bot to rule them all. Use it to create new bot accounts and manage your existing bots.

Информация

@BotFather

Имя пользователя

Уведомления

Уведомления

4 ссылки

Очистить историю

Удалить чат

Написать сообщение...