

ASSOCIAÇÃO



PASSOS
MÁGIÇOS

INFORMATIVO

PSE
2020



PESQUISA SOCIOECONÔMICA 2020



© Associação Passos Mágicos 2020. É permitida a citação total ou parcial, do conteúdo publicado nesta edição, desde que identificada a fonte e atribuídos os créditos de autoria.

INFORMATIVO PSE 2020

uma publicação da PESQUISA SOCIOECONÔMICA 2020 da Associação Passos Mágicos

Dario Rodrigues da Silva: mestrando em Economia Política Mundial pela Universidade Federal do ABC e economista pela Pontifícia Universidade Católica de Campinas. Foi o coordenador técnico da pesquisa PSE 2020 e o autor de seu relatório e desse informativo – dario.usina@gmail.com.

As análises expressas nesse trabalho são de responsabilidade do autor e não refletem, necessariamente, a opinião da Associação Passos Mágicos.

ASSOCIAÇÃO PASSOS MÁGICOS |

Dimetri Ivanoff Jr – Presidente

Michelle Dolores Flues Ivanoff – Fundadora.

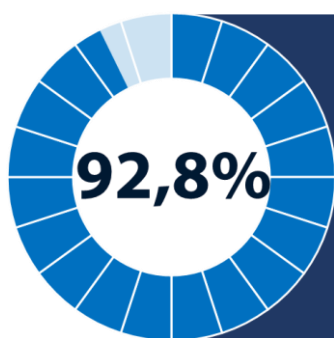
São Paulo, 03 setembro de 2020.

v.0.0.1

PSE 2020

Essa é a primeira edição da Pesquisa Socioeconômica produzida pela Associação Passos Mágicos. O seu objetivo principal foi reunir, de forma rigorosa, informações sobre a população atendida pelas ações sociais da Associação no município de Embu-Guaçu, para melhor direcioná-las. Esse esforço faz parte do Projeto de Governança que visa aproximar a Associação dos padrões de certificação social. Todas as entrevistas foram feitas por telefone, por membros da Associação, entre os dias 22 de abril e 9 de junho de 2020 e se referem à condição dos domicílios em FEVEREIRO DE 2020. Segue aqui uma síntese dos resultados.

SOBRE A PESQUISA E SUA POPULAÇÃO



dos 844 alunos inscritos

783 foram pesquisados



141.669 questões respondidas



654 domicílios

54% chefiados por mulheres
46% chefiados por homens



2.673 indivíduos

1.452 mulheres, 54,3%
1.221 homens, 45,7%

783 alunos Passos Mágicos



442 meninas – 56,4%
341 meninos – 43,6%

SOBRE A COMPOSIÇÃO DOS DOMICÍLIOS



o típico é 4 moradores por domicílio:

- 583 domicílios tem até 5 moradores
- 71 domicílios tem de 6 a 10 moradores



Em 503 domicílios (77%) o arranjo familiar é união ou casamento, e consanguíneo

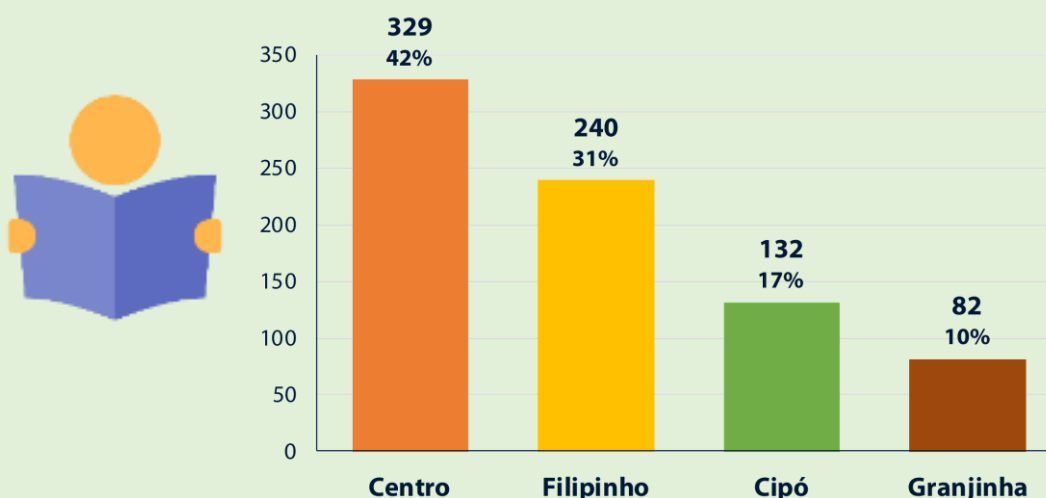


Em 151 domicílios (23%) o arranjo familiar é monoparental, e nesses o responsável é:

Em 138 (92%) uma mulher. Em 13 (8%) um homem.

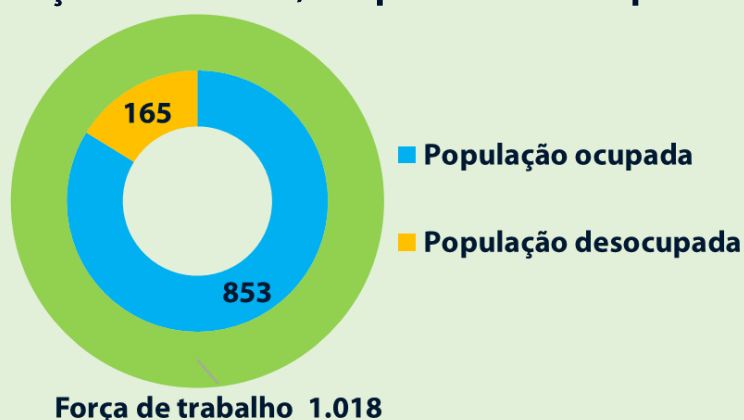
SOBRE OS ALUNOS PASSOS MÁGICOS

Os alunos Passos Mágicos por Núcleo de Ensino:

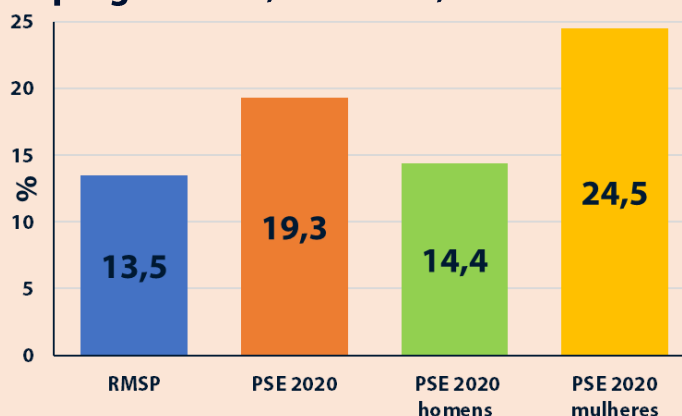


SOBRE AS RELAÇÕES DE TRABALHO

Força de trabalho¹, ocupados e desocupados:



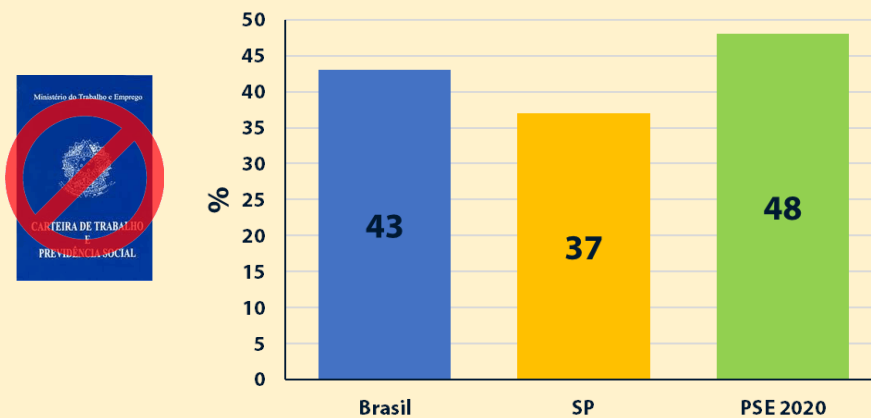
Taxa de desemprego RMSP², PSE 2020, entre homens e mulheres



¹ De acordo com a classificação do IBGE a Força de Trabalho é a soma dos indivíduos ocupados e desocupados de uma população, significa a parcela da População Total, de indivíduos em idade para trabalhar que estão disponíveis para o trabalho.

² RMSP: Região Metropolitana de São Paulo, a taxa de 13,5% de desemprego é referente a fevereiro 2020.

Taxa de Informalidade Brasil, SP³ e PSE 2020



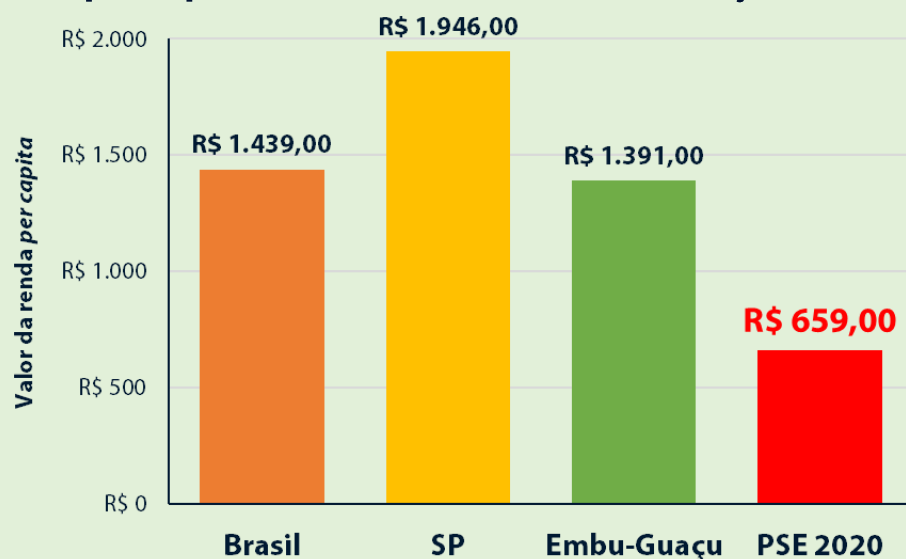
Número de crianças trabalhando na PSE 2020⁴:



A pesquisa não captou uma criança sequer em condição de trabalho. Isso demonstra que, apesar das condições econômica desfavoráveis, todas essas famílias valorizam a educação das suas crianças.

SOBRE AS CONDIÇÕES DE RENDA

Renda per capita mensal Brasil, SP, Embu-Guaçu⁵ e PSE 2020



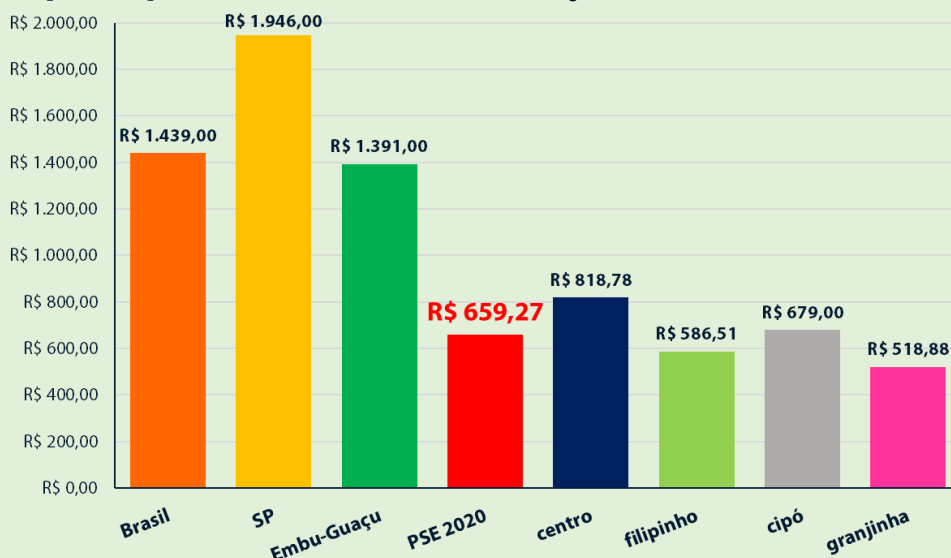
³ Os dados sobre a taxa de informalidade no Brasil e SP são referentes a fevereiro 2020.

⁴ A pesquisa não captou sequer uma criança em condição de trabalho. Essa é uma demonstração de que, apesar das condições econômica desfavoráveis, todas essas famílias valorizam a educação das suas crianças.

⁵ Os dados sobre a renda per capita do Brasil, do estado de SP e da cidade de Embu-Guaçu são de 2019. A diferença dessas rendas em relação à da população pesquisada comprova a vulnerabilidade da população atendida pela Associação Passos Mágicos.

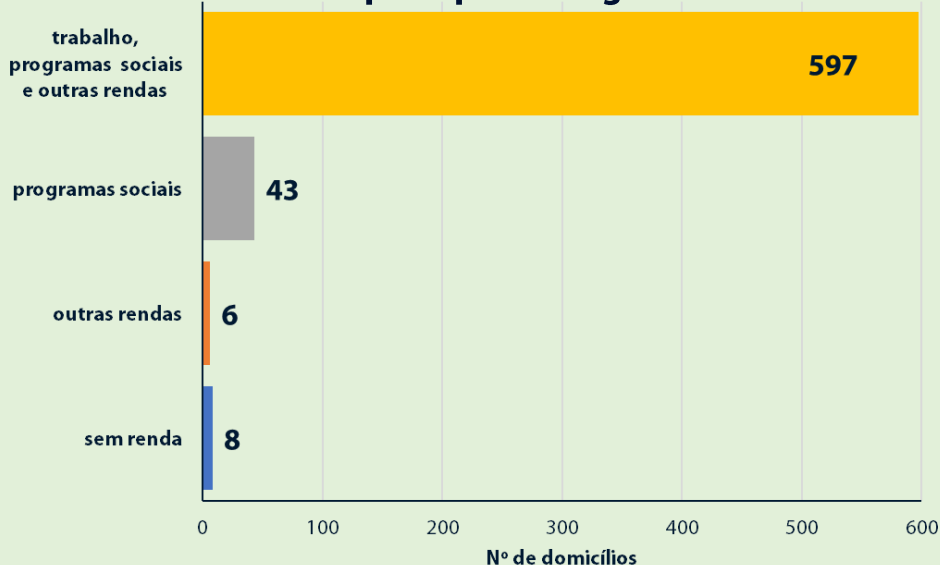
A renda per capita da população atendida pela Associação Passos Mágicos, que foi pesquisada por meio da PSE 2020, é de apenas **46%** da renda per capita nacional, apenas **34%** da renda de SP e somente **48%** da renda da cidade de Embu-Guaçu. Sendo que essa cidade está entre os 13% dos municípios mais pobres de SP.

Renda per capita Brasil, SP, Embu-Guaçu e PSE 2020 e seus núcleos



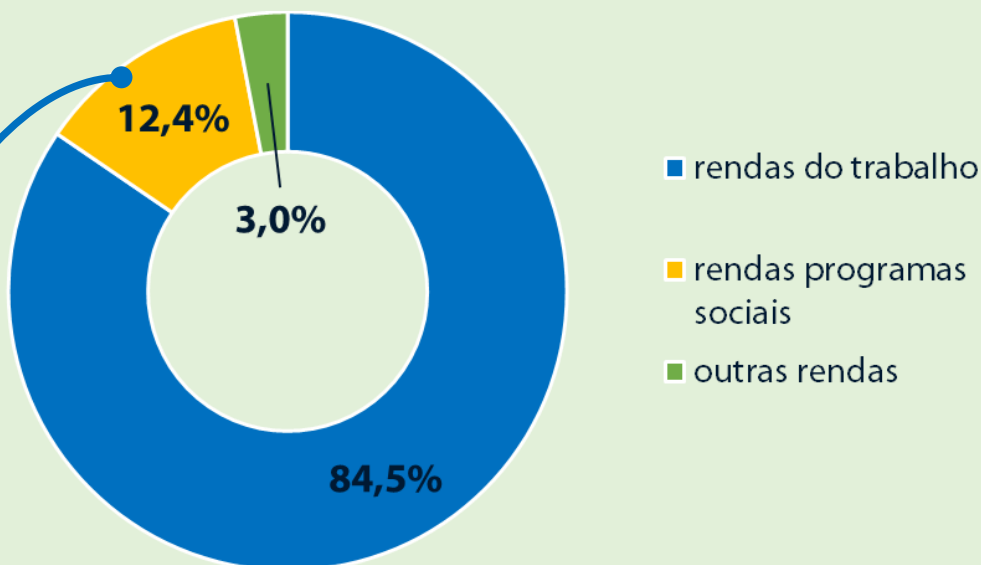
Mesmo com uma renda *per capita* média tão baixa, se analisarmos a população atendida em cada núcleo de ensino Passos Mágicos, veremos que dois deles tem renda *per capita* ainda mais baixa, o Núcleo **Filipinho** e o Núcleo **Granjinha**.

Domicílios por tipo de origem da renda⁶



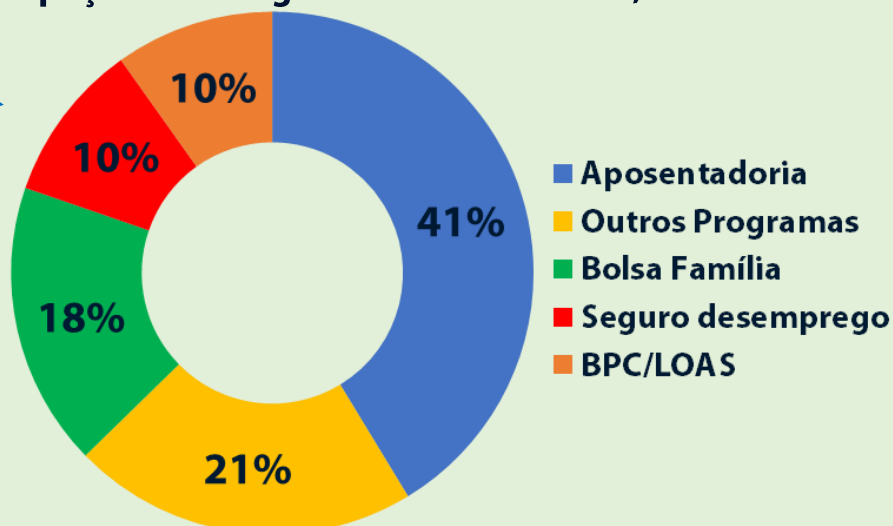
⁶ As famílias sem acesso à renda, e as de renda muito baixa, dependem de doações e ações como a distribuição de cestas básicas promovida pela Associação Passos Mágicos, contribua para essa ação.

Composição da renda total dos domicílios por origem



Analisando a origem da renda dos domicílios vemos que 597 deles, ou **91%**, tem o **Trabalho** como componente da renda. Vendo o peso de cada origem de renda temos que o trabalho responde por **86%** da renda geral. Os programas sociais só respondem por **12,4%** da renda geral, e apenas 43, ou 7% dos domicílios, dependem exclusivamente deles. Também cabe notar que **8 domicílios** não tem qualquer acesso à renda.

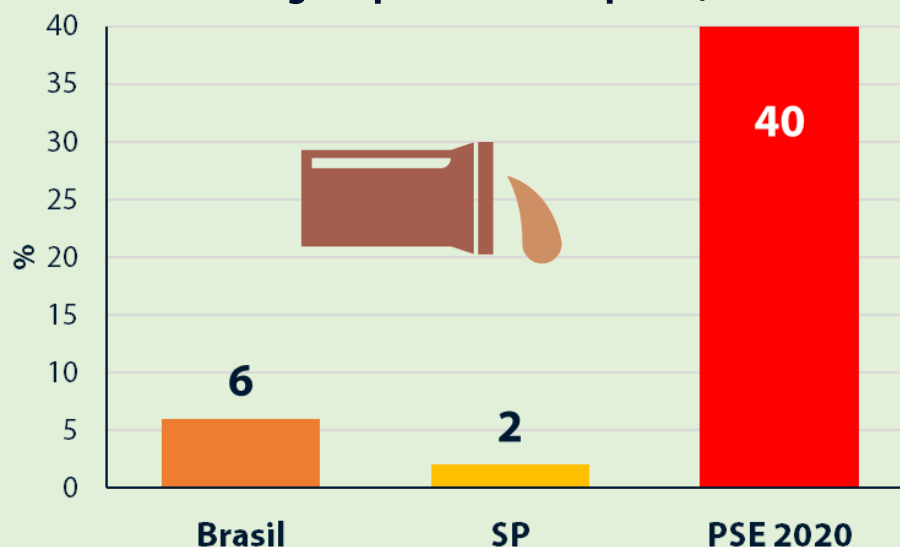
Participação dos Programas Sociais nos 12,4% da renda total



Os principais Programas sociais, pela sua participação nos 12,4% da renda total são, a Aposentadoria (41%), outros programas 21%, Bolsa Família 18% e Seguro desemprego e BPC/LOAS com 10%

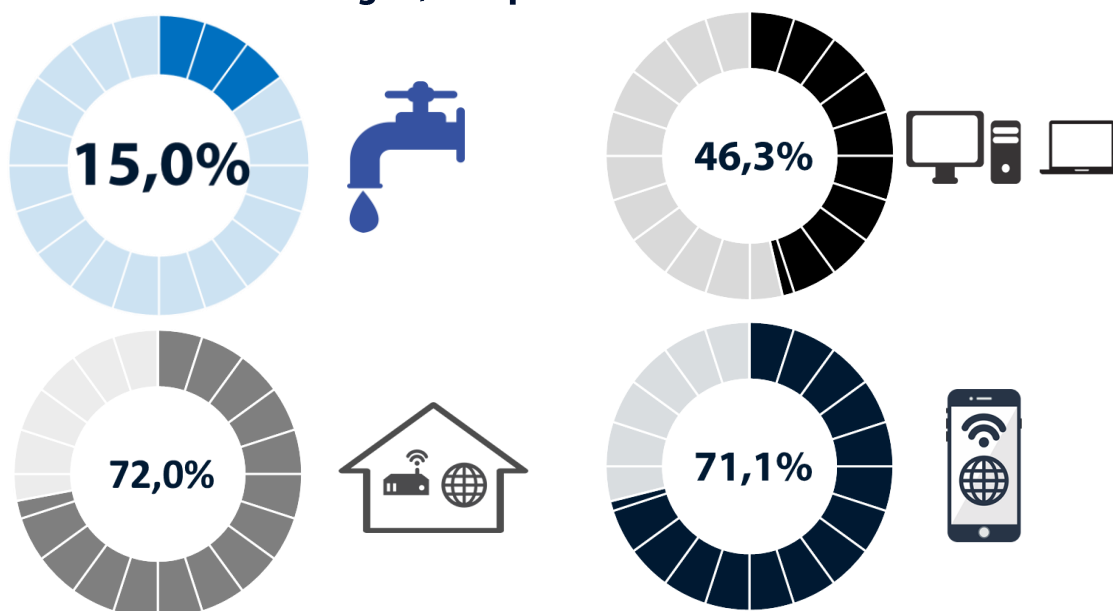
SOBRE AS CONDIÇÕES DE MORADIA

Escoamento de esgoto por fossa asséptica (% domicílios)



Em **40%** dos domicílios atendidos pela Associação Passos Mágicos o escoamento de esgoto utiliza fossa asséptica. No Brasil apenas 6% e no estado de SP apenas 2% dos domicílios não tem acesso à rede geral de coleta de esgoto.

Acesso à água, computadores⁷ e Internet



Em **15%** dos domicílios atendidos não tem água canalizada no domicílio. Apenas **46%** dos domicílios tem computador. Em **72%** dos domicílios há conexão à internet fixa, e em **71%** existe conexão por internet móvel.

⁷ As ações educacionais da Associação Passos Mágicos durante a pandemia COVID-19 depende de acesso à internet e computadores e smartphones à disposição de seus alunos, colabore.

Colabore com as ações da Associação Passos Mágicos. Trabalhamos com muito afinco para transformar a realidade das crianças e jovens que atendemos em nossas ações educacionais e de suas famílias em ações de moradia e alimentação.

Acesse agora www.passosmágicos.com.br, entre em contato conosco e conheça o nosso trabalho.

Contamos com o seu apoio, com a sua ajuda e com a sua solidariedade.

Associação Passos Mágicos.

São Paulo, setembro 2020.

