

Ventas de bolsas por tipo de cliente, variedad y tratamiento																
Tipo de cliente	Comercio					Productor					Propia Produccion					Total
Presentación	Big Bag 800 kg		Bolsa de 40 kg		Total	Big Bag 800 kg		Bolsa de 40 kg		Total	Big Bag 800 kg		Bolsa de 40 kg		Total	
Variedad	QMAX	ST	QMAX	ST		QMAX	ST	QMAX	ST		QMAX	ST	QMAX	ST		
33E22	0		0		0	0		45		45	0		0		0	45
33R22	0		0		0	0		0		0	0		0		0	0
38E21	0	0	0	0	0	1.880	0	110	0	1.990	260	0	0	0	260	2.250
40I21	0	0	0	0	0	2.620	0	985	0	3.605	220	0	0	0	220	3.825
40R21	0	0	0	0	0	2.060	0	0	0	2.060	0	0	0	0	0	2.060
46E21	0	0	0	0	0	5.600	0	995	115	6.710	4.160	0	0	0	4.160	10.870
46I20	0	0	0	0	0	4.380	0	3.119	0	7.499	4.300	0	0	0	4.300	11.799
46R18	0	0	0	0	0	2.400	0	450	0	2.850	260	0	0	0	260	3.110
49E21	0	0	0	0	0	1.760	0	125	0	1.885	1.240	0	0	0	1.240	3.125
49R19	0	0	0	0	0	580	0	306	0	886	120	0	0	0	120	1.006
50E22	0		0		0	2.420		490		2.910	840		0		840	3.750
50I17	0		0		0	160		5.485		5.645	500		0		500	6.145
52E21	0	0	0	0	0	0	0	0	0	0	0	0	0	0	0	0
Total	0	0	0	0	0	23.860	0	12.110	115	36.085	11.900	0	0	0	11.900	47.985

Ventas de bolsas por sucursal y tratamiento					
Presentación	Big Bag 800 kg		Bolsa de 40 kg		Total
Sucursal	QMAX	ST	QMAX	ST	
America	11.120	0	1.641	0	12.761
Propia Produccion	11.900	0	0	0	11.900
Realico	1.720	0	5.940	0	7.660
Colonia Baron	6.820	0	726	0	7.546
General Pico	2.680	0	3.088	0	5.768
Alvear	1.080	0	45	0	1.125
Quemu Quemu	200	0	405	0	605
Villegas	240	0	115	115	470
Macachin	0	0	150	0	150
Comercio	0	0	0	0	0
Dorrego	0	0	0	0	0
La Maruja	0	0	0	0	0
Laboulaye	0	0	0	0	0
Otras	0	0	0	0	0
Tornquist	0	0	0	0	0
Trenque Lauquen	0	0	0	0	0
Total	35.760	0	12.110	115	47.985

Ventas de bolsas por tipo de cliente, variedad y tecnología													
Tipo de cliente	Comercio				Productor				Propia Produccion				Total
Variedad	ENLIST	INTACTA	RR	Total	ENLIST	INTACTA	RR	Total	ENLIST	INTACTA	RR	Total	
33E22	0	0	0	0	45	0	0	45	0	0	0	0	45
33R22	0	0	0	0	0	0	0	0	0	0	0	0	0
38E21	0	0	0	0	1.990	0	0	1.990	260	0	0	260	2.250
40I21	0	0	0	0	0	2.620	985	3.605	0	220	0	220	3.825
40R21	0	0	0	0	0	0	2.060	2.060	0	0	0	0	2.060
46E21	0	0	0	0	6.710	0	0	6.710	4.160	0	0	4.160	10.870
46I20	0	0	0	0	0	7.499	0	7.499	0	4.300	0	4.300	11.799
46R18	0	0	0	0	0	0	2.850	2.850	0	0	260	260	3.110
49E21	0	0	0	0	1.885	0	0	1.885	1.240	0	0	1.240	3.125
49R19	0	0	0	0	0	0	886	886	0	0	120	120	1.006
50E22	0	0	0	0	2.910	0	0	2.910	840	0	0	840	3.750
50I17	0	0	0	0	0	5.645	0	5.645	0	500	0	500	6.145
52E21	0	0	0	0	0	0	0	0	0	0	0	0	0
Total	0	0	0	0	13.540	15.764	6.781	36.085	6.500	5.020	380	11.900	47.985

Ventas de bolsas por sucursal y tecnología				
Sucursal	ENLIST	INTACTA	RR	Total
America	2.220	5.716	4.825	12.761
Propia Produccion	6.500	5.020	380	11.900
Realico	1.720	5.940	0	7.660
Colonia Baron	6.935	53	558	7.546
General Pico	1.370	3.000	1.398	5.768
Alvear	660	465	0	1.125
Quemu Quemu	400	205	0	605
Villegas	235	235	0	470
Macachin	0	150	0	150
Comercio	0	0	0	0
Dorrego	0	0	0	0
La Maruja	0	0	0	0
Laboulaye	0	0	0	0
Otras	0	0	0	0
Tornquist	0	0	0	0
Trenque Lauquen	0	0	0	0
Total	20.040	20.784	7.161	47.985

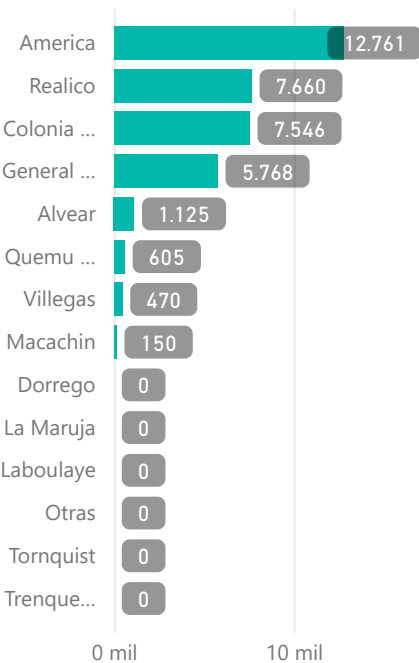
Ventas de bolsas por variedad y tratamiento

Variedad	QMAX	ST	Total
33E22	45	0	45
33R22	0	0	0
38E21	2.250	0	2.250
40I21	3.825	0	3.825
40R21	2.060	0	2.060
46E21	10.755	115	10.870
46I20	11.799	0	11.799
46R18	3.110	0	3.110
49E21	3.125	0	3.125
49R19	1.006	0	1.006
50E22	3.750	0	3.750
50I17	6.145	0	6.145
52E21	0	0	0
Total	47.870	115	47.985

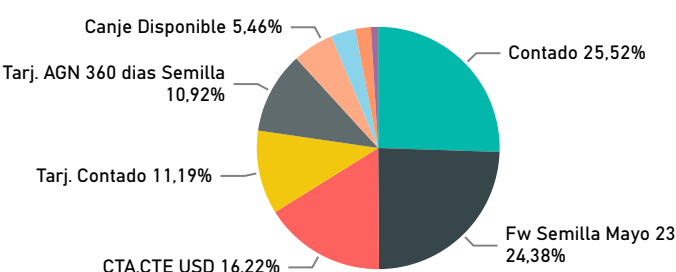
Disponibilidad de bolsas por variedad

Variedad	Potencial t...	Stock potenc...	Stock sistema
33E22	12.873	12.828	3.160
33R22	6.100	6.100	3.094
38E21	5.862	3.612	1.956
40I21	52.000	48.175	14.395
40R21	32.800	30.740	12.340
46E21	45.581	34.711	5.510
46I20	89.500	77.701	19.236
46R18	27.400	24.290	8.160
49E21	9.464	6.339	2.241
49R19	21.200	20.194	3.324
50E22	9.200	5.450	1.950
50I17	17.000	10.855	5.070
52E21	10.420	10.420	2.987
Total	339.400	291.415	83.423

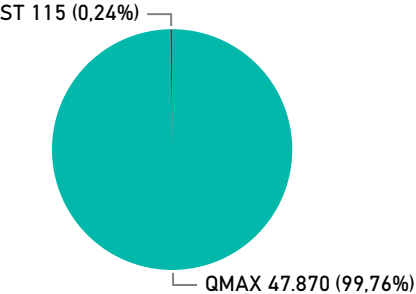
Pedidos de bolsas de 40 kgs por Sucursal



Pedidos por condición de venta (USD)



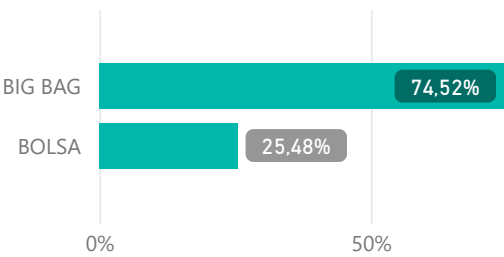
Pedidos por tipo de tratamiento



Bolsas vendidas por tipo de cliente y tratamiento

Tipo de cliente	QMAX	ST	Total
Comercio	0	0	0
Productor	35.970	115	36.085
Propia Produccion	11.900	0	11.900
Total	47.870	115	47.985

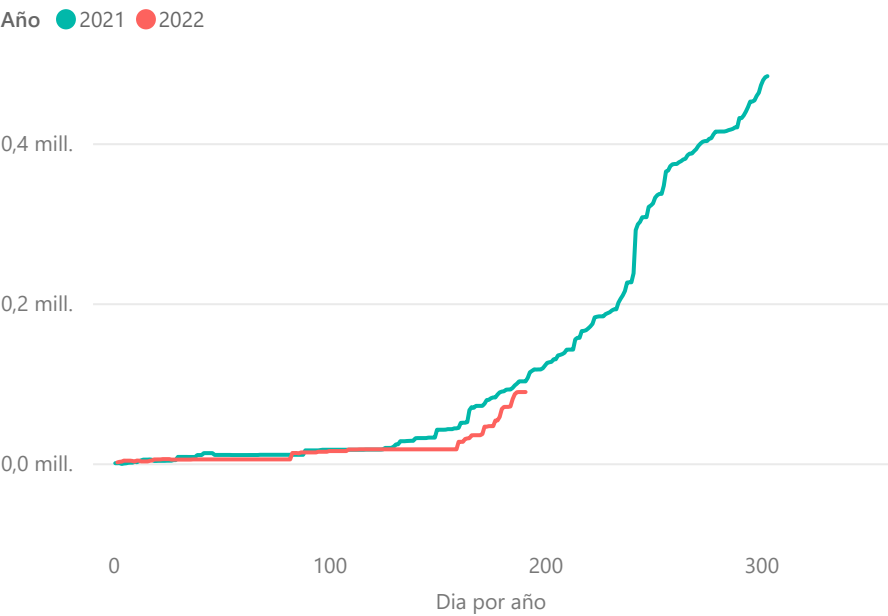
Pedidos por presentación



Ventas por mes expresadas e...

Mes	2021	2022
marzo	200	4.110
abril	601	1.830
mayo	12.554	0
junio	21.342	27.319
julio	26.025	14.726
agosto	88.276	0
septiembre	51.718	0
octubre	29.900	0
noviembre	22.436	0
diciembre	20.862	0
Total	273.913	47.985

Ventas por mes expresadas en bolsas de 40 kgs



Ventas de bolsas por tratamiento y tecnología

Tratamiento	ENLIST	INTACTA	RR	Total
QMAX	19.925	20.784	7.161	47.870
ST	115	0	0	115
Total	20.040	20.784	7.161	47.985