



Robô Financeiro



http://www.robofinanceiro.com.br



Dashboard

Ações











Moedas

Moedas Virtuais



Relatórios

Ações

Incluir

| Ação     | Valor Bolsa | Alta  | Baixa  | Negociada | Valor Comprado | Valor Vendido | Ações   |
|----------|-------------|-------|--------|-----------|----------------|---------------|---|
| VVAR3.SA | R\$4.85     | +5.9% | -2.03% | +0.79%    | R\$0.00        | R\$1.000.00   |       |
| PETR4.SA | R\$4.85     | +5.9% | -2.03% | +0.79%    | R\$0.00        | R\$1.000.00   |       |
| NATU3.SA | R\$4.85     | +5.9% | -2.03% | +0.79%    | R\$0.00        | R\$1.000.00   |       |
| JBSS3.SA | R\$4.85     | +5.9% | -2.03% | +0.79%    | R\$0.00        | R\$1.000.00   |       |
| AZUL4.SA | R\$4.85     | +5.9% | -2.03% | +0.79%    | R\$0.00        | R\$1.000.00   |   |

Robô Financeiro



|                 |   |
|-----------------|---|
| Dashboard       | Manter Ação   |
| Ações           | <div><input type="text" value="Nome"/></div> <div><input type="text" value="Valor para venda"/></div> <div><input type="text" value="Valor para compra"/></div> <div><input type="checkbox"/> Inativo</div> <div><div>Salvar</div><div>Cancelar</div></div> |
| Moedas          |   |
| Moedas Virtuais |   |
| Relatórios      |   |
|                 |   |

Robô Financeiro

⬅

➡

✕

🏠

http://www.robofinanceiro.com.br

🔍

Dashboard

Ações

Moedas

Moedas Virtuais

Relatórios

Moedas

+

Incluir

| Moeda | Valor Mercado | Valor Comprado | Saldo  | Ações                              |
|-------|---------------|----------------|--------|------------------------------------|
| Dolar | R\$4.14       | R\$1.000       | +2.03% | <div><div></div><div>⊖</div></div> |
| Euro  | R\$4.40       | R\$5.000       | -0.73% | <div><div></div><div>⊖</div></div> |
|       |               |                |        |                                    |
|       |               |                |        |                                    |
|       |               |                |        |                                    |

Robô Financeiro

http://

Q

Dashboard

Ações

Moedas

Moedas Virtuais

Relatórios

Manter Moeda

Nome

Valor para venda

Valor para compra

☐ Inativo

Salvar

Cancelar

Robô Financeiro

http://www.robofinanceiro.com.br

Dashboard

Ações

Moedas

Moedas Virtuais

Relatórios

Moedas Virtuais

Incluir

| Moeda    | Data        | Valor     | Var. 24hs | Qtd | Ações                             |
|----------|-------------|-----------|-----------|-----|-----------------------------------|
| Bitcoin  | 30/05 16:13 | R\$35.200 | -0.03%    | 0.6 | <div><div></div><div></div></div> |
| Ethereum | 30/05 16:13 | R\$35.200 | -0.03%    | 0.6 | <div><div></div><div></div></div> |
| Ripple   | 30/05 16:13 | R\$35.200 | -0.03%    | 0.6 | <div><div></div><div></div></div> |
|          |             |           |           |     |                                   |
|          |             |           |           |     |                                   |

Robô Financeiro

http://

Dashboard

Ações

Moedas

Moedas Virtuais

Relatórios

Manter Moeda Virtual

Nome

Valor para venda

Valor para compra

☐ Inativo

Salvar

Cancelar



Robô Financeiro

←

→

✕

🏠

http://www.robofinanceiro.com.br

🔍

Dashboard

Ações

Moedas

Moedas Virtuais

Relatórios

Relatórios

Filtros

Filtro 1

Filtro 2

Filtro 3

Filtro 4

Filtro 5

Filtro 6

Pesquisar

| Cabeçalho 1 | Cabeçalho 2 | Cabeçalho 3 |
|-------------|-------------|-------------|
| texto 1     | texto 2     | texto 3     |
| texto 1     | texto 2     | texto 3     |
| texto 1     | texto 2     | texto 3     |
| texto 1     | texto 2     | texto 3     |