

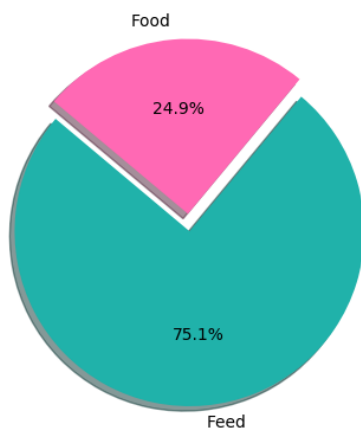
# Informe de producción de alimentos en España

Datos de la Organización de las Naciones Unidas para la Agricultura y la Alimentación

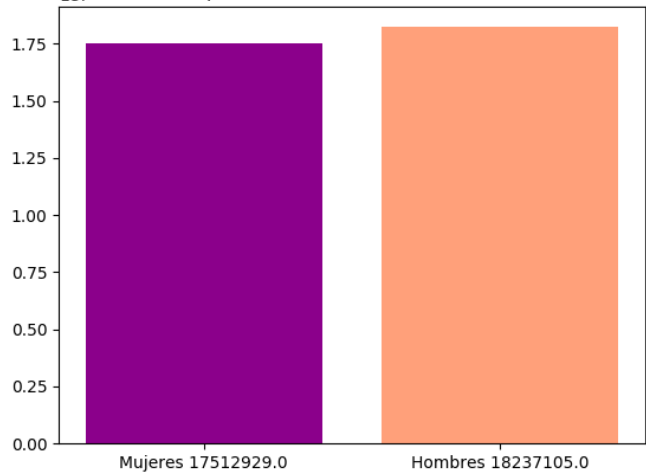


¿Quién se come lo que cultivamos?

Cereals - Excluding Beer 16137.0k t. en el año 1975

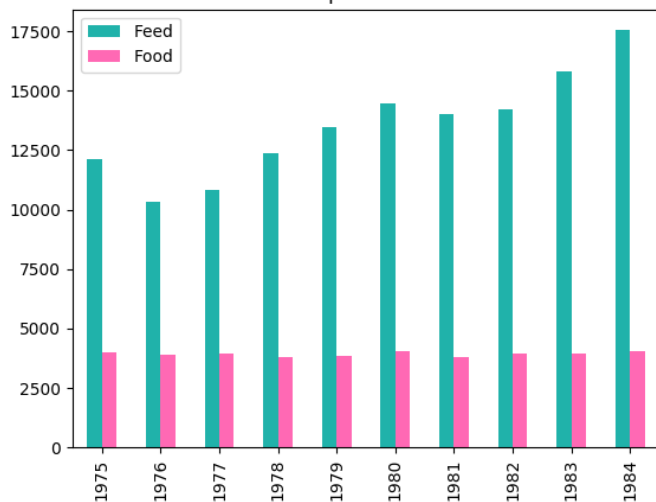


1e7 Total de población: 35750034.0 en 1975-07-01



En los siguientes gráficos vemos la evolución de producción de producto y de población

Evolución de la producción desde 1975



Evolución de la población

