

TECH CHALLENGE

GRUPO 41

André Guilherme Corrêa -
RM349217


Letícia Maia de Oliveira -
RM349805

Nathalia Sousa Vaz -
RM349853

Renan Felipe Silva -
RM349125

FIAP





VINICOLA GP41

Voya

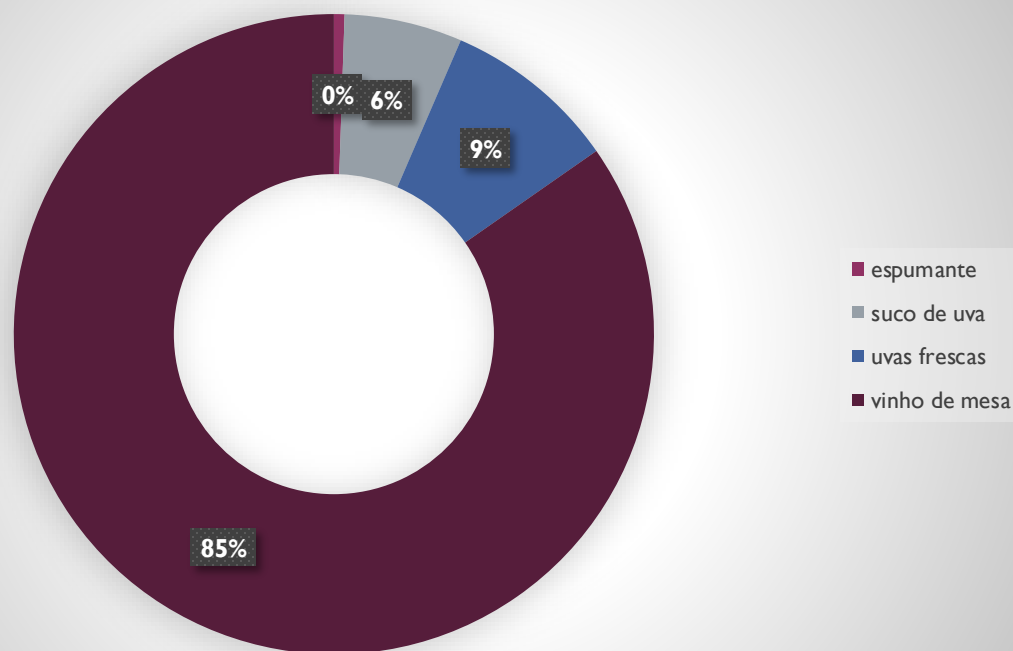


NOSSOS PRODUTOS

- ☐ Vinho de mesa
- ☐ Espumantes
- ☐ Suco de uva
- ☐ Uva fresca

QUEM SOMOS ?

Sediada no Rio Grande do Sul (estado responsável por 90% da produção de vinho nacional) nossa vinícola atua no mercado desde 2006. Desta forma, nos últimos 15 anos fomos responsáveis por um montante de vendas total no valor de **US\$2.082.840.399**



5,3MM

ESPUMANTES

59,2MM

SUCO DE UVA

87,6MM

UVAS FESCAS

842,3MM

VINHO DE MESA

MERCADO

Com a chegada da pandemia o mercado de vinhos tem se tornado cada vez mais atraente para investidores.

Se por um lado, o consumo de vinhos durante a pandemia dominou o mercado nacional, tomando parte do lugar da cerveja nacionalmente.

Por outro lado, as exportações também tiveram um crescimento avassalador.

Vinho ocupa parte do espaço da cerveja entre as bebidas preferidas no Brasil

■ Consumo cresce quase 20% no segundo semestre do ano passado e ela já responde por mais 16% das vendas de bebidas alcoólicas no país

Exportações brasileiras de vinhos e espumantes batem recorde pela segunda vez

Exportações chegaram a 13,6 milhões de dólares em 2022

21/01/2023 | 11:10
Correio do Povo



Exportação de vinhos brasileiros avança 325% em cinco anos para os EUA e China

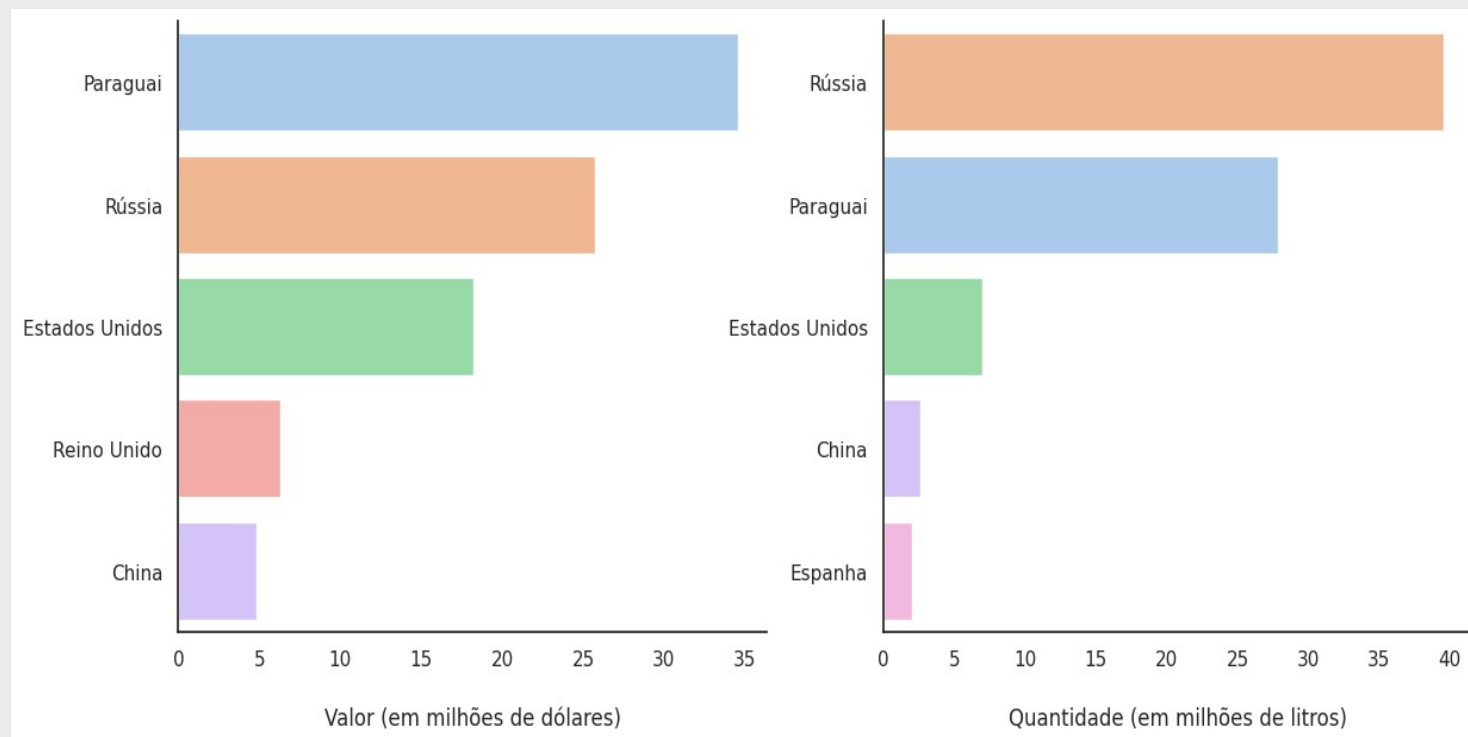
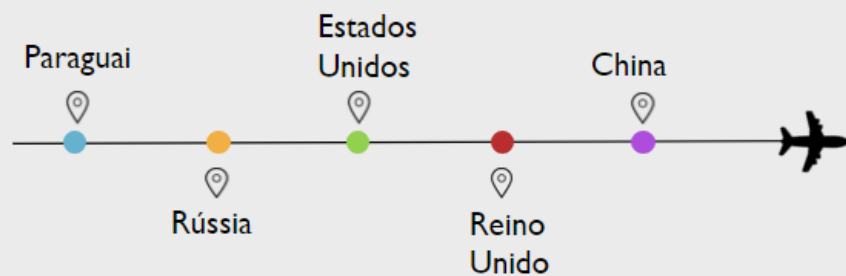
Depois da "explosão" do consumo de vinhos no Brasil, chegou a vez da ressaca

A pandemia aumentou o consumo de vinhos no Brasil. E fez crescer, de forma acelerada, os distribuidores da bebida. Agora, com a queda da importação em até 20%, o mercado está se acomodando

EXPORTAÇÃO

Atualmente a Rússia lidera o ranking de importação com mais de 35 milhões de vinhos e espumantes exportados do Brasil.

Já o Paraguai é o importador mais frequente dos vinhos brasileiros.



CRESCIMENTO COMERCIAL

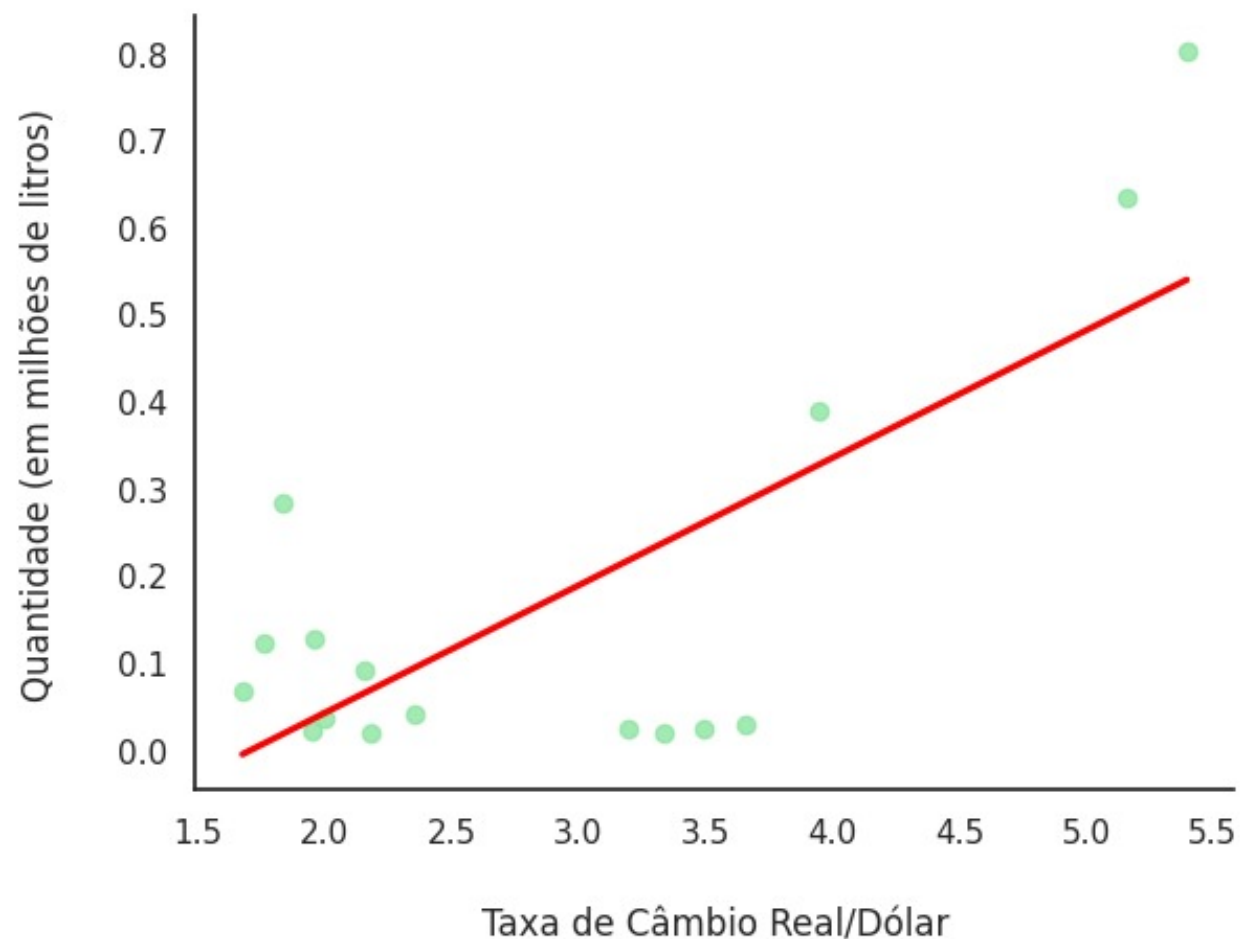
Nos últimos anos os Estados Unidos importou cerca de 2 milhões de dólares de vinho do Brasil .

Este é um aumento significativo, tendo em vista a frequência de importação mantida nos últimos 15 anos.

No mercado global o país é líder de importação de vinho em âmbito de valor.



Correlação entre a taxa de câmbio e a exportação de espumantes para os EUA

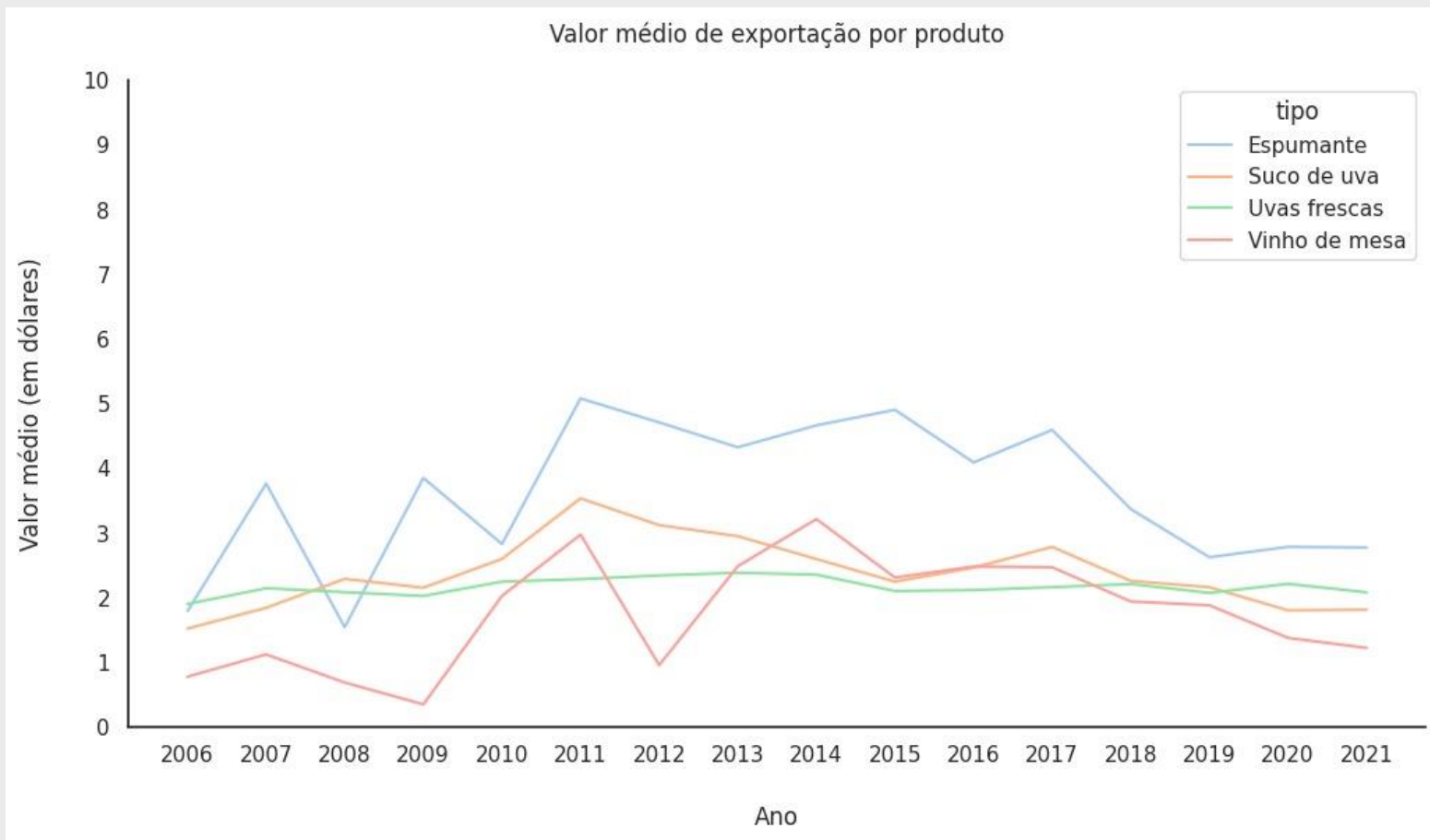


TAXA DE CAMBIO R\$ x USD\$

A taxa de câmbio e a quantidade de exportações(espumantes) para os Estados Unidos estão fortemente correlacionadas.

Isto significa que as exportações de espumantes tendem a crescer de forma proporcional a valorização da taxa cambial (Real/Dólar)

Coeficiente de Person= 0,73



RETORNO FINANCEIRO

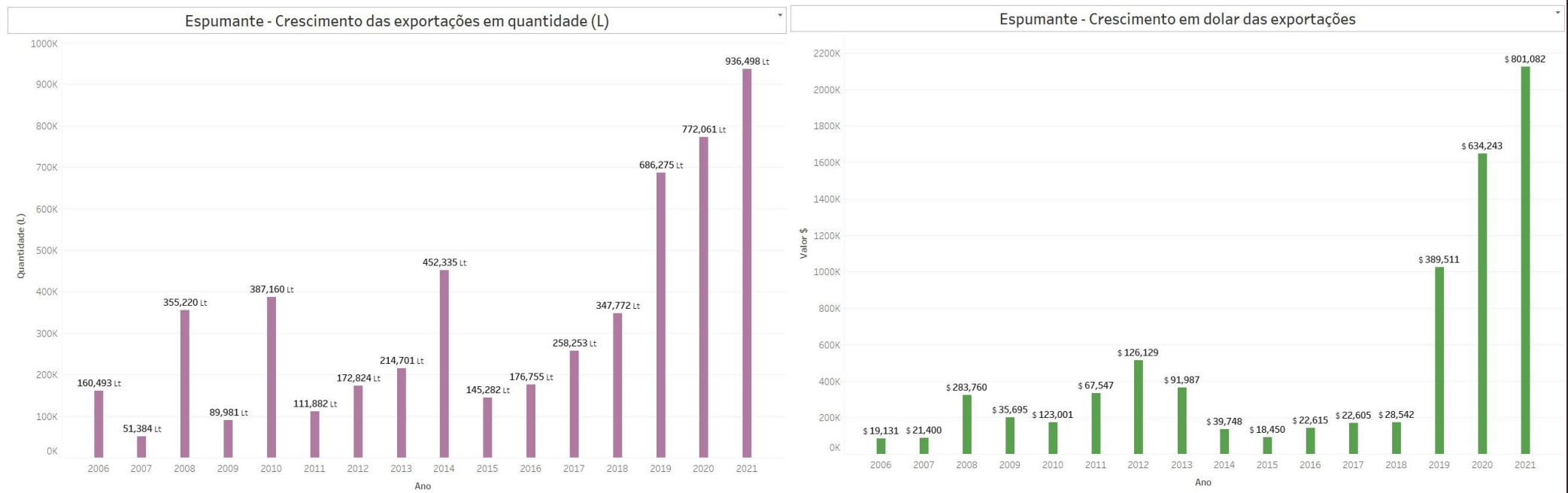
Ao falarmos em retorno financeiro, atualmente a categoria de produto que está em destaque é a dos espumantes.

O fato é que ao analisarmos o valor médio das exportações ao longo dos anos, podemos perceber um valor consideravelmente mais elevado para este produto.

PLANO DE AÇÃO

Devido notável interesse do mercado no produto e alta taxa de crescimento e retorno financeiro das exportações nos últimos anos, nosso plano de ação é investir nos espumantes.

Acreditamos que a escolha deste produto, atrelados as inovações tecnológicas, bem como as melhores estratégias de atuação no mercado, serão a base para o crescimento das vendas e expansão da empresa de forma considerável nos próximos anos.



REFERÊNCIAS

- BIANCHI, J. **Depois da “explosão” do consumo de vinhos no Brasil, chegou a vez da ressaca.** Disponível em: <<https://neofeed.com.br/blog/home/depois-da-explosao-do-consumo-de-vinhos-no-brasil-chegou-a-vez-da-ressaca/>>. Acesso em: 6 jul. 2023.
- DO POVO, C. **Exportações brasileiras de vinhos e espumantes batem recorde pela segunda vez.** Disponível em: <<https://www.correiodopovo.com.br/not%C3%ADcias/rural/exporta%C3%A7%C3%B5es-brasileiras-de-vinhos-e-espumantes-batem-recorde-pela-segunda-vez-1.975712>>. Acesso em: 6 jul. 2023.
- FUN, W. **Sede sem fim: saiba quais são os países que mais importam vinho no mundo.** Disponível em: <<https://winefun.com.br/sede-sem-fim-saiba-quais-sao-os-paises-que-mais-importam-vinho-no-mundo/>>. Acesso em: 5 jul. 2023.
- GRANDI, G. **Exportação de vinhos brasileiros avança 325% em cinco anos para os EUA e China.** Disponível em: <<https://www.gazetadopovo.com.br/bomgourmet/negocios-e-franquias/exportacao-vinhos-brasileiros-avanca-eua-china/>>. Acesso em: 6 jul. 2023.
- HOSSAINDS, B. **Global Inflation Dataset - (1970~2022).**, 21 fev. 2023. Disponível em: <<https://www.kaggle.com/datasets/belayethossains/global-inflation-dataset-212-country-19702022>>. Acesso em: 5 jul. 2023.

REFERÊNCIAS

- **Ipeadata.** Disponível em: <<http://www.ipeadata.gov.br/ExibeSerie.aspx?serid=31924>>. Acesso em: 5 jul. 2023.
- SHIMAKURA, S. E. **Interpretação do coeficiente de correlação.** Disponível em: <<http://leg.ufpr.br/~silvia/CE003/node74.html>>. Acesso em: 5 jul. 2023.
- **Taxas de inflação na Rússia.** Disponível em: <<https://www.dadosmundiais.com/europa/russia/inflacao.php>>. Acesso em: 5 jul. 2023.
- **Taxas de inflação no Paraguai.** Disponível em: <<https://www.dadosmundiais.com/america/paraguai/inflacao.php>>. Acesso em: 5 jul. 2023.
- **Taxas de inflação nos Estados Unidos da América.** Disponível em: <<https://www.dadosmundiais.com/america/usa/inflacao.php>>. Acesso em: 5 jul. 2023.
- VINHO, E. U. E. **Banco de dados de uva, vinho e derivados.** Disponível em: <http://vitibrasil.cnpuv.embrapa.br/index.php?opcao=opt_06>. Acesso em: 5 jul. 2023.
- VITORIO, T. **Vinho ocupa parte do espaço da cerveja entre as bebidas preferidas no Brasil.** Disponível em: <<https://www.bloomberglinea.com.br/2023/03/19/vinho-ocupa-parte-do-espaco-da-cerveja-entre-as-bebidas-preferidas-no-brasil/>>. Acesso em: 6 jul. 2023.
- **Repositório de código, Github,** Disponível em: <<https://github.com/agcorrea/fiap-techchallenge-grupo41>>. Acesso em: 5 jul. 2023