

Docway: Gestione ricerche

Short reference manual

INDICE

1 Accesso.....	3
2 Docway: il menù di navigazione.....	4
3 Inserimento nuovo indice di ricerca.....	5
4 Funzionalità per la gestione e produzione PDF della ricerca.....	17
5 Come trovare una ricerca.....	21

1 Accesso

Le immagini a seguire riportano la schermata di accesso con le credenziali personali dell'utente che deve accedere a Docway, la Home page di Docway e il nuovo Menù di navigazione dell'**Archivio documenti**.



The image shows the Docway login interface. At the top is the Docway logo, which consists of a green stylized 'D' followed by the word 'ocway' in blue. Below the logo, there are two input fields. The first is labeled 'Username' and contains the text 'fulvia'. The second is labeled 'Password' and contains the text 'password'. Below these fields is a blue button with the text 'Login' in white.

Fig. 1 Selezione utente Docway4

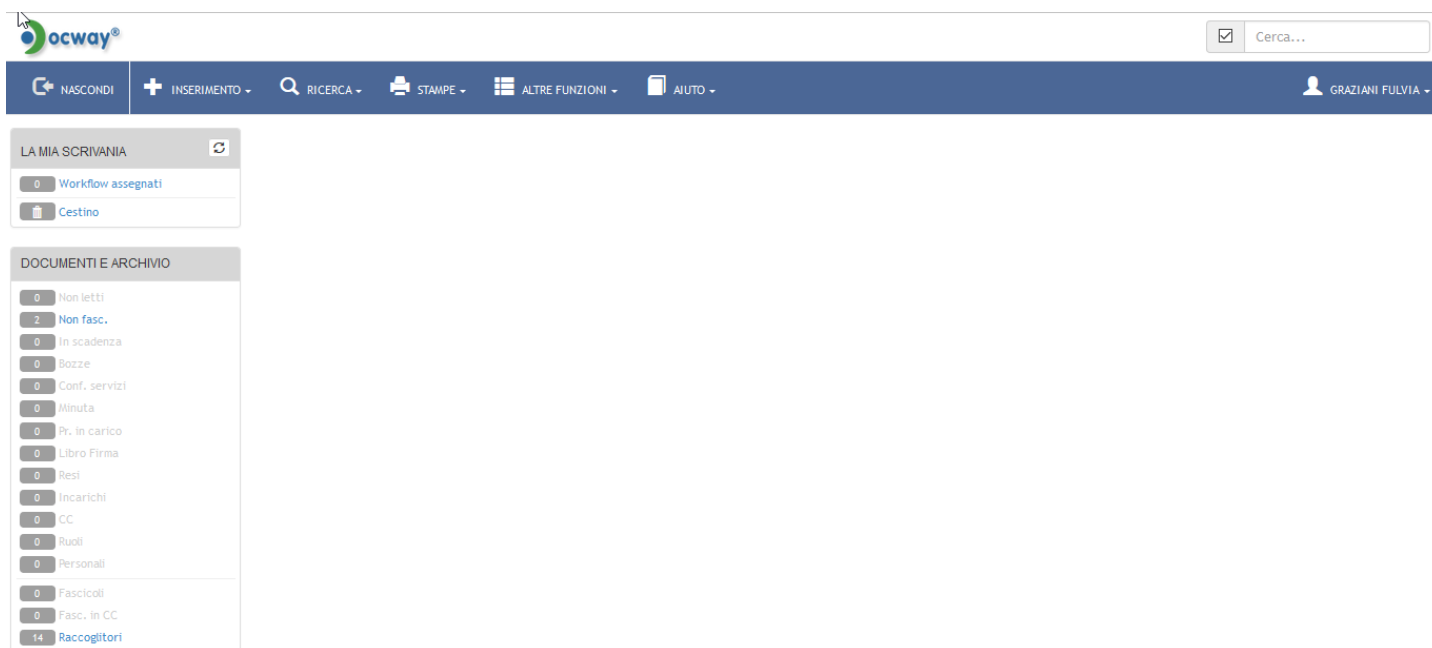


Fig. 2 Home page di Docway



Fig. 3 Menù di navigazione

2 Docway: il menù di navigazione

Il Menù di navigazione si compone di una barra suddivisa in 5 sezioni dedicate alle funzioni di:

- **INSERIMENTO:** per effettuare la registrazione di documenti, repertori, fascicoli, raccoglitori e immagini
- **RICERCA:** consente la ricerca di documenti, fascicoli, repertori e raccoglitori)
- **STAMPE:** permette di generare la repertoristica di documenti trattati per ufficio/operatore e di effettuare le stampe del registro di protocollo
- **ALTRE FUNZIONI:** da cui accedere all'anagrafica, ovvero all'archivio delle strutture e delle persone interne ed esterne (ACL)
- **AIUTO:** ultima sezione del Menù dedicata alle Informazioni su DocWay4

Tramite il Menù sempre accessibile da qualsiasi punto dell'applicativo, l'utente può rapidamente navigare da una funzionalità all'altra

The screenshot displays the Docway application interface. At the top right, there is a search bar with a magnifying glass icon and the text "Cerca...". Below this is a dark blue navigation bar containing five icons and labels: "NASCONDI", "INSERIMENTO", "RICERCA", "STAMPE", "ALTRE FUNZIONI", and "AIUTO". On the far right of this bar is a user profile icon labeled "GRAZIANI FULVIA".

On the left side, there is a sidebar with two main sections: "LA MIA SCRIVANIA" and "DOCUMENTI E ARCHIVIO". "LA MIA SCRIVANIA" includes "Workflow assegnati" and "Cestino". "DOCUMENTI E ARCHIVIO" lists various document states like "Non letti", "Non fasc.", "In scadenza", "Bozze", "Conf. servizi", "Minuta", "Pr. in carico", "Libro Firma", "Resi", "Incarichi", "CC", "Ruoli", "Personali", "Fascicoli", and "Fasc. in CC".

The main content area is titled "INDICE DI RICERCA - RICERCA" and contains a section "DATI DEL RACCOLTORE". This section includes several checkboxes: "Mostra solo raccoglitori di Graziani Fulvia", "Solo aperti", "Solo chiusi", "Raccoglitori pubblici" (checked), and "Raccoglitori non pubblici" (checked). Below these are input fields for "ANNO", "OGGETTO", "NOTE", and "TIPOLOGIA" (a dropdown menu). There are also fields for "NUMERO REGISTRO", "NORMA IMPUGNATA", "DATA CAMERA DI CONSIGLIO", "DATA UDIENZA PUBBLICA", "GIUDICE RELATORE", and "ASSISTENTE DI STUDIO". Each of these fields has a search icon (magnifying glass) to its right.

Fig. 4 Menù di navigazione sempre accessibile

3 Inserimento nuovo indice di ricerca

Questa sezione illustra modalità ed uso di apposite funzionalità per l'inserimento di nuove ricerche in archivio. I pulsanti sono attivi in base ai diritti assegnati all'operatore in ACL.

L'utente ha la possibilità di accedere alla pagina di registrazione di documenti, fascicoli, indici di ricerca, repertori, raccoglitori (sempre a seconda delle proprie abilitazioni in anagrafica) cliccando sulla funzionalità "Inserimento" nella barra del Menù generale.



Fig. 5 Menù inserimento/Indice di ricerca

Selezionando la funzionalità "Indice di ricerca" il sistema si posiziona su una maschera di inserimento di una nuova ricerca

Fig. 6 Inserimento Indice di ricerca

I dati minimi richiesti sono l'oggetto della nuova ricerca e il numero registro, mentre i metadati specifici, ma non obbligatori del raccoglitore "Indice di ricerca" sono:

- tipologia (ordinanze, ricorsi, conflitti tra enti, conflitti tra poteri, referendum)
- norma impugnata
- data camera di consiglio
- data udienza pubblica
- giudice relatore – ripetibile -
- assistente di studio – ripetibile -

Al salvataggio della nuova ricerca, viene lanciato un job che crea in automatico l'indice della ricerca e tutti i documenti Docway preimpostati per la ricerca.

AGGIUNTA DOCUMENTI AL RACCOGLITORE



job started at 2017.09.06 10:45:36
 job completed at 2017.09.06 10:45:36

Salvataggi eseguiti correttamente: 11
 Falliti: 0

Carica il raccoglitore

ORA INIZIO	DESCRIZIONE ATTIVITÀ	ESITO
06/09/2017 - 10:45:36	Caricamento con lock del raccoglitore	<i>positivo</i>
06/09/2017 - 10:45:36	Numero di documenti da creare	<i>trovati... 10</i>
06/09/2017 - 10:45:36	Inizio salvataggio	

Fig. 7 Creazione indice della ricerca

Cliccando sulla funzionalità "Carica raccoglitore" viene generato il raccoglitore contenente l'indice di ricerca, cioè l'indice di tutti i documenti, inseriti nel raccoglitore, necessari per l'espletamento di una ricerca.

Salvataggi eseguiti correttamente: 11
 Falliti: 0

Carica il raccoglitore

ORA INIZIO	DESCRIZIONE ATTIVITÀ	ESITO
26/01/2017 - 13:25:48	Caricamento con lock del raccoglitore	<i>positivo</i>
26/01/2017 - 13:25:48	Numero di documenti da creare	<i>trovati... 10</i>
26/01/2017 - 13:25:48	Inizio salvataggio	
26/01/2017 - 13:25:48	Salvataggio del documento 'Copertina'	<i>positivo</i>

Fig. 8 Caricamento dell'indice della ricerca

AZIONI SUL RAC. ▾ NUOVO ▾ LINK ▾ ASSEGNAZIONI ▾ ARCHIVIO ▾

COPERTINA GENERA RICERCA ▾ SCARICA INDICE

06/09/2017
AMMISSIBILITÀ DEL CONFLITTO DI ATTRIBUZIONE TRA POTERI DELLO STATO SOLLEVATO DAL GIUDICE MONOCRATICO DELLA SECONDA SEZIONE CIVILE DEL TRIB...

DATI DEL RACCOLGITORE

OGGETTO Ammissibilità del conflitto di attribuzione tra poteri dello Stato sollevato dal Giudice monocratico della seconda sezione civile del Tribunale ordinario di Cosenza nei confronti del Senato della Repubblica, a seguito della deliberazione del 16 settembre 2015 (Doc. IV-ter, n. 7-A), con cui l'Assemblea ha affermato che le dichiarazioni in relazione alle quali, nel giudizio civile pendente davanti a detto giudice, è stata avanzata domanda risarcitoria da parte di Franco Petramala nei confronti del senatore Antonio Gentile concernono opinioni espresse da un membro del Parlamento nell'esercizio delle sue funzioni e sono, pertanto, insindacabili ai sensi dell'art. 68, primo comma, della Costituzione.

DATA APERTURA 06/09/2017

TIPO Privato

INDICE DI RICERCA

TIPOLOGIA Conflitti tra Poteri

NUMERO REGISTRO Reg. confl. Poteri n. 2 del 2017

DOC. CONTENUTI

Selezionare un documento dalla colonna di SX per visualizzarne il contenuto

- COPERTINA
- CENNI DEL FATTO
- QUESTIONE SOTTOPOSTA ALL'ESAME DELLA CORTE
- NORMA IMPUGNATA
- PARAMETRI COSTITUZIONALI
- NORMATIVA RILEVANTE
- GIURISPRUDENZA COSTITUZIONALE
- GIURISPRUDENZA DI LEGITTIMITÀ
- DOTTRINA
- ATTI DEL GIUDIZIO

Fig. 9 Visualizzazione dell'Indice di ricerca

Selezionando la voce dell'indice della ricerca è possibile aggiungere contenuti alla ricerca.

DOC. CONTENUTI

Selezionare un documento dalla colonna di SX per visualizzarne il contenuto

- COPERTINA
- CENNI DEL FATTO**
- QUESTIONE SOTTOPOSTA ALL'ESAME DELLA CORTE
- NORMA IMPUGNATA
- PARAMETRI COSTITUZIONALI
- NORMATIVA RILEVANTE
- GIURISPRUDENZA COSTITUZIONALE
- GIURISPRUDENZA DI LEGITTIMITÀ
- DOTTRINA
- ATTI DEL GIUDIZIO

Fig. 10 Selezione della voce dell'indice di ricerca

DOC. CONTENUTI

- COPERTINA
- CENNI DEL FATTO
- QUESTIONE SOTTOPOSTA ALL'ESAME DELLA CORTE
- NORMA IMPUGNATA
- PARAMETRI COSTITUZIONALI
- NORMATIVA RILEVANTE

CENNI DEL FATTO

MODIFICA RAPIDA IMPORTA DA URL

OGGETTO Cenni del fatto

ALLEGATI Nessun file caricato sul documento

Fig. 11 Modifica dei contenuti della voce dell'indice

Selezionando la funzionalità "Modifica rapida" è possibile, modificare i dati del documento, in particolare, se necessario, modificare direttamente l'oggetto della voce dell'indice o aggiungere l'oggetto visualizzabile per la stampa e modificare lo stato del documento da "In lavorazione" a "Completato per la stampa"

MODIFICA DOCUMENTO ✕

DATI DEL DOCUMENTO ✉

* OGGETTO

OGGETTO PER LA STAMPA

File ▾ Modifica ▾ Visualiza ▾ Formato ▾ Tabella ▾ Strumenti ▾

↶ ↷ Formattazioni ▾ **B** *I* [align icons] [list icons] [table icon]

STATO DOC. IN INDICE

Fig. 12 Modifica dei dati del documento

DATI DEL DOCUMENTO ✉

* OGGETTO

STATO DOC. IN INDICE

HTML A^A

CONTENUTO

File ▾ Edit ▾ View ▾ Format ▾ Table ▾ Tools ▾

↶ ↷ Formats ▾ **B** *I* [align icons] [list icons] [table icon]

Fig. 13 Modifica dello stato del documento

Aggiungere contenuti HTML al documento, in particolare l'abstract da stampare nell'indice della ricerca e i contenuti in formato testo libero e formattabile

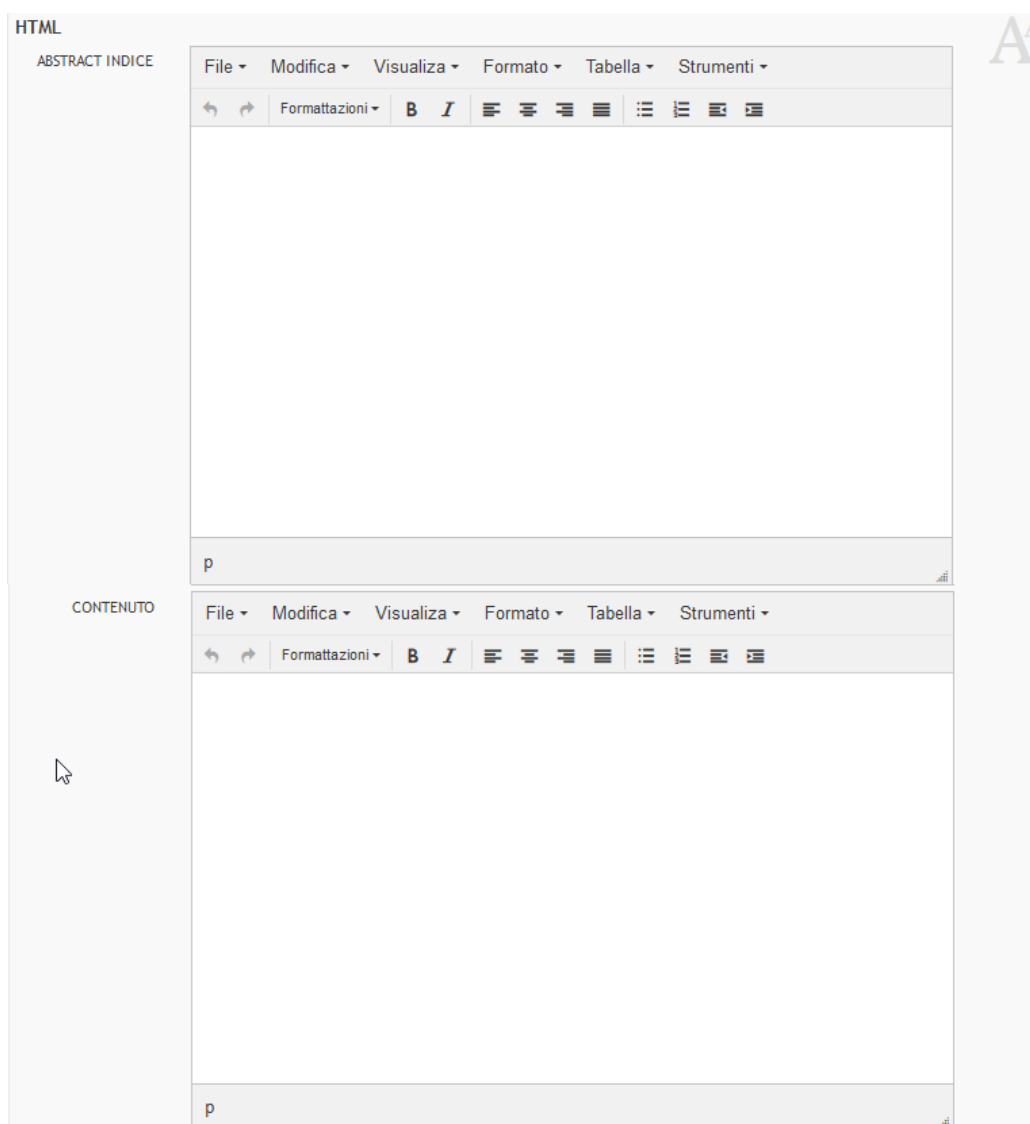


Fig. 14 Aggiunta abstract per l'indice della ricerca e contenuto

o allegando file informatici.

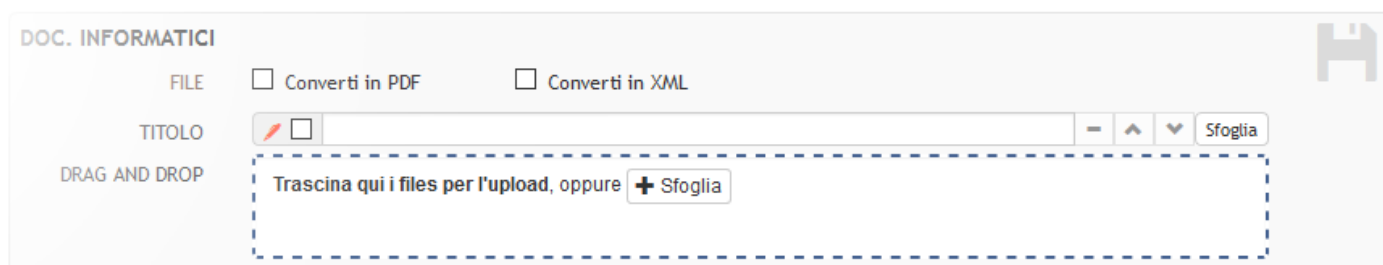


Fig. 15 Aggiunta file informatici

MODIFICA DOCUMENTO

DATI DEL DOCUMENTO

* OGGETTO

Cenni del fatto a

OGGETTO PER LA STAMPA

File Modifica Visualizza Formato Tabella Strumenti

↶ ↷

Formattazioni

B

I

≡ ≡ ≡ ≡

≡ ≡ ≡ ≡

Antefatto|

p

STATO DOC. IN INDICE

Completato per la stampa

Fig. 16 Modifica dell'oggetto del documento componente l'indice della ricerca

Se un documento viene segnato in stato di *"Completato per la stampa"*, la cosa viene resa graficamente nell'indice, con un segno di spunta blu.

DOC. CONTENUTI

☒ COPERTINA

☐ CENNI DEL FATTO A

☐ QUESTIONE SOTTOPOSTA ALL'ESAME DELLA CORTE

Fig. 17 "Completato per la stampa"

CONTENUTO

File

Modifica

Visualizza

Formato

Tabella

Strumenti

↶

↷

Formattazioni

B

I

≡

≡

≡

≡

≡

≡

≡

≡

Le specifiche MoReq2 elaborate dalla Commissione europea nel 2001 per la gestione dei documenti elettronici hanno conosciuto un notevole successo e sono state ampiamente utilizzate per lo sviluppo di sistemi applicativi in ambito documentario. Il livello e la quantità delle trasformazioni avvenute hanno tuttavia reso necessario, a distanza di 5-6 anni, un intervento di verifica e di aggiornamento che si è concluso nel dicembre 2007 con l'elaborazione di una nuova versione delle specifiche, denominate MoReq2. A differenza del modello precedente il nuovo progetto ha previsto verifiche di livello applicativo delle specifiche che sono state realmente sviluppate e pubblicate parallelamente ai requisiti modello, con la conseguenza di determinare una rivisitazione del progetto in termini di una ulteriore facilità di comprensione delle specifiche e di una rigorosa coerenza terminologica.

Oltre alla fase di verifica applicativa - che ha costituito una novità rispetto al passato - il progetto ha previsto un capitolo introduttivo (il capitolo 0) dedicato alla descrizione delle pratiche nazionali e alla necessità di integrare le specifiche generali con quelle legate alle tradizioni e alle normative di ciascun Paese.

MoReq2 ha sostituito il precedente nucleo di specifiche (MoReq) con tre obiettivi essenziali:

- rafforzare le componenti chiave delle precedenti raccomandazioni e individuare le nuove aree di sviluppo,
- assicurare che i requisiti funzionali individuati siano verificabili e sviluppare ambienti di verifica,
- modulare i requisiti individuati al fine di renderli compatibili con i diversi ambienti d'uso.

Fig. 18 Modifica del contenuto componente l'indice della ricerca

Se al documento viene aggiunto il "Contenuto", sia in formato file o in formato testo libero, la cosa viene resa graficamente nell'indice, con un segno di spunta verde.



Fig. 19 "Aggiunta del contenuto"



Fig. 20 Visualizzazione della voce di indice completata

È possibile allegare documenti informatici alla voce di indice da file system mediante i pulsanti "Sfoglia" oppure attraverso la funzionalità di trascinamento di file nell'apposita box

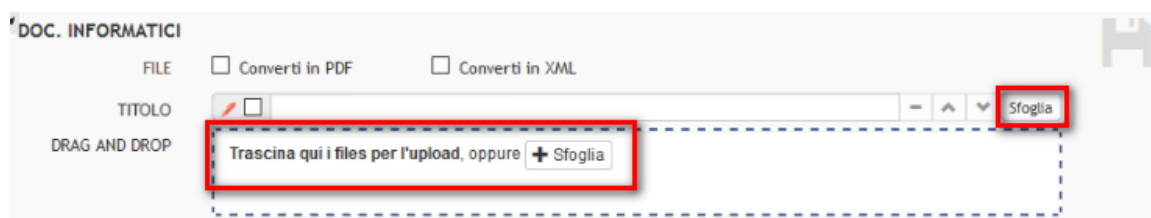


Fig. 21 Aggiunta di contenuti in formato file

I file informatici vengono aggiunti a seguito del testo HTML inserito.

Dall'indice di ricerca è possibile aggiungere una nuova voce di indice prima o dopo quella selezionata, oppure aggiungere una voce dentro, cioè una sotto voce rispetto a quella selezionata.

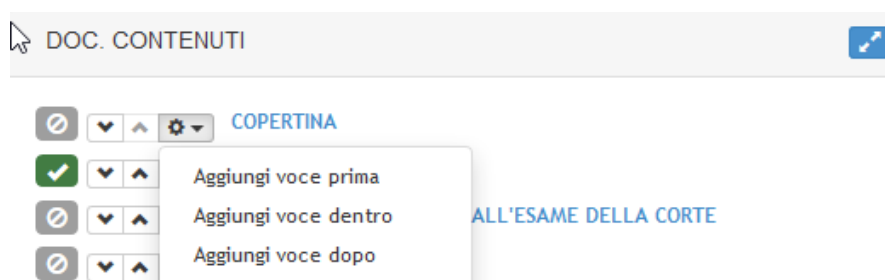


Fig. 22 Aggiunta voci all'indice

È altresì possibile impostare una voce come completata, aumentare o diminuire il livello di una voce o eliminare la voce dell'indice selezionata.

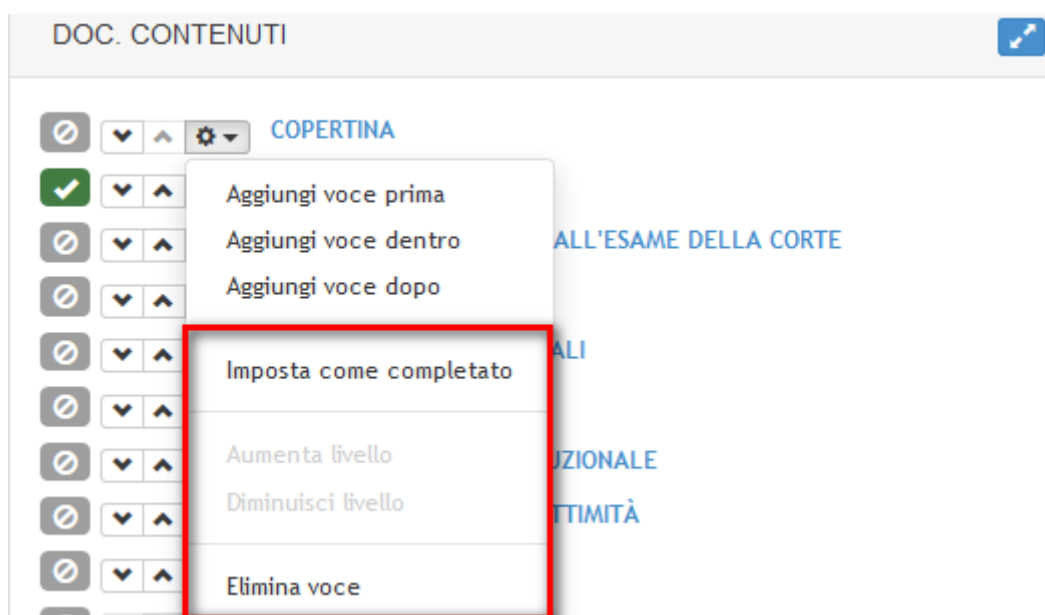


Fig. 23 Funzionalità sulle voci dell'indice

Selezionando, ad esempio la funzionalità "Aggiungi voce dentro" è possibile creare una nuova voce di indice ad un differente livello rispetto alla voce di indice selezionata

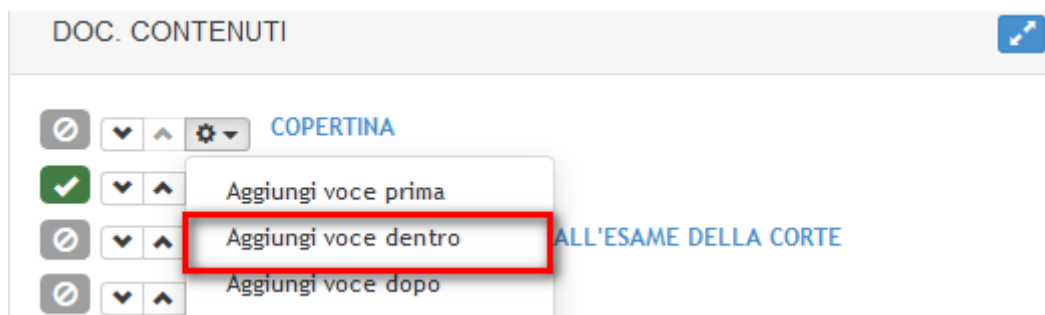


Fig. 24 "Aggiungi voce dentro"

NUOVO DOCUMENTO

DATI DEL DOCUMENTO

* TIPO

Documento Istruttoria

* OGGETTO

Note alla ricerca

EMAIL DI NOTIFICA

☒

IMPORTA ALLEGATI

☐

Salva

Chiudi

Fig. 25 Aggiungi nuova voce in indice dentro



Fig. 26 Visualizzazione dell'indice della ricerca

Selezionando la funzionalità dell'indice di ricerca "Diminuisci livello" è possibile modificare l'indice della ricerca in modo tale impostare la voce nel livello desiderato

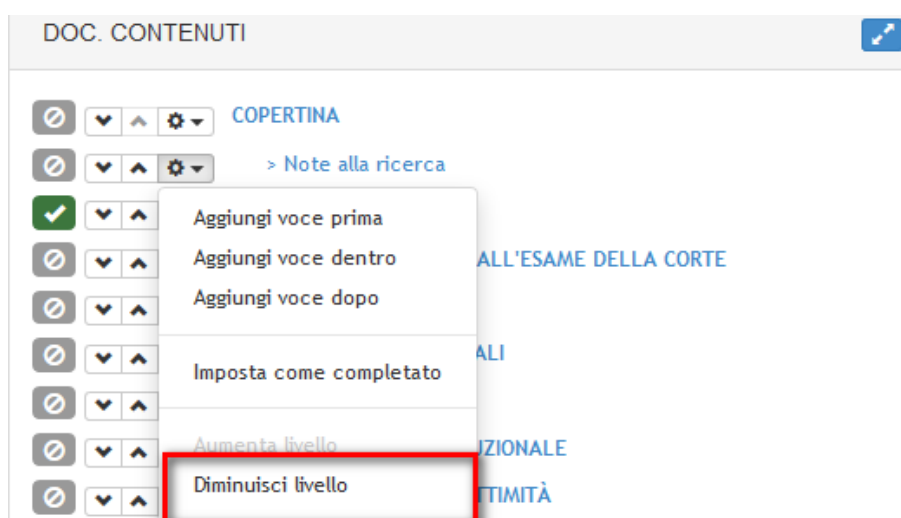


Fig. 27 Diminuisci livello



Fig. 28 Visualizzazione dell'indice della ricerca

Selezionando la funzionalità dell'indice di ricerca "Aumenta livello" è possibile modificare l'indice della ricerca in modo tale impostare la voce nel livello desiderato

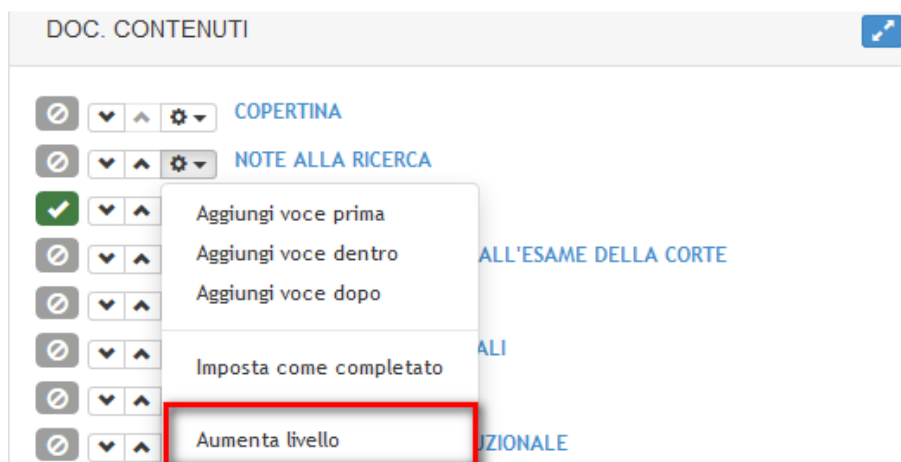


Fig. 29 "Aumenta livello"



Fig. 30 Visualizzazione dell'indice della ricerca

È possibile aggiungere voci dentro fino al quarto livello.

Sempre dall'indice di ricerca è possibile cambiare l'ordinamento dell'indice proposto in automatico, agendo sui pulsanti "Sposta in basso"/"Sposta in alto"



Fig. 31 Pulsanti "Sposta in basso" / "Sposta in alto"

Selezionando il check-box "Importa allegati" viene visualizzata la funzionalità di ricerca di documenti precedentemente archiviati in Docway, che permette di importare i contenuti di una ricerca già effettuata.

NUOVO DOCUMENTO ✕

DATI DEL DOCUMENTO

* TIPO

* OGGETTO

EMAIL DI NOTIFICA ☒

IMPORTA ALLEGATI ☒

* OGGETTO 🔍 ✕

Salva Chiudi

Fig. 32 Importa allegati

Il sistema si posiziona nella maschera di ricerca di documenti di Docway da cui è possibile usufruire delle funzionalità di *information retrieval* native del prodotto.

CERCA PULISCI

DOCUMENTI - RICERCA

RICERCA LIBERA

RICERCA FULL TEXT

☒ Ricerca globale

☐ Solo sui record della registrazione

☐ Solo sui file associati alla registrazione

☐ Arrivo ☐ Partenza ☐ Tra uffici ☐ Non protocollati ☐ Repertori

ESTREMI DEL PROTOCOLLO

ANNO 🔍

NUMERO PROTOCOLLO A

DATA PROTOCOLLO A

NUMERI DI PROTOCOLLO

ANNULLATI ☐ Si ☐ No

BOZZA ☐ Si ☐ No

CONSERVATI ☐ Si ☐ No

NON REPERTORIATI ☐ PROTOCOLLO DIFFERITO ☐ ATTESA DI FIRMA ☐

Fig. 33 Ricerca documenti

DATI DEL DOCUMENTO	
REPERTORIO	Documento Istruttoria (Rep n. 200/2017)
OGGETTO	Ric. n. 17 del 2016 # - L. 11 gennaio 1996, n. 23 (Norme per l'edilizia scolastica)
ALLEGATI	0 - nessun allegato;

Fig. 34 Assegnazione del documento Docway alla nuova ricerca

Dalla visualizzazione della voce dell'indice della ricerca è altresì possibile aggiungere contenuti importandoli da una URL attraverso la funzionalità "Importa da URL"

Fig. 35 Funzionalità "Importa da URL"

Fig. 36 Selezione dell'URL da cui importare i contenuti della ricerca

Selezionando la funzionalità viene visualizzata una maschera di ricerca in cui è possibile effettuare una ricerca sul sito della Consulta.

4 Funzionalità per la gestione e produzione PDF della ricerca

In visualizzazione di un raccogliatore "Indice di ricerca", oltre alle funzionalità base di Docway 4, sono state realizzate alcune funzionalità specifiche per la generazione di nuove ricerche.

Esse sono:

- copertina, per la generazione del PDF della copertina di una ricerca
- genera ricerca, per la generazione del PDF dei contenuti della ricerca
- scarica indice, per la generazione del PDF dell'indice



Fig. 37 Funzionalità specifiche per la generazione di nuove ricerche, copertina

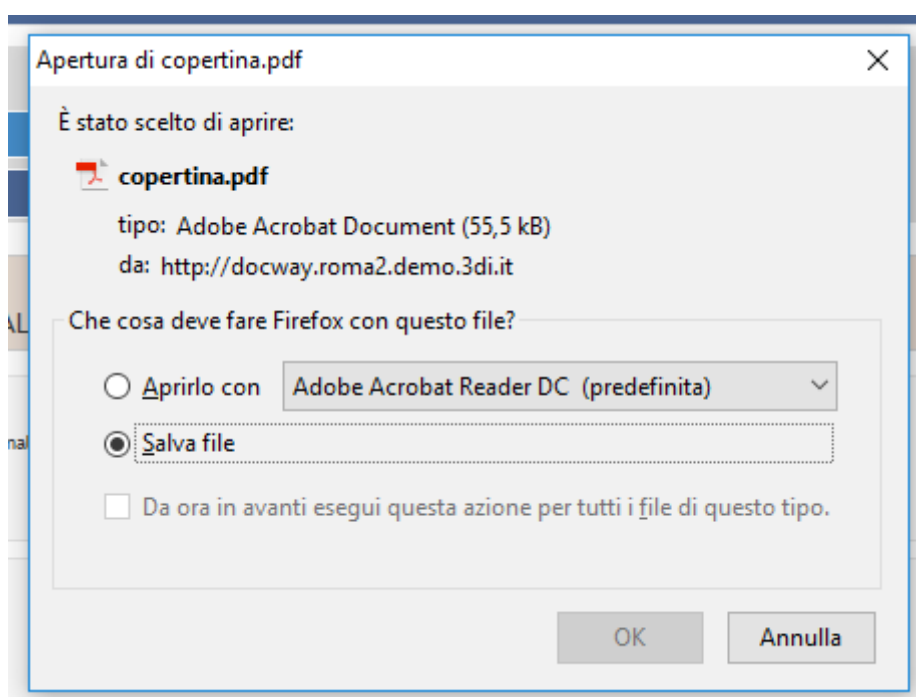


Fig. 38 Salvataggi o del PDF della copertina della ricerca



Fig. 39 Funzionalità specifiche per la generazione di nuove ricerche, genera ricerca

La funzionalità "Genera ricerca" si suddivide in "Anteprima ricerca" che permette la generazione del PDF della ricerca anche se non completata

GENERA RICERCA

Seleziona tutti
Deseleziona tutti

VOCI DELL'INDICE

☒ Copertina
☒ Note alla ricerca
☒ Normativa
☒ Cenni del fatto a
☐ Questione sottoposta all'esame della corte
☐ Norma impugnata
☐ Parametri costituzionali
☐ Normativa rilevante
☐ Giurisprudenza costituzionale
☐ Giurisprudenza di legittimità
☐ Dottrina
☐ Atti del Giudizio

Conferma
Chiudi

Fig. 40 Salvataggio di una nuova ricerca non completata

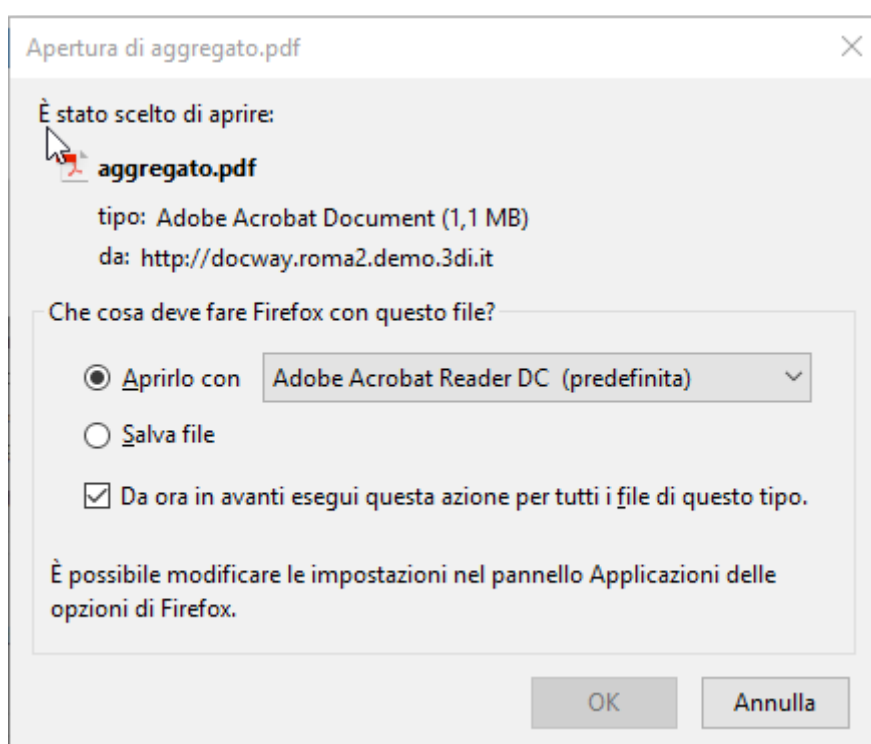


Fig. 41 Salvataggio del PDF del contenuto della ricerca

e “Genera per la distribuzione” che genera un documento repertoriato nel repertorio “Ricerca”, contenente la stampa PDF della ricerca, e lo collega al raccoglitore della ricerca e chiude quest’ultimo.

06/09/2017
AMMISSIBILITÀ DEL CONFLITTO DI ATTRIBUZIONE TRA POTERI DELLO STATO SOLLEVATO DAL GIUDICE MONOCRATICO DELLA SECONDA SEZIO...

DATI DEL RACCOLTITORE

OGGETTO Ammissibilità del conflitto di attribuzione tra poteri dello Stato sollevato dal Giudice monocratico della seconda sezione civile del Tribunale ordinario di Cosenza nei confronti del Senato della Repubblica, a seguito della deliberazione del 16 settembre 2015 (Doc. IV-ter, n. 7-A), con cui l'Assemblea ha affermato che le dichiarazioni in relazione alle quali, nel giudizio civile pendente davanti a detto giudice, è stata avanzata domanda risarcitoria da parte di Franco Petramala nei confronti del senatore Antonio Gentile concernono opinioni espresse da un membro del Parlamento nell'esercizio delle sue funzioni e sono, pertanto, insindacabili ai sensi dell'art. 68, primo comma, della Costituzione.

DATA APERTURA 06/09/2017

DATA CHIUSURA 07/09/2017

TIPO Privato

COLLEGAMENTI Ammissibilità del conflitto di attribuzione tra poteri dello Stato sollevato dal Giudice monocratico della seconda sezione civile del Tribunale ordinario di Cosenza nei confronti del Senato della Repubblica, a seguito della deliberazione del 16 settembre 2015 (Doc. IV-ter, n. 7-A), con cui l'Assemblea ha affermato che le dichiarazioni in relazione alle quali, nel giudizio civile pendente davanti a detto giudice, è stata avanzata domanda risarcitoria da parte di Franco Petramala nei confronti del senatore Antonio Gentile concernono opinioni espresse da un membro del Parlamento nell'esercizio delle sue funzioni e sono, pertanto, insindacabili ai sensi dell'art. 68, primo comma, della Costituzione. (Documento del 07/09/2017, Rep 'Ricerca' n.5/2017)

Fig. 42 Raccoglitore collegato al documento repertorio "Ricerca"

Documento del 07/09/2017 - Rep. Ricerca (n. 5/2017)
AMMISSIBILITÀ DEL CONFLITTO DI ATTRIBUZIONE TRA POTERI DELLO STATO SOLLEVATO DAL GIUDICE M...

DATI DEL DOCUMENTO

REPERTORIO Ricerca (Rep n. 5/2017)

OGGETTO Ammissibilità del conflitto di attribuzione tra poteri dello Stato sollevato dal Giudice monocratico della seconda sezione civile del Tribunale ordinario di Cosenza nei confronti del Senato della Repubblica, a seguito della deliberazione del 16 settembre 2015 (Doc. IV-ter, n. 7-A), con cui l'Assemblea ha affermato che le dichiarazioni in relazione alle quali, nel giudizio civile pendente davanti a detto giudice, è stata avanzata domanda risarcitoria da parte di Franco Petramala nei confronti del senatore Antonio Gentile concernono opinioni espresse da un membro del Parlamento nell'esercizio delle sue funzioni e sono, pertanto, insindacabili ai sensi dell'art. 68, primo comma, della Costituzione.

ALLEGATI 0 - nessun allegato;

ARCHIVIO

CLASSIF. 0/0 - non classificato

DOCUMENTI COLLEGATI [Raccoglitore: Ammissibilità del conflitto di attribuzione tra poteri dello Stato sollevato dal Giudice monocratico della seconda sezione civile del Tribunale ordinario di Cosenza nei confronti del Senato della Repubblica, a seguito della](#)

Fig. 43 Documento nel repertorio "Ricerca"

L'indice di ricerca chiuso, perché generato il PDF per la distribuzione, non è più modificabile così come i relativi documenti e allegati digitali, se non riaprendo il raccoglitore dell'indice di ricerca.

06/09/2017
AMMISSIBILITÀ DEL CONFLITTO DI ATTRIBUZIONE TRA POTERI DELLO STATO SOLLEVATO DAL GIUDICE MONOCRATICO DELLA SECONDA SEZIO...

[insindacabili ai sensi dell'art. 68, primo comma, della Costituzione. \(Documento del 07/09/2017, Rep 'Ricerca' n.5/2017\)](#)

INDICE DI RICERCA

TIPOLOGIA Conflitti tra Poteri

NUMERO REGISTRO Reg. confl. Poteri n. 2 del 2017

DOC. CONTENUTI

☒ COPERTINA

☒ > Note alla ricerca

☒ > Normativa

COPERTINA

OGGETTO [Copertina](#)

ALLEGATI Nessun file caricato sul documento

Fig. 44 Indice di ricerca chiuso e non modificabile

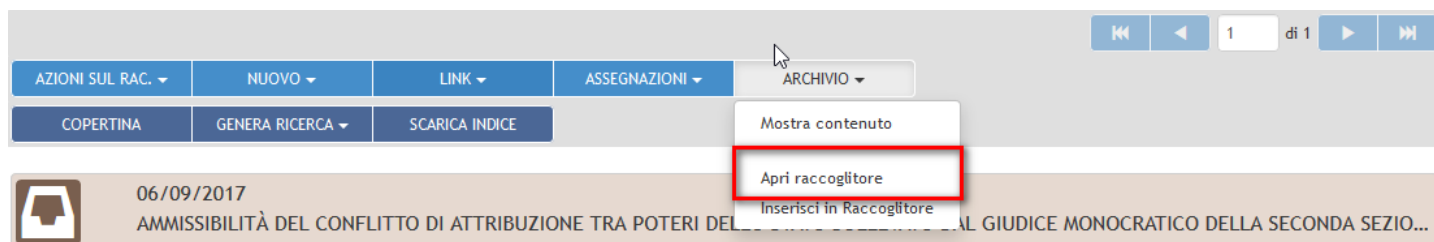


Fig. 45 Funzionalità per la riapertura di un indice di ricerca

Non è possibile generare una ricerca se nell'indice sono presenti voci di indice incomplete.



Fig. 46 Funzionalità specifiche per la generazione di nuove ricerche, scarica indice

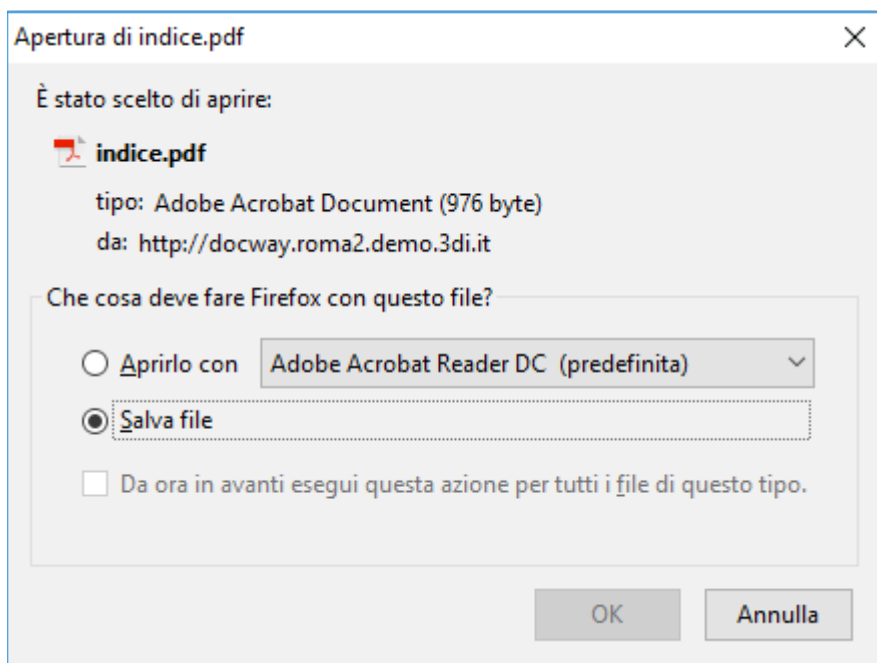


Fig. 47 Salvataggio del PDF dell'indice della ricerca

5 Come trovare una ricerca

Questa sezione contiene i pulsanti per la ricerca dei documenti, repertori e fascicoli già registrati in archivio.

Il pulsante "Ricerca" visualizzale tipologie di oggetti da ricercare a seconda delle abilitazioni dell'utente in ACL:

- Documenti
- Fascicoli
- Raccoglitori
- Indice di ricerca
- Documenti personalizzati

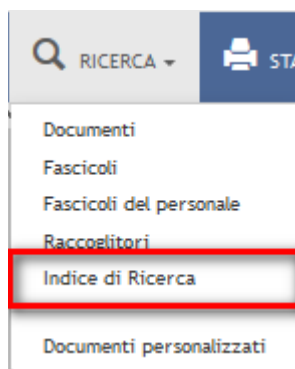


Fig. 48 Menù di ricerca

Fig. 49 Ricerca indice