









Чек-лист и результаты выполнения тестов: тестирование вёрстки формы бронирования и навигационной карты для тарифа "Повседневный"

№	Описание проверки	Яндекс.Браузер 800x600	Firefox 1920x1080	Ссылка на баг-репорт
Форма бронирования: общий вид				
1	Добавить адреса в поля "Откуда" - Усачева,3, "Куда" - Фрунзенская набережная, 46. Выбрать режим "Свой", вид транспорта "Каршеринг", нажать кнопку "Забронировать". Должна открыться форма бронирования каршеринга.	PASSED	PASSED	
2	Проверить, что в стартовом состоянии формы бронирования выбран тариф "Повседневный" - подсвечивается прямоугольником со скруглёнными углами серого цвета.	PASSED	PASSED	
3	Проверить, что для выбора доступно три тарифа: "Повседневный", "Походный", "Роскошный", названия тарифов написаны без ошибок, а изображения соответствуют этим: 	PASSED	PASSED	
4	Проверить, что не выбранные тарифы "Походный" и "Роскошный" не имеют рамки и не подсвечиваются цветом.	PASSED	PASSED	
5	Проверить, что в левом верхнем углу формы отображается кнопка "Назад" в виде кружка серого цвета, внутри него белая галочка влево.	FAILED	FAILED	511E-1
6	Вернуться в форму бронирования, проверить, что вся форма бронирования, включая кнопку бронирования, находится в прямоугольной рамке, со скруглёнными углами, серого цвета и рамка выровнена по центру.	FAILED	FAILED	511E-2
7	Проверить, что следующие элементы внутри формы бронирования: описание тарифа, добавить права, способ оплаты находятся в рамках прямоугольной формы со скруглёнными углами серого цвета, рамки выровнены по центру.	PASSED	PASSED	
8	Проверить наличие полосы прокрутки для формы бронирования, если форма не помещается на экране.	PASSED	PASSED	
Форма бронирования: панель выбора тарифа каршеринга				
9	Проверить, что каждый тариф состоит из картинки машины, названия тарифа с большой буквы и стоимости поездки "... Р" и эти элементы выровнены по левому краю.	PASSED	PASSED	
10	Проверить, что название и стоимость в тарифе "Повседневный" отображаются черным цветом и жирным шрифтом, а в тарифах "Походный" и "Роскошный" серым цветом и обычным шрифтом.	FAILED	FAILED	511E-3
11	Проверить, что блоки с тарифами находятся на одном уровне относительно друг друга.	PASSED	PASSED	
Форма бронирования: описание тарифа каршеринга				
12	Проверить, что под панелью выбора тарифа есть блок с описанием тарифа - марка машины BMW 750, заголовок "Просто по делам, ничего лишнего", подзаголовок "n мин 15 мин бесплатного ожидания", картинку машины, надписи "видеорегистратор" и "зарядка для телефона" и эти элементы написаны без ошибок.	FAILED	FAILED	511E-4
				511E-5
13	Проверить, что надписи "BMW 750", "Просто по делам, ничего лишнего" и "n мин 15 мин бесплатного ожидания" отображается по порядку и выровнены по центру блока.	PASSED	PASSED	
14	Проверить, что надпись "BMW 750" отображается очень жирным, крупным шрифтом чёрного цвета, надпись "Просто по делам, ничего лишнего" жирным шрифтом чёрного цвета, а надпись "n мин 15 мин бесплатного ожидания" жирным шрифтом серого цвета.	FAILED	FAILED	511E-4
15	Проверить что части надписи "n мин" и "15 мин бесплатного ожидания" разделяются жирной точкой серого цвета, а слева от надписи "n мин" отображается знак идущего человечка.	FAILED	FAILED	511E-6
				511E-7
16	Проверить, что под надписью "n мин 15 мин бесплатного ожидания" отображается такая картинка машины и она выровнена по центру: 	FAILED	FAILED	511E-8
17	Проверить, что надписи "видеорегистратор" и "зарядка для телефона" находятся под картинкой машины, разделяются точкой и выровнены по центру блока.	PASSED	PASSED	
18	Проверить, что надписи "видеорегистратор" и "зарядка для телефона" отображаются жирным шрифтом серого цвета.	FAILED	FAILED	511E-7

Форма бронирования: поле "Добавить права"				
19	Проверить, что в стартовом состоянии поле "Добавить права" не заполнено - отображается плейсхолдер "Добавить права"и текст плейсхолдера написан без ошибок и выровнен по левому краю.	PASSED	PASSED	
20	Проверить, что надпись "Добавить права" отображается жирным шрифтом серого цвета и не выходит за границы поля.	FAILED	FAILED	511E-9
21	Проверить, что в поле с правой стороны отображается галочка вправо чёрного цвета.	FAILED	FAILED	511E-10
22	Нажать на поле "Добавить права" в открывшемся окне ввести следующие данные: Имя - Иван, Фамилия - Иванов, Дата рождения - 20.12.1980, Номер - 11 22 345678, нажать кнопку "Добавить". Должно открыться окно "Спасибо! Документы отправлены на проверку. Скоро расскажем о результатах."	PASSED	PASSED	
23	Проверить, что после прохождения верификации прав, в поле "Добавить права" с левого края появилась надпись "Права", рамка поля подсвечивается зелёным цветом и у правого края внутри поля появляется зелёная галочка.	SKIPPED	SKIPPED	Проверки пропущены т.к. исходя из задания данная функциональность не включена на тестовом стенде, мы не имеем возможности проверить верификацию.
24	Проверить, что если документы не прошли верификацию, рамка поля "Добавить права" подсвечивается красным, у правого края внутри поля появляется красный крестик.	SKIPPED	SKIPPED	
Форма бронирования: поле "Способ оплаты"				
25	Проверить, что в стартовом состоянии поле "Способ оплаты" не заполнено - отображаются плейсхолдеры "Способ оплаты" и "Добавить" и они написаны без ошибок.	PASSED	PASSED	
26	Проверить, что надписи "Способ оплаты" и "Добавить" отображаются жирным шрифтом серого цвета и не выходят за границы поля.	FAILED	FAILED	511E-9 511E-11
27	Проверить, что элементы в поле расположены следующим образом: в левой части - надпись "Способ оплаты", в правой части - надпись "Добавить", изображение карты и галочка вправо чёрного цвета. Изображение карты соответствует такому: 	PASSED	PASSED	
28	Нажать на поле "Способ оплаты", затем кнопку "Добавить" и ввести следующие данные: номер карты 1234 5678 9123, код 12. Нажать кнопку "Привязать". Должно открыться окно "Способ оплаты", в котором напротив слова "карта" должны отобразиться последние 4 цифры уже введённой карты (9123), а напротив карты отображается белая галочка в синем кружке.	FAILED	FAILED	511E-12
29	Проверить, что после добавления карты в поле "Способ оплаты", надпись "Способ оплаты" стала черного цвета, а надпись "Добавить" сменилась на надпись "Карта".	PASSED	PASSED	
Форма бронирования: панель "Требования к заказу"				
30	Проверить, что в стартовом состоянии панель "Требования к заказу" свёрнута и название панели написано без ошибок.	FAILED	FAILED	511E-13
31	Проверить, что в свёрнутом виде панель представлена в виде серого прямоугольника со скруглёнными углами и выровнена по центру формы.	PASSED	PASSED	
32	Проверить, что в свёрнутом виде справа на панели есть галочка вниз чёрного цвета, а в развёрнутом виде она сменилась на галочку вверх.	PASSED	PASSED	
33	Развернуть панель "Требования к заказу" - отобразятся элементы панели "Зарядка для телефона" и "Светомузыка В тариф "Роскошный", они выровнены по левому краю, проверить, что названия написаны без ошибок.	PASSED	PASSED	
34	Проверить, что в развёрнутом виде панель представлена в виде серого прямоугольника со скруглёнными углами и выровнена по центру формы.	PASSED	PASSED	
35	Проверить, что шапка панели "Требования к заказу" отделена от остальных элементов панели сплошной серой линией, а блоки "Зарядка для телефона" и "Светомузыка В тариф "Роскошный" разделены серой линией, не доходящей до края панели.	PASSED	PASSED	
36	Проверить, что надпись "Требования к заказу" отображается жирным шрифтом чёрного цвета.	FAILED	FAILED	511E-14
37	Проверить, что надписи "Зарядка для телефона" и "Светомузыка" отображаются обычным шрифтом чёрного цвета.	PASSED	PASSED	
38	Проверить, что надпись "В тариф "Роскошный" находится под надписью "Светомузыка" и отображается обычным шрифтом меньшего размера серого цвета.	PASSED	PASSED	
39	Проверить, что в чекбоксе "Зарядка для телефона" текст и переключатель находятся в одном уровне.	PASSED	PASSED	
40	Проверить, что в чекбоксе "Зарядка для телефона" по умолчанию переключатель не выбран - серого цвета, если его выбрать он будет синего цвета, формат переключателя соответствует этому:	FAILED	FAILED	511E-15

40			FAILED	FAILED	511E-15
41	<p>Проверить, что в блоке "Светомузыка В тариф "Роскошный" справа отображается изображение зелёного авто и галочка вправо, изображение соответствует этому:</p> 		PASSED	PASSED	
Форма бронирования: кнопка бронирования					
42	Проверить, что кнопка забронировать находится внизу формы бронирования в виде синего прямоугольника со скруглёнными углами и выровнена по центру формы.		PASSED	PASSED	
43	Проверить, что при всех заполненных обязательных полях и адресах, текст кнопки будет "Забронировать Маршрут составит .. км и займет .. мин", весь текст белого цвета, надпись "Забронировать" отображается очень жирным шрифтом, надпись "Маршрут составит .. км и займет .. мин" обычным шрифтом меньшего размера, весь текст выровнен по центру кнопки и не выходит за её границы.		FAILED	FAILED	511E-16
44	Проверить, что при всех заполненных обязательных полях и адресах, кроме прав, текст кнопки будет "Добавить права и забронировать Маршрут составит .. км и займет .. мин", весь текст белого цвета, надпись "Добавить права и забронировать" отображается очень жирным шрифтом, надпись "Маршрут составит .. км и займет .. мин" обычным шрифтом меньшего размера, весь текст выровнен по центру кнопки и не выходит за её границы.		FAILED	FAILED	511E-17
45	Проверить, что при всех заполненных обязательных полях и адресах, кроме способа оплаты, текст кнопки будет "Добавить оплату и забронировать Маршрут составит .. км и займет .. мин", весь текст белого цвета, надпись "Добавить оплату и забронировать" отображается очень жирным шрифтом, надпись "Маршрут составит .. км и займет .. мин" обычным шрифтом меньшего размера, весь текст выровнен по центру кнопки и не выходит за её границы.		FAILED	FAILED	511E-18
46	Проверить, что если все обязательные поля заполнены, а адреса удалены, текст кнопки будет "Забронировать" белого цвета, очень жирным шрифтом, выровнен по центру кнопки и не выходит за её границы.		BLOCKED	BLOCKED	511E-19
47	Проверить, что если обязательные поля не заполнены и адреса удалены, текст кнопки будет "Добавить права и забронировать", белого цвета, очень жирным шрифтом, выровнен по центру кнопки и не выходит за её границы.		BLOCKED	BLOCKED	511E-19
Окно "Машина забронирована"					
48	Проверить, что при открытии окна "Машина забронирована", окно расположено поверх основного экрана, выровнено по центру, в виде прямоугольника со скруглёнными краями белого цвета, остальная часть экрана затемнена.		FAILED	PASSED	511E-21
49	Проверить, что окно "Машина забронирована" содержит заголовок "Машина забронирована", подзаголовок "Бесплатное ожидание", таймер, марку "BMW 750" и номер машины, картинку машины, кнопку "Отменить", надпись "адрес машины" и сам адрес, надпись "Еще про поездку" и стоимость. Текст написан без ошибок.		FAILED	FAILED	511E-22
50	Проверить, что блоки "машина забронирована, бесплатное ожидание, таймер"; "марка, номер, картинка машины"; "кнопка отменить"; "адрес машины" разделены серой сплошной линией, доходящей до края окна. Блоки "адрес машины" и "ещё про поездку" разделены серой сплошной линией, не доходящей до края окна.		FAILED	FAILED	511E-23
51	Проверить, что надписи "Машина забронирована" и "Бесплатное ожидание" расположены друг под другом, выровнены по левому краю, чёрного цвета, жирного шрифта. Надпись "Бесплатное ожидание" меньше по размеру.		PASSED	PASSED	
52	Проверить, что таймер находится справа от надписи "Бесплатное ожидание" и отображается чёрным цветом, жирным шрифтом.		FAILED	FAILED	511E-24
53	Проверить, что марка BMW 750 и номер машины отображаются в одной строке и разделяются знаком "-". Также текст написан чёрного цвета, очень жирным шрифтом, заглавными буквами. Строка выровнена по центру.		FAILED	FAILED	511E-22
54	<p>Проверить, что отображается такая картинка машины и она выровнена по центру:</p> 		FAILED	FAILED	511E-25

55	<p>Проверить, что кнопка "Отменить" соответствует формату ниже и выровнена по центру:</p> 	FAILED	FAILED	511E-26
56	Проверить, что под кнопкой "Отменить" отображается её название обычным шрифтом, серым цветом.	PASSED	PASSED	
57	Проверить, что текст в блоке "Адрес машины" выровнен по левому краю, сам адрес написан более крупным обычным шрифтом и чёрного цвета, надпись "Адрес машины" обычным шрифтом серого цвета, слева есть кружок такого цвета:	PASSED	PASSED	
58	Проверить, что текст в блоке "Ещё про поездку" выровнен по левому краю, текст "Ещё про поездку" написан более крупным обычным шрифтом и чёрного цвета, текст "Стоимость - .. ₹" обычным шрифтом серого цвета, слева есть значок ⓘ (i в кружочке).	PASSED	PASSED	
Окна отмены поездки				
59	Нажать на кнопку "Отменить", появится окно "Вы уверены, что хотите отменить поездку?", окно расположено поверх основного экрана, выровнено по центру, в виде прямоугольника со скруглёнными краями белого цвета, остальная часть экрана затемнена.	BLOCKED	BLOCKED	511E-27
60	Проверить, что текст в окне написан без ошибок "Вы уверены, что хотите отменить поездку?", "Нет", "Да".	BLOCKED	BLOCKED	511E-27
61	Проверить, что в окне отображаются две кнопки в виде прямоугольников со скруглёнными углами - кнопка "Нет" и кнопка "Да", они находятся на одном уровне, слева кнопка "Нет", справа - "Да".	BLOCKED	BLOCKED	511E-27
62	Проверить, что кнопка "Нет" серого цвета с белым текстом внутри, кнопка "Да" синего цвета с белым текстом внутри. Текст внутри кнопок выровнен по центру кнопок и не выходит за границы кнопки.	BLOCKED	BLOCKED	511E-27
63	Проверить, что шрифт жирный для всех элементов этого окна, цвет надписи "Вы уверены, что хотите отменить поездку?" чёрный.	BLOCKED	BLOCKED	511E-27
64	Нажать кнопку "Да" в окне "Вы уверены, что хотите отменить поездку?" появится окно "Поездка отменена", окно расположено поверх основного экрана, выровнено по центру, в виде прямоугольника со скруглёнными краями белого цвета, остальная часть экрана затемнена.	BLOCKED	BLOCKED	511E-27
65	Проверить, что надпись "Поездка отменена" отображается крупным жирным шрифтом чёрного цвета, выровнена по центру, написана без ошибок.	BLOCKED	BLOCKED	511E-27
66	Проверить, что в окне "Поездка отменена" отображается кнопка "Принято" в виде прямоугольника со скруглёнными краями синего цвета и она выровнена по центру.	BLOCKED	BLOCKED	511E-27
67	Проверить, что текст в кнопке "Принято" отображается жирным шрифтом, белого цвета и выровнен по центру кнопки, не выходит за её границы.	BLOCKED	BLOCKED	511E-27
Навигационная карта				
68	Проверить, что область карты находится справа и карта двухмерная.	PASSED	PASSED	
69	Ввести в поле "Откуда" адрес "Усачева, 3", в поле "Куда" адрес "Фрунзенская набережная, 46" - на карте должен отобразиться маршрут, состоящий из фиолетовой линии маршрута, точки А красного цвета, точки В синего цвета.	PASSED	PASSED	
70	Проверить, что рядом с точкой А написан адрес из поля "Откуда", рядом с точкой В - адрес из поля "Куда". Буквы А и В белого цвета, названия улиц черного цвета.	PASSED	PASSED	
71	Проверить, что карту можно перемещать и масштабировать, при этом отображение карты будет адаптироваться под это действие, маршрут останется на прежнем месте.	PASSED	PASSED	
72	<p>Проверить, что при выбранном режиме "Свой", вид транспорта "Каршеринг" на карте отображаются иконки машин такого формата:</p> 	FAILED	FAILED	511E-28
73	<p>Проверить, что на иконка ближайшей машины увеличена, над ней есть чёрная плашка с маркой машины такого формата:</p> 	FAILED	FAILED	511E-29
74	Проверить, что на карте отображаются свободные машины всех тарифов - "Повседневный", "Походный", "Роскошный" (при наведении на иконку автомобиля можно увидеть название).	FAILED	FAILED	511E-43
75	Удалить данные в заполненных полях "Откуда" и "Куда", на карте продолжают отображаться доступные машины.	PASSED	PASSED	