





















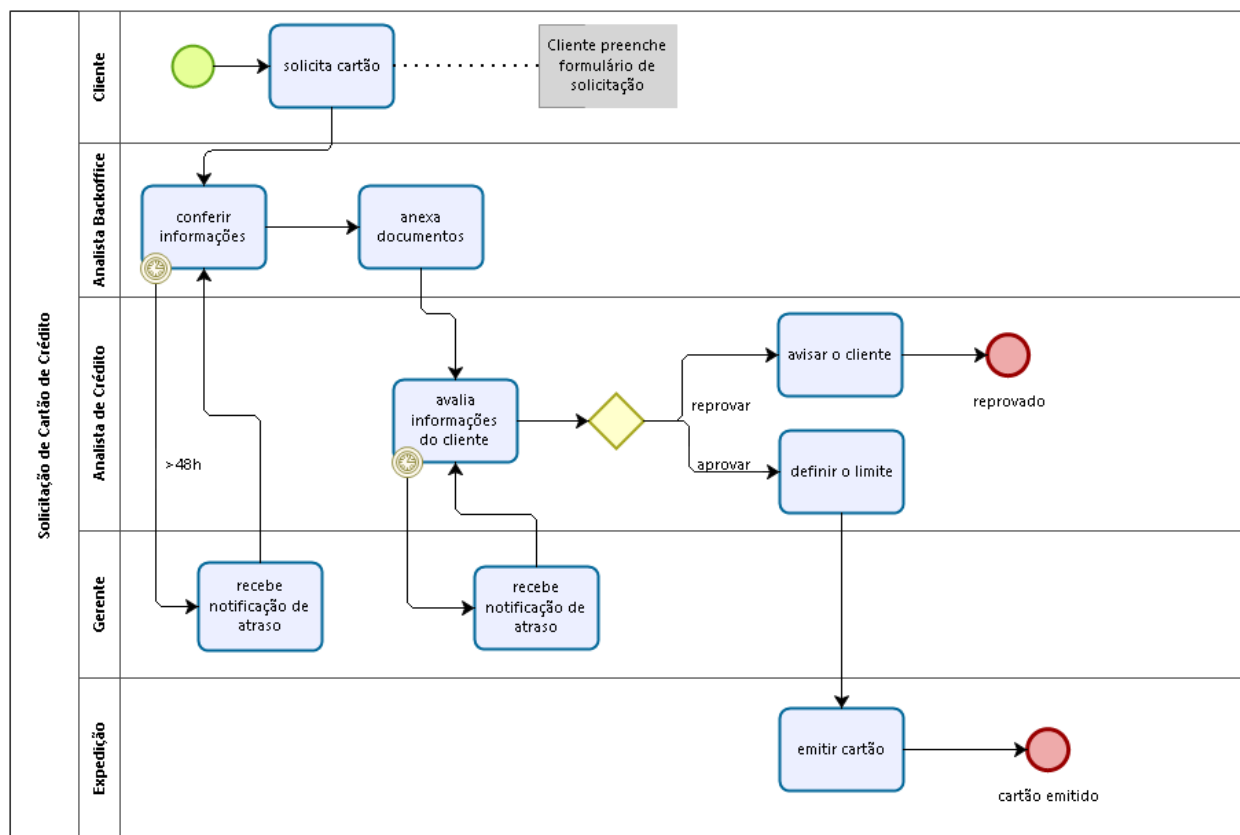
ModeloCartão

Bizagi Modeler

Índice

MODELOCARTÃO.....	1
BIZAGI MODELER.....	1
1 DIAGRAMA 1.....	4
1.1 SOLICITAÇÃO DE CARTÃO DE CRÉDITO.....	5
1.1.1 Elementos do processo.....	5
1.1.1.1  Event.....	5
1.1.1.2  solicita cartão.....	5
1.1.1.3  Event.....	5
1.1.1.4  recebe notificação de atraso.....	5
1.1.1.5  conferir informações.....	5
1.1.1.6  anexa documentos.....	5
1.1.1.7  Event.....	5
1.1.1.8  recebe notificação de atraso.....	5
1.1.1.9  avalia informações do cliente.....	5
1.1.1.10  Gateway.....	5
1.1.1.11  definir o limite.....	6
1.1.1.12  emitir cartão.....	6
1.1.1.13  cartão emitido.....	6
1.1.1.14  avisar o cliente.....	6
1.1.1.15  reprovado.....	6
1.1.1.16  Cliente.....	6
1.1.1.17  Analista Backoffice.....	6
1.1.1.18  Analista de Crédito.....	6
1.1.1.19  Gerente.....	6
1.1.1.20  Expedição.....	6

1 DIAGRAMA 1



Versão: 1.0

Autor: logonrm

1.1 SOLICITAÇÃO DE CARTÃO DE CRÉDITO

1.1.1 ELEMENTOS DO PROCESSO

1.1.1.1  Event

1.1.1.2  solicita cartão

1.1.1.3  Event

1.1.1.4  recebe notificação de atraso

1.1.1.5  conferir informações

1.1.1.6  anexa documentos

1.1.1.7  Event

1.1.1.8  recebe notificação de atraso











1.1.1.9  avalia informações do cliente

1.1.1.10  Gateway

Portões

aprovar

reprovar

- 1.1.1.11  definir o limite
- 1.1.1.12  emitir cartão
- 1.1.1.13  cartão emitido
- 1.1.1.14  avisar o cliente
- 1.1.1.15  reprovado
- 1.1.1.16  Cliente
- 1.1.1.17  Analista Backoffice
- 1.1.1.18  Analista de Crédito
- 1.1.1.19  Gerente
- 1.1.1.20  Expedição