


# Github, READMEs e dicas

Por Letícia Pegoraro Garcez



# O que é Github?

- ✓ Plataforma de hospedagem de código fonte
- ✓ Plataforma integrada com controle de versão através do Git
- ✓ "Rede social" de pessoas desenvolvedoras



# O que é um README?

- ✓ Arquivo markdown
- ✓ Aparece como "página inicial" do seu perfil ou projeto
- ✓ É a divulgação do seu projeto e também a documentação dele muitas vezes.



# O que é markdown?

- ✓ Linguagem de marcação
- ✓ Não requer atalhos de teclado
- ✓ Disponível em várias plataformas com extensões que mudam o comportamento.




# E porquê eu deveria me importar com isso?

01 Melhora o entendimento

02 É um bom hábito

03 É um diferencial





**Leticia Pegoraro Garcez**

LelePG

Estudante de Engenharia de  
Computação

Edit profile


👤 124 followers · 43 following

📁 @cod3rcursos

### Achievements



### Organizations



📖 Overview

📁 Repositories 40

📁 Projects

📦 Packages

★ Stars 38

LelePG / README.md



### 🔗 🧑 Quem sou eu 🧑

Olá! Meu nome é Letícia. Eu sou estudante de Engenharia da Computação na [Universidade Federal de Pelotas](#), estagiária na [Cod3r](#) e coordenadora e podcaster da [comunidade Feministech](#). Também sou criadora de vários repositórios com projetos legais.

### 📁 O que você encontra no meu Github 📁

📁 Projetos de frontend

📁 Projetos com Arduino e ESP8266

📁 Meus trabalhos da faculdade

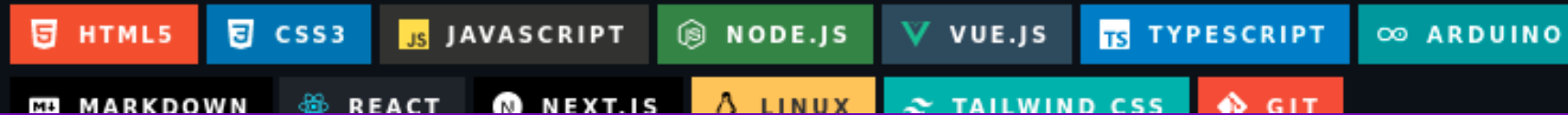
📁 Alguns códigos aleatórios

📁 Placas de circuito impresso

📁 Algumas oficinas que já ministrei

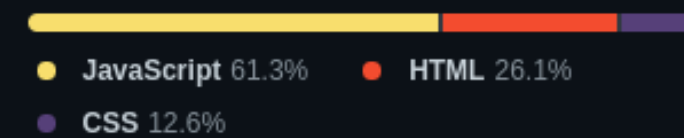
📁 Códigos musicais

### 🌟 Tecnologias que estou utilizando mais no momento 🌟





## Languages



## O que é este projeto?

O projeto do Gato Virtual é inspirado no Tamagochi, e é composto de duas páginas web. Na primeira, você dá um nome para o gato, e na segunda página tem as interações com ele. A segunda tela possui 5 botões de interação com o gato além de um chat, onde é possível conversar com o gato. Cada botão de interação conta com uma reação do gato à atividade realizada, representada por um emoji. As interações disponíveis são:

- Alimentar - selecione um alimento para dar ao gato;
- Dar bebida - selecione uma bebida para dar ao gato;
- Brincar - selecione um brinquedo para o gato;
- Fazer carinho - faça um carinho ruim, mais ou menos, bom ou perfeito no gato;
- Acordar - acorde o gato se ele estiver dormindo, ou o coloque para dormir se ele estiver acordado. Lembrando que as outras interações ficam indisponíveis quando o gato está acordado.

## Como utilizar este projeto?



# README de perfil

Apresente-se para as pessoas criando um repositório que tenha o seu nome de usuário.



## ✓ Apresentação

---

Quem é você

## ✓ Skills

---

Com o que você trabalha, o que está estudando, etc.

## ✓ Recursos extras

---


Imagens, vídeos, cards de status, etc.



# READMEs de projeto




# Não pode faltar



- ✓ O que este projeto é
- ✓ Como rodar este projeto
- ✓ Como usar o projeto
- ✓ Recursos mostrando o projeto funcionando


# É legal



- ✓ Como este projeto foi implementado
- ✓ Como o projeto está organizado
- ✓ Como contribuir com o projeto
- ✓ Links úteis



# Perguntas



LelePG



lelepg



[lelepg.herokuapp.com](https://lelepg.herokuapp.com)