



# HALF MOON - DEMI LUNE

COLOURED CROSS STITCH CHART  
DIAGRAMME PONT DE CROIX EN COULEURS



# HALF MOON - DEMI LUNE

CROSS STITCH CHART - DIAGRAMME PONT DE CROIX



# HALF MOON - DEMI LUNE

GETTING STARTED - COMMENCER

## TOOL KIT / FOURNITURES

DMC MOULINÉ ÉTOILE THREAD / FILS MOULINÉ ÉTOILE DMC  
CROSS STITCH FABRIC / AIDA / TOILE AIDA  
CROSS STITCH NEEDLE / AIGUILLE  
EMBROIDERY HOOP (OPTIONAL) / TAMBOUR (OPTIONNEL)  
SCISSORS / CISEAUX

DESIGN SIZE / DIMENSIONS DESSIN  
18,5 X 18,5 / 7,28 X 7,28 "

THE SIZE OF YOUR DESIGN DEPENDS ON THE CROSS STITCH FABRIC  
YOU CHOOSE. THE HIGHER THE FABRIC'S "COUNT"  
(IE NUMBER OF CROSS STITCHES PER INCH), THE SMALLER  
THE STITCHES AND THEREFORE YOUR DESIGN. WE RECOMMEND BEGINNERS START WITH  
**14** COUNT AIDA (THE MOST COMMON CROSS STITCH FABRIC), WHICH IS WHAT WE HAVE  
BASED OUR DESIGN SIZE ON.

LA TAILLE DE VOTRE DESSIN DÉPEND DE LA TOILE POINT  
DE CROIX QUE VOUS CHOISISSEZ.

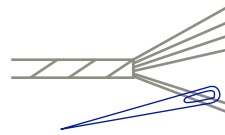
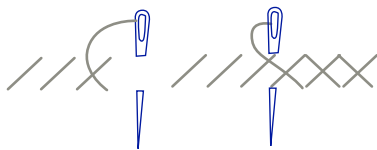
PLUS LE NOMBRE DE POINT DE CROIX PAR CENTIMÈTRE  
EST ÉLEVÉ, PLUS LES POINTS ET LA BRODERIE SERONT PETITS.  
NOUS RECOMMANDONS AUX DÉBUTANTS DE COMMENCER  
EN UTILISANT UNE TOILE AIDA **5,5** PTS/CM (LA TOILE  
DE POINT DE CROIX LA PLUS UTILISÉE), SUR LAQUELLE NOUS  
AVONS BASÉ NOTRE DESSIN.

# HALF MOON - DEMI LUNE

GETTING STARTED - COMMENCER

## STITCHES AND COLOURS YOU'LL USE LÉGENDE : POINTS ET COULEURS

### CROSS STITCH POINT DE CROIX



Use 2 strands - Utiliser 2 brins

#### MOULINÉ ÉTOILE EMBROIDERY THREAD / FILS MOULINÉ ÉTOILE

SYMBOL SYMBOLE	COLOUR COULEUR	N° SKEINS* N° D'ÉCHEVETTES*
-------------------	-------------------	--------------------------------

	Blanc	x 1
	Ecrú	x 1
	C972	x 1
	C444	x 1
	C738	x 1

\* Based on stitching with the number of strands shown above, onto 14 count Aida. / \* Basé sur le nombre de brins préconisé au-dessus, sur une toile Aida 5,5 pts/cm.