

Álgebra y Funciones

Circunferencia y Círculo

Dado un punto O , y una distancia r , la circunferencia está definida por el conjunto (infinito) de todos los puntos en el plano que están a una distancia r de O . Un círculo corresponde a la circunferencia junto con la región inscrita dentro de ella.

Ángulos de una Circunferencia

Ángulo de Centro: Vértice en el centro, sus lados son dos radios.
Ángulo Interior: Vértice dentro de la circunferencia (no en ella!), sus lados son dos cuerdas.
Ángulo Exterior: Vértice fuera de la circunferencia, sus lados son dos secantes, una secante y una tangente, o dos tangentes.
Ángulo Inscrito: Vértice en la circunferencia, los lados son dos secantes o cuerdas.
Ángulo semiinscrita: Vértice en la circunferencia, un lado secante y otro tangente.

Teoremas de Ángulos

Con $\angle ACB$ inscrito y $\angle AOB$ de centro, $\angle ACB = \frac{\angle AOB}{2}$.
Análogamente, con $\angle ABC$ semiinscrita (tangente), y $\angle BOC$ de centro, $\angle ABC = \frac{\angle BOC}{2}$.
La medida de un **ángulo interior** es igual a la semisuma de las medidas angulares (de centro) de los arcos formados por dicho ángulo:

$$\angle APB = \frac{m(\widehat{AB}) + m(\widehat{CD})}{2}$$

Con $\angle APB$ interior, y \widehat{AB} y \widehat{CD} arcos formados por el.
De la misma forma, la medida de un **ángulo exterior** es igual a la semidiferencia de los ángulos de centro formados por el ángulo. (mayor primero)

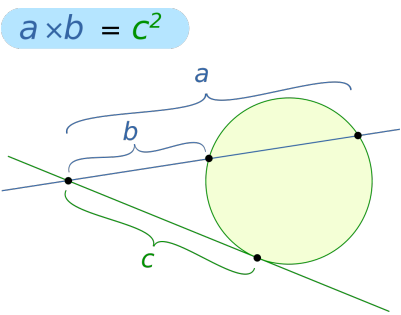
$$\angle APB = \frac{m(\widehat{AB}) - m(\widehat{CD})}{2}$$

Teoremas de Trazos

Teorema de las Cuerdas

Teorema de las Secantes

Teorema de Secante-Tangente



Imaginarios y Complejos (\mathbb{C})

$$z = a + bi \text{ con } i = \sqrt{-1}$$

$$|z| = \sqrt{a^2 + b^2}$$

Cuerpos Geométricos

Se denominan **cuerpos o sólidos de revolución** a aquellos objetos geométricos que pueden obtenerse mediante la rotación de una figura plana alrededor de una recta denominada eje. (en un espacio tridimensional, *e.j* un cilindro recto por rotación de un rectángulo, una esfera por un semicírculo, un cono por un triángulo rectángulo y un cono truncado por un trapecio rectángulo.)
Por el otro lado, un **cuerpo de traslación** es uno obtenido mediante la traslación de una figura plana. (*e.j* el prisma recto, generado por un polígono trasladado perpendicular a su plano; el cilindro recto generado por la traslación de un círculo).

Prisma

Un prisma es un cuerpo geométrico con dos caras paralelas y congruentes llamadas bases, con la restantes caras laterales siendo paralelogramos. Se nombran según los polígonos de sus bases.

$$A_{\text{lateral}} = h \cdot P_b$$

$$A_{\text{total}} = 2 \cdot A_b + A_l$$

$$V = A_b \cdot h$$

Pirámide

Las pirámides son cuerpos que tienen como base un polígono cualquiera y sus caras laterales concurren en un punto llamado cúspide. Se nombran según el polígono de su base.

$$V = \frac{1}{3} A_b \cdot h$$

Cilindro

El cilindro recto es el cuerpo generado al girar un rectángulo en torno a la recta que contiene a uno de sus lados, o bien al trasladar un círculo de forma perpendicular a un plano que contiene la base. Este cuerpo queda limitado por una superficie curva llamado manto (label) y dos superficies planas circulares, llamadas bases.

$$A_{\text{lateral}} = 2\pi r h$$

$$A_{\text{basal}} = \pi r^2$$

$$A_{\text{total}} = 2\pi r h + 2\pi r^2 \equiv 2\pi r(h + r)$$

$$V = \pi r^2 h$$

Cono

Un cono recto es el cuerpo generado al girar un triángulo rectángulo en torno a la recta que contiene uno de sus catetos. La hipotenusa de tal triángulo se llama generatriz. (*g*)

$$g = \sqrt{r^2 + h^2}$$

$$A_{\text{total}} = A_b + A_l = \pi r^2 + \pi r g$$

$$= \pi r(r + \sqrt{r^2 + h^2})$$

$$V = \frac{1}{3} \pi r^2 h$$

Esfera

La esfera es el cuerpo generado al girar un semicírculo en torno a la recta que contiene al diámetro. También puede ser descrito como un conjunto de todos los puntos en el espacio cuya distancia a un punto fijo, llamado centro, es menor o igual a su radio.

$$A = 4\pi r^2$$

$$V = \frac{4}{3} \pi r^3$$

Decimales

$$0,\overline{1} = \frac{1}{9}$$

$$0,\overline{36} = \frac{36}{96}$$

$$1,2\overline{34} = \frac{1234 - 123}{900}$$

Dominio y Recorrido

El *dominio* de definición de una función es el conjunto de valores de entrada, o

argumentos, para la cual una cierta función está definida. Análogamente, el conjunto de valores de salida, es denominado *rango o imagen*, que es un subconjunto del codominio de la función. Gráficamente, el dominio está representado por el eje x de un plano cartesiano, y el rango por el eje y . Para una función $f : X \rightarrow Y$, donde el conjunto X es el dominio, e Y el codominio, el rango está definido por $\{f(x)|x \in X\}$, y siempre es un subconjunto de Y . Cuando el rango es todo el conjunto del codominio, la función es sobreyectiva. El rango también se puede encontrar en el dominio de la función inversa, es decir, invirtiendo la variable independiente con la dependiente, y resolviendo el dominio. Enteros (\mathbb{Z})

$$a < b \rightarrow -a > b$$

$$a < 0 \rightarrow -a > 0$$

$$|x - y| = |y - x|$$

$$a < b \wedge c < b \rightarrow b + d > a + c$$

Factorización

$$(a \pm b \pm c)^2 = a^2 + b^2 + c^2 \pm 2ab \pm 2ac \pm 2bc$$

$$(a \pm b)^3 = a^3 \pm 3a^2b + 3ab^2 \pm b^3$$

$$a^3 \pm b^3 = (a \pm b)(a^2 \mp ab + b^2)$$

$$(x + p)(x + q) = x^2 + x(p + q) + pq$$

$$a(a + b + 1) = a^2 + ab + a$$

Función Afín

Una función afín tiene una **forma principal** de $y = mx + n$, donde se denomina lineal si $n = 0$, y una **forma general** de $ax + by = 0$.
Para la forma general, $m = -\frac{a}{b}$ y $n = -\frac{c}{b}$.
Punto pendiente: $y - y_1 = m(x - x_1)$
Dos Puntos: $\frac{y - y_1}{x - x_1} = \frac{y_2 - y_1}{x_2 - x_1}$
Distancia punto-recta: $\frac{|ax_0 + by_0 + c|}{\sqrt{a^2 + b^2}}$.
Nota: $m = \tan \alpha$ Función Cuadrática

Formatos:
 $f(x) = ax^2 + bx + c$ llamada **forma estándar**
 $f(x) = a(x - r_1)(x - r_2)$, llamada **forma factorizada**, con r_1 y r_2 raíces.
 $f(x) = a(x - h)^2 + k$, llamada **forma de vértice**, con un vértice (h, k) .
Vértice: $(\frac{-b}{2a}), (-\frac{b^2 - 4ac}{4a})$
 $x_1 + x_2 = \frac{-b}{a}$
 $x_1 \cdot x_2 = \frac{c}{a}$
Función Exponencial

Una función exponencial usualmente está descrita en la forma $(x) = ab^x$ con b un número real positivo y x exponente. De forma simplificada $f(x) = b^x$, donde si $b > 1$ la función es creciente (hacia la derecha) y cuando $0 < b < 1$ la función es decreciente.
Figuras Planas

Congruencia y Semejanza

Se dice que dos ángulos son congruentes si tienen la misma medida.

De la misma forma, dos segmentos de recta son congruentes si miden lo mismo. Por extensión, dos figuras planas son llamadas **congruentes** si tienen **exactamente** la misma forma y tamaño, es decir, si y solo si, todos sus ángulos interiores y lados son congruentes entre sí. En este contexto, entre dos figuras, los vértices, lados y ángulos que coinciden (homológicamente) son llamados **correspondientes**. La congruencia entre objetos se denota " \cong ".

Por el otro lado, dos figuras son **semejantes** (\sim) si tienen la misma forma, pero no necesariamente el mismo tamaño (la congruencia es una clase de semejanza), es decir, si todos sus ángulos interiores correspondientes son iguales y la razón entre las medidas de sus lados es constante.

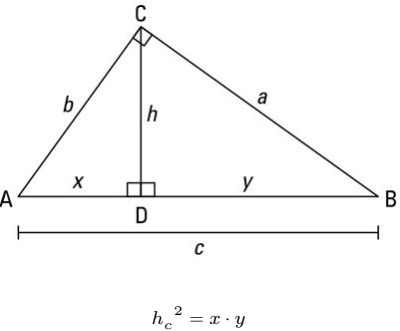
Triángulos

Criterios de Congruencia *Lado, Lado, Lado (LLL):* Todos los lados respectivos son congruentes entre ellos. *Lado, Ángulo, Lado (LAL):* Dos lados respectivos son congruentes, al igual que el ángulo comprendido entre ellos. *Ángulo, Lado, Ángulo (ALA):* Dos ángulos respectivos son congruentes, al igual que el lado entre ellos.

Criterios de Semejanza *Ángulo, Ángulo (AA o AA):* Todos los ángulos son iguales entre ellos (con dos basta por las propiedades de un triángulo). *Lado, Ángulo, Lado (LAL):* Dos lados tienen medidas **proporcionales** y los ángulos comprendidos entre ellos son congruentes. *Lado, Lado, Lado (LLL):* Todos los lados correspondientes son **proporcionales**, es decir hay una constante para la relación entre cada par de lados.

Teorema de Euclides
En un triángulo **rectángulo**, la altura de la hipotenusa divide al triángulo en dos triángulos semejantes entre ellos, al igual que semejantes al triángulo original. De esto se deriva que el cuadrado de tal

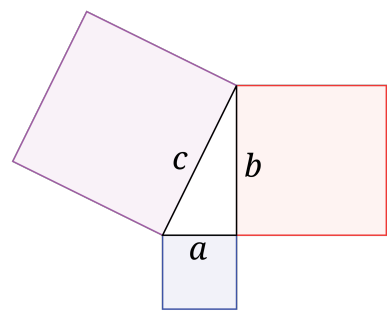
altura es igual al producto entre las proyecciones de los catetos sobre la hipotenusa:



También de esto se deriva que el cuadrado de un cateto es igual al producto de la hipotenusa y su proyección del cateto.

$a^2 = c \cdot y; b^2 = c \cdot x$

Teorema de Pitagoras
En un triángulo **rectángulo**, el área del cuadrado construido sobre la hipotenusa es igual a la suma de las áreas de los cuadrados sobre los catetos.

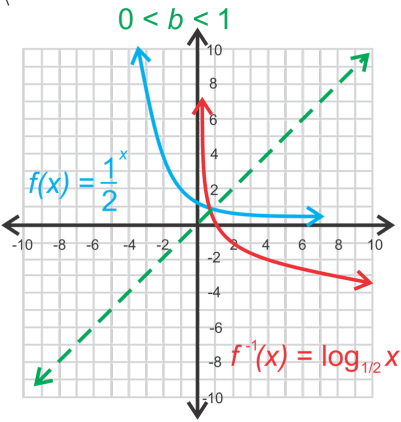
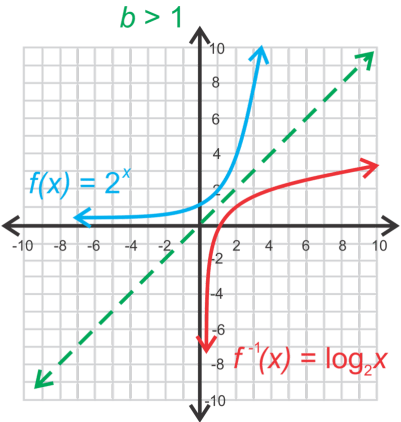


De esto deriva la **ecuación pitagórica**:

$a^2 + b^2 = c^2$

Es importante notar que esta es un teorema **recíproco**, es decir, cuando esta ecuación se cumple en un triángulo dado se puede afirmar que es rectángulo.
Función Logarítmica

Siguen la forma general $f(x) = \log_b x$, y son inversas de las funciones exponenciales, siendo simétricas con respecto a $y = x$.



Función Potencia

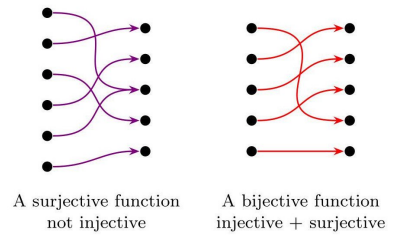
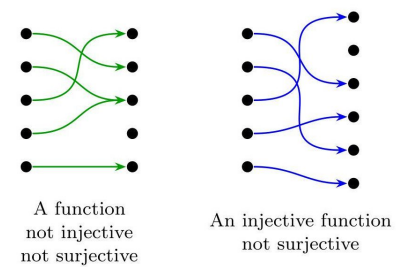
Clase de la que pertenece la función cuadrática, está definida en forma general por $f(x) = ax^n$ con $n \in \mathbb{N} - \{1\}$ y $a \in \mathbb{R}$. Cuando n es **par**, entonces la función toma la forma de una parábola, y cuando es **impar**, toma una forma similar a la cúbica. Geometría ===== Interés Simple y Compuesto

Interés Simple: $C_f = C_i(1 + n \cdot i\%)$
Interés Compuesto: $C_f = C_i(1 + i\%)^n$
Con C_i capital inicial, C_f capital final, $i\%$ tasa de interés y n el número de periodos.
Advertencia: Es clave convertir los periodos de tiempo si es necesario (e.j 1 año = 12 meses)
Inyectividad y Epiyectividad

Una función $f(x)$ es **inyectiva** cuando, $\forall a, b \in X, f(a) = f(b) \Rightarrow a = b$, es decir cuando nunca mapea elementos distintos de su **Dominio** a un mismo elemento del **Codominio**.

Análogamente, se dice que una función

$f(x)$ es **sobreyectiva**, o epiyectiva cuando, $\forall y \in Y, \exists x \in X, f(x) = y$, es decir, que para cada elemento y en el codominio Y , hay al menos un elemento x en el dominio X de forma que $f(x) = y$.



Logaritmos ($b > 0$)

$\log_b(x) = y \Leftrightarrow b^y = x$.
 $\log_b(xy) = \log_b x + \log_b y$
 $\log_b \frac{x}{y} = \log_b x - \log_b y$
 $\log_b(x^p) = p \log_b x$
 $\log_b \sqrt[p]{x} = \frac{\log_b x}{p}$
 $\log_b x = \frac{\log_k x}{\log_k b}$
 $\log_b \frac{1}{x} = -\log_b x$ Naturales (\mathbb{N})

MCM (mínimo común múltiplo): menor N° entero positivo que es divisible por cada uno de los números (sin resto).
MCD (máximo común divisor): mayor N° entero positivo que divide cada uno de los números (sin resto).
Números ===== Potencias

$(-a)^2 = a^2; -a^2 = -(a^2)$
 $b^{m+n} = b^m \cdot b^n (b^m)^n = b^{m \cdot n} (b \cdot c)^n = b^n \cdot c^n$
 $0^0 \notin \mathbb{R}$
No son conmutativas (e.j $2^3 = 8 \neq 3^2 = 9$)
ni asociativas (e.j $(2^3)^4 = 8^4 \neq 2^{(3^4)} = 2^{81}$).
Sin paréntesis el orden de operación es de arriba hacia abajo (o dextro-asociativo):
 $b^{p^q} = (b^p)^q \neq (b^p)^q = b^{pq}$
Racionales (\mathbb{Q})

Proporcionalidad Directa: (lineal)

$y = kx \Leftrightarrow y \propto x$ con $k = \frac{y}{x}$

Proporcionalidad Inversa: (hipérbola rectangular)

$y = \frac{k}{x} \Leftrightarrow k = xy$

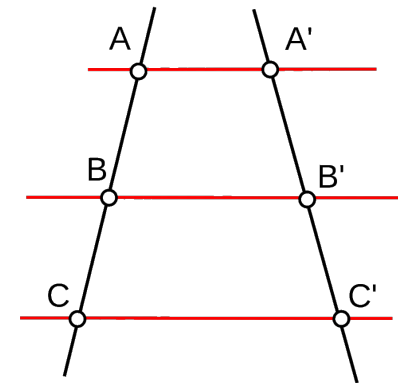
Raíces

$a^{\frac{p}{q}} \equiv \sqrt[q]{a^p}$
 $\sqrt[p]{a^q} \equiv (\sqrt[q]{a})^q$
 $\sqrt{x^2} = |x|$
 $\sqrt[p]{\sqrt[q]{a}} = \sqrt[pq]{a}$
Para radicandos a, b positivos:
 $\sqrt[p]{ab} \equiv \sqrt[p]{a} \sqrt[p]{b}$
 $\sqrt[p]{\frac{a}{b}} \equiv \frac{\sqrt[p]{a}}{\sqrt[p]{b}}$
Sutilezas con radicandos negativos:
 $\sqrt{-1} \times \sqrt{-1} \neq \sqrt{-1 \times -1} = 1$, sino
 $\sqrt{-1} \times \sqrt{-1} = i \times i = i^2 = -1$.
Rectas y Planos

Un conjunto de puntos son llamados **colineales** si pertenecen a una misma recta, lo que puede ser verificado por la igualdad constituida entre las pendientes entre cada par. En álgebra lineal, también se puede verificar comprobando si el área del polígono formado entre los puntos es cero. Trivialmente, todo par de puntos en un plano son colineales, ya que forman una línea.
Dos rectas en un mismo plano son llamadas **coincidentes** si están constituidas por el mismo conjunto de puntos, **paralelas** si no tienen ningún punto en común (igual pendiente), **secantes** si solo se intersectan en un punto y **perpendiculares** si forman entre ellas ángulos rectos ($m_1 \cdot m_2 = -1$).

Teorema de Thales

Si dos o más **rectas paralelas** se intersectan por dos transversales, entonces las medidas de los segmentos determinados sobre las secantes son **proporcionales**.



Teorema Particular de Thales

Establece que un segmento de recta paralelo a un lado de un triángulo y que corta a los otros dos, determina en estos últimos segmentos proporcionales. Es importante mencionar de que el teorema es **recíproco**.

Ecuación Vectorial y Paramétrica

Una recta puede ser expresada en la forma de una **ecuación vectorial** donde se encuentra definida por un punto de ella, y su dirección. Cualquier vector con la misma dirección (ángulo o pendiente) con respecto a la recta, es llamado **vector director** (\vec{d}), y asimismo un vector de un punto P perteneciente a la recta, es llamado **vector de posición** (\vec{P}_0). De esta forma, la ecuación vectorial de la recta está dada por:
 $\vec{p} = \vec{p}_0 + \lambda \vec{d}$, donde $\lambda \in \mathbb{R}$ y \vec{p} es un vector representando cualquier punto en la recta.

Al resolver la forma general tal que quede expresada en un solo vector, se pueden generar un conjunto de **ecuaciones paramétricas** (con parámetro λ) que determinan la recta a través de cada una de sus componentes (como se expresan en el vector resultante).
En el plano, la ecuación vectorial puede ser expresada como:

$(x, y) = (x_0, y_0) + \lambda(d_x, d_y)$ con $\lambda \in \mathbb{R}$

Y paramétricamente:

$x = x_0 + \lambda d_x$ (1)
 $y = y_0 + \lambda d_y$ (2)
 $\lambda \in \mathbb{R}$ (3)

Teniendo una ecuación paramétrica, podemos despejar el parámetro (λ) en cada uno, y después igualar las expresiones equivalentes del parámetro para obtener una **ecuación continua** de la forma:

$\lambda = \frac{x - x_0}{d_x}$
 $\lambda = \frac{y - y_0}{d_y}$
 $\frac{x - x_0}{d_x} = \frac{y - y_0}{d_y}$

Sistemas de Ecuaciones Lineales

Un **sistema de ecuaciones lineales** o sistema lineal es una colección de dos o mas ecuaciones lineales (nótese, uso no análogo a afin/lineal) que involucra el mismo conjunto de variables. Una

solución a tal sistema es una asignación de valores a las variables de forma de que todas se encuentren satisfechas.

Interpretación Geométrica

Un sistema de ecuaciones lineales con dos incógnitas y dos ecuaciones pueden representarse como **dos rectas en el plano**, con sus respectivas intersecciones correspondiendo a las soluciones al

sistema. *Nota:* Para tres variables, cada ecuación lineal determina un plano en espacio tridimensional, y para n variables, cada ecuación lineal determina un hiperplano (un subespacio con una dimensión una menor que la de su espacio) en un espacio n -dimensional.

Soluciones

Según la cantidad de soluciones, un sistema de ecuaciones lineales (en este caso. 2×2) puede ser clasificado en:
Compatible determinado: Una solución, es decir, las rectas son secantes entre ellas

(un punto de intersección).
Compatible indeterminado: Infinitas soluciones, es decir, las rectas son coincidentes.
Incompatible: Ninguna solución, ocurre cuando las rectas son paralelas (igual pendiente).