

Приемы построения урока в модели
смешанного обучения и
эффективное использование
электронных учебников

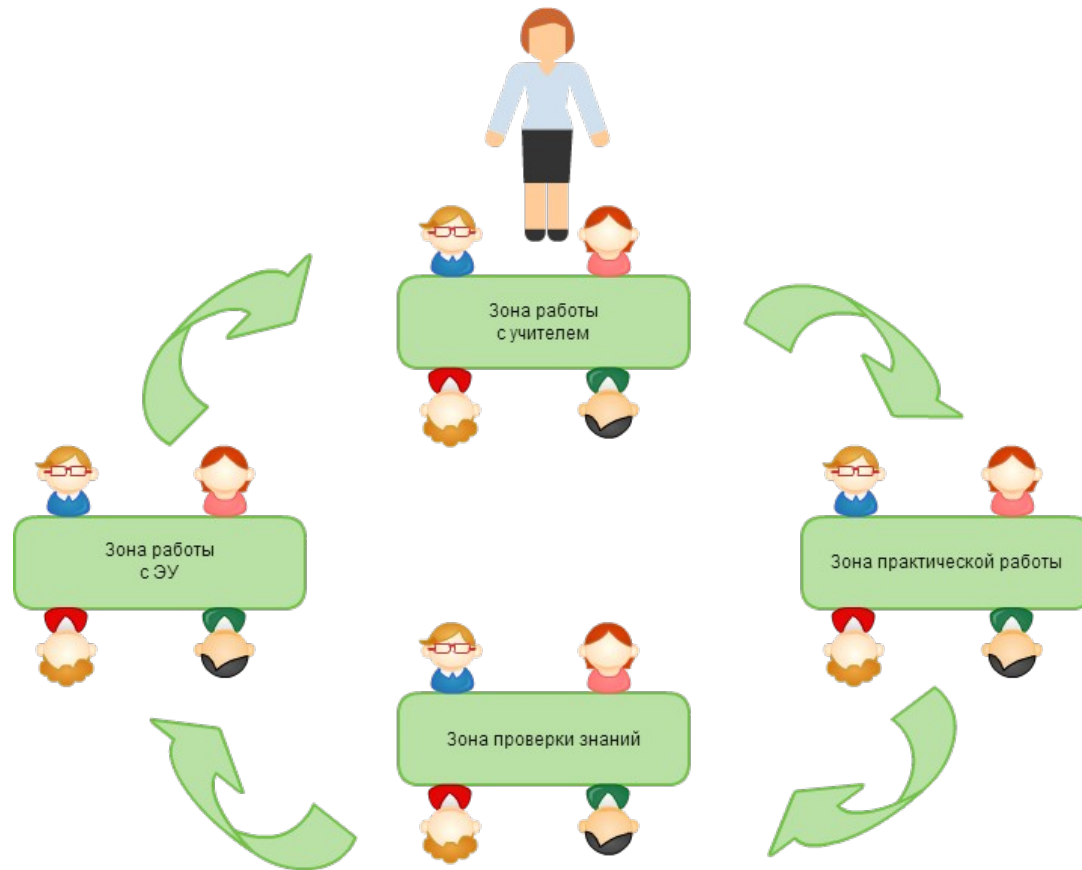
Педагогические модели и сценарии использования





Сценарий 1 - Индивидуализация



Сценарий 2 - Зональное обучение



Сценарий 3 - Перевернутый урок



Практическая работа

- Запускаем приложение Азбука
- Открываем...
- ВВОДИМ
 - логин Учитель 01,02,03.....
 - пароль 110614
- Выбираем учебник История.
Древний мир 5 класс

Добавление комментариев в учебник и ответы на них

АЗБУКА

Коллекция × (i)(ДЕМО) Биология. Разнообразие живых орган... × (i)(ДЕМО) Биология. Разнообразие живых орган... × (i)(ДЕМО) История. Древний мир. 5 класс :: 27 sch.swf.ht...

6 of 11 75% Поиск

27 БОГИ И ГЕРОИ ДРЕВНИХ ГРЕКОВ

ВЫ УЗНАЕТЕ:

- Как представляли греки возникновение мира и богов.
- О том, каких богов почитали древние греки.
- О героях мифов и об их подвигах.

ВСПОМНИТЕ:

- Что такое язычество?

ВОЗНИКНОВЕНИЕ МИРА И БОГОВ Греки считали, что вначале был **хаос** — беспредельная и беспорядочная масса. Затем из неё выделилась **Гея** — мать-Земля, а над Землёй раскинулся **Уран** — Небо. Гея и Уран породили **титанов**. Титан **Крон** (*Кронос*) сверг своего отца Урана и стал править миром. У Крона и титаниды **Рей** родилось шестеро детей. Титан боялся, что дети поступят с ним так же, как он поступил со своим отцом Ураном. Поэтому Крон проглатывал своих новорождённых детей. Рее удалось спасти только маленького **Зевса**. Завернув камень в пелёнки, она дала проглотить его Крону. Зевса Рея спрятала в пещере на острове Крит, где его вскормила своим молоком коза **Амалфея**. Её рог потом стал **рогом изобилия**.

Когда Зевс вырос, он освободил из тела Крона проглоченных братьев и сестёр. Спасённые молодые боги объявили войну Крону и остальным титанам. Это была долгая и жестокая борьба. Зевс и его братья-боги победили.

Зевс был первым в третьем поколении богов. Он устроил в горах Греки та... ески это

БОГИ-ОЛИМПИЙЦЫ Греки думали, что дворцы богов находятся на горе **Олимп**, в Северной Греции. Боги проводят там время в бесконечных пирах, радуясь и веселясь. Главными были 12 богов-олимпийцев. Папи богов и людей

4.3. Титаны Крон и Рея

Титан (Прометей) был другом людей. Он похитил у Гефеста огонь и научил людей им пользоваться. Прометей взял их под свою опеку, поделился знаниями. Зевс разгневался. Он приказал приковать Прометея в Кавказские горы и клевал печень. Прометей прожил там тридцать лет, пока Геркулес не освободил его.

4.4. Прометей.
Художник А. Бронзино

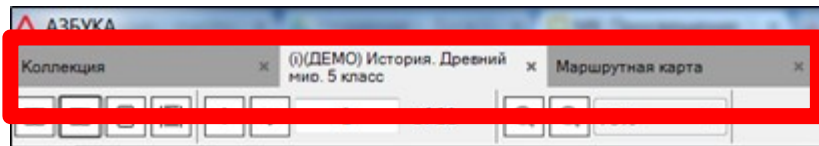
Копировать ссылку
Создать заметку

Маршрутная карта урока для работы групп



● Открываем маршрутную карту урока

○ *Внимание!! Каждый учебник открывается на отдельной вкладке. Переходим между ними щелкая на нужную вкладку*



Алгоритм работы по маршрутной карте

Коллекция x (i)(ДЕМО) История. Древний мир. 5 класс x Маршрутная карта x (i)(ДЕМО) История. Древний мир. 5 класс x

← ↻ 🖨

Оглавление:

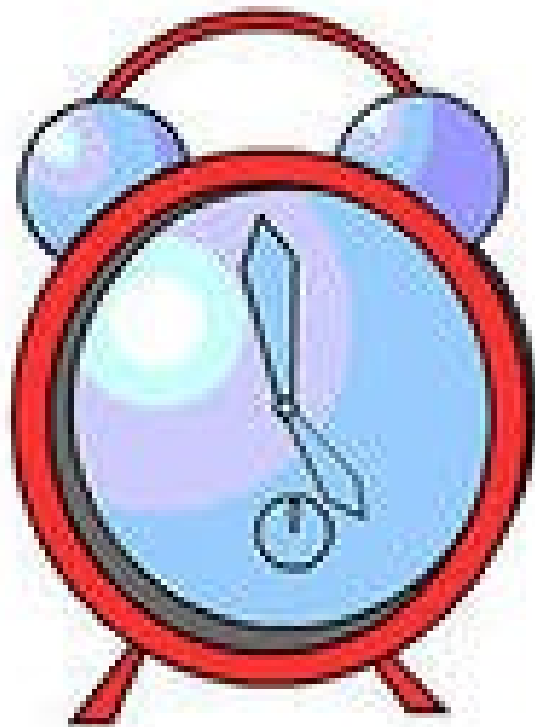
- [Маршрутная карта группы 1](#)
- [Маршрутная карта группы 2](#)
- [Маршрутная карта группы 3](#)
- [Маршрутная карта группы 4](#)

Маршрутная карта группы 1

- Боги древних греков**
Взять конверт с номером вашей группы и по фотографиям определить богов, информацию о которых вам необходимо будет внести в таблицу опорного конспекта.
Материалы для выполнения задания:
 - Фотографии древнегреческих богов
 - [Информация о богах из учебника](#)
 - [Ссылка на опорный конспект](#)
- Подвиги Геракла**
Познакомиться с первыми тремя подвигами Геракла, заполнить соответствующую таблицу в опорном конспекте
Материалы для выполнения задания:
 - Интерактив о подвигах Геракла
 - [Информация о подвигах Геракла из учебника](#)
 - [Ссылка на опорный конспект](#)
- Мифология Древней Греции**
Познакомиться с мифическими походами и внести информацию о походе ахейцев на Трою в соответствующую таблицу опорного конспекта
Материалы для выполнения задания:
 - Интерактив о мифологии Древней Греции
 - [Информация о мифах Древней Греции из учебника](#)
 - [Ссылка на опорный конспект](#)
- Работа с контурной картой**
Нарисовать на контурной карте маршрут похода ахейцев на Трою, сохранить и вставить в опорный конспект
Материалы для выполнения задания:
 - Контурная карта

Время выполнения задания

10 минут



**Возможность
и**

**Трудность
и**

**Итоги
ОБСУЖДЕНИ
Е**

**Что то
забыли?
Ваши
вопросы)**

