

ESTADÍSTICAS SOBRE GÉNERO

de la *Ciudad Autónoma de Buenos Aires*

Promedio de hombres
en CABA en los últimos
diez años ♂


1,43 mill.

Promedio de mujeres en
CABA en los últimos
diez años ♀

1,64 mill.

Brecha salarial por calificación

● No calificado ● Operativo ● Profesional ● Técnico

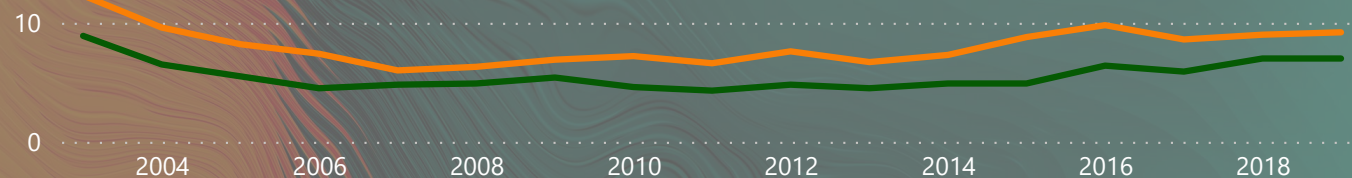


Tasa de desempleo por género



● Mujer

● Hombre



Horas de trabajo doméstico no remunerado

● Mujer ● Hombre

Hasta secundario incompleto

Hasta superior incompleto

Superior completo

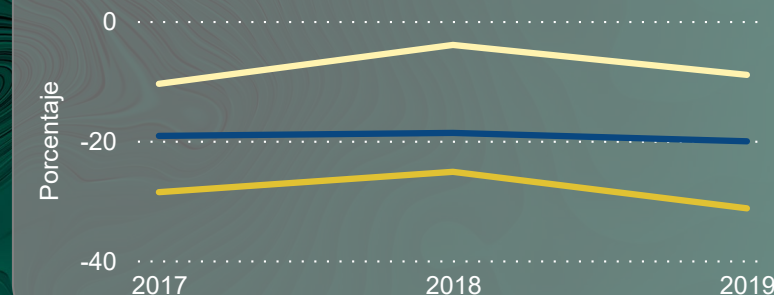
0

5



Brecha salarial por actividad

● Comercio ● Industria y construcción ● Servicios



Cantidad de horas destinadas a cada actividad

● Hombre ● Mujer

0

10

Cuidado personal

Trabajo para el mercado

Educación

Servicios a la comunidad y ayudas no pagas

Convivencia social y actividades recreativas

Trabajo de cuidado no remunerado a miembros del hogar

Uso de medios de comunicación

Trabajo doméstico no remunerado

