

Manual de usuario

En esta aplicación se podrá:

- Agregar alumnos a una tabla
- Eliminar alumnos de la tabla mediante su Lu
- Buscar que alumnos tienen una determinada nota
- Consultar sus notas de mayor a menor
- Consultar quienes están aprobados y desaprobados
- Consultar cual es la nota mínima

IMPORTANTE: no deberá modificar las notas o el LU de los alumnos desde la tabla

Agregar Alumnos:




LU: Nota:

El formulario muestra dos campos de entrada: 'LU:' y 'Nota:'. Una flecha roja apunta al campo 'LU:', otra roja al campo 'Nota:', y una flecha azul al botón 'agregar'.

escribimos el LU (solo números) luego **escribimos** la nota del alumno (0 al 100) luego clicamos en **agregar** para que se inserte en la tabla, el alumno no puede estar repetido, y ambos campos deben ser completados correctamente

En caso de que alguno de los dos campos este mal completado (con caracteres, notas fuera del rango o espacios) nos dará un error que dirá que los datos ingresados son incorrectos:



La imagen muestra una ventana de error con el título 'ERROR' y un icono de 'X' roja. El mensaje dentro dice 'Datos Ingresados Incorrectos'. En el fondo, se puede ver parte del formulario con los campos 'LU:' y 'Nota:', el botón 'agregar', y otros botones como 'buscar', 'eliminar', 'Promedio', 'Nota Mínima' y 'Nota de Corte'.

Ahora podrá visualizar los datos agregados en la tabla de la izquierda

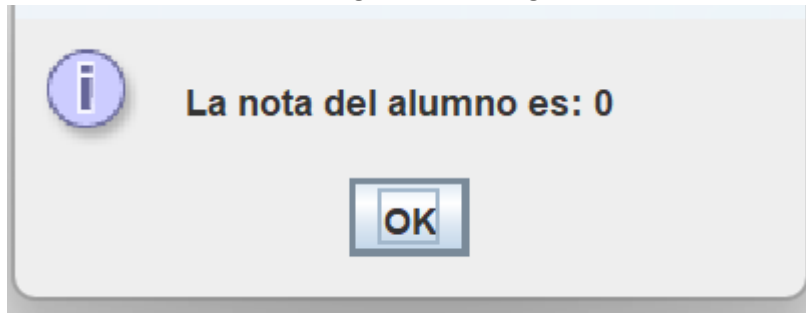
LU	Nota
137384	100
137379	0

Podemos buscar una nota de un alumno o eliminarlo de la tabla ingresando su LU

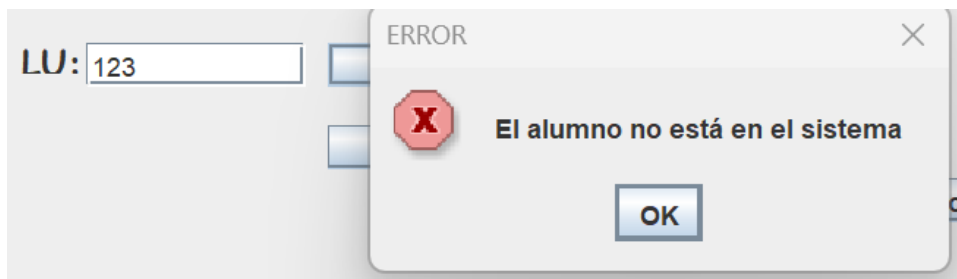


LU:

En caso de encontrar el LU ingresado nos regresara su nota

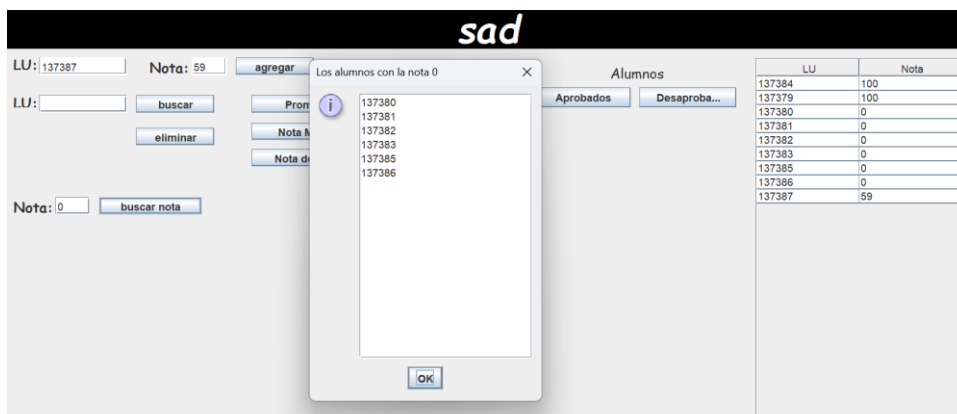


En el caso que el alumno no se encuentre nos dará un error diciendo que el alumno no está en el sistema:

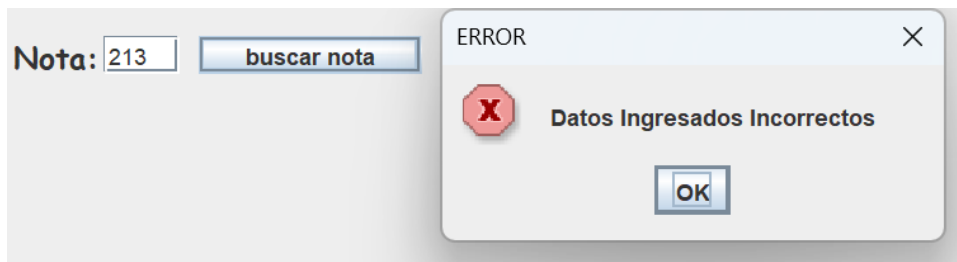


Podremos consultar todos los alumnos que tengan una determinada nota:

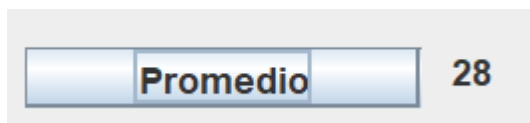
En este caso buscamos todos los LU asociados a la nota 0



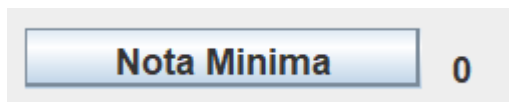
Si ingresamos una nota invalida nos dará el siguiente error:



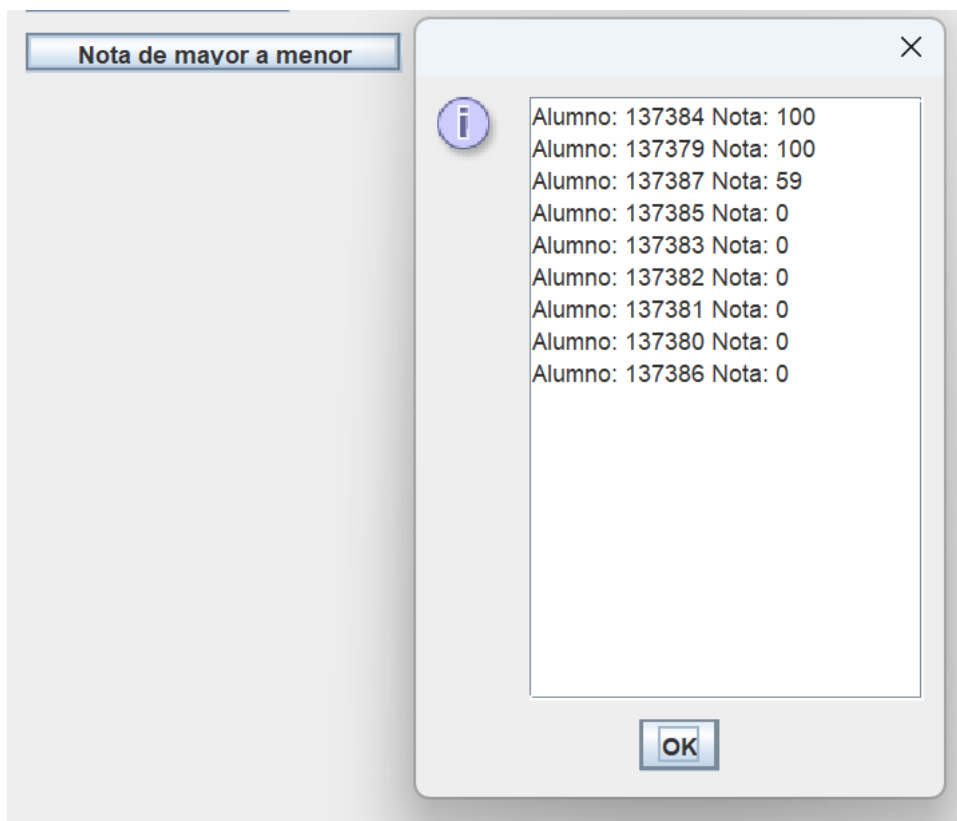
Podremos consultar el promedio de todas las notas en la tabla:



Podremos consultar cual es la nota mínima:



Podremos generar una lista con las notas de mayor a menor:



Podremos consultar cuales son los alumnos que están aprobados o desaprobados:

