



UNE ONG QUI RÎME AVEC LIBERTÉ

# SOIGNEZ HEUREUX

## *Tutoriel site*

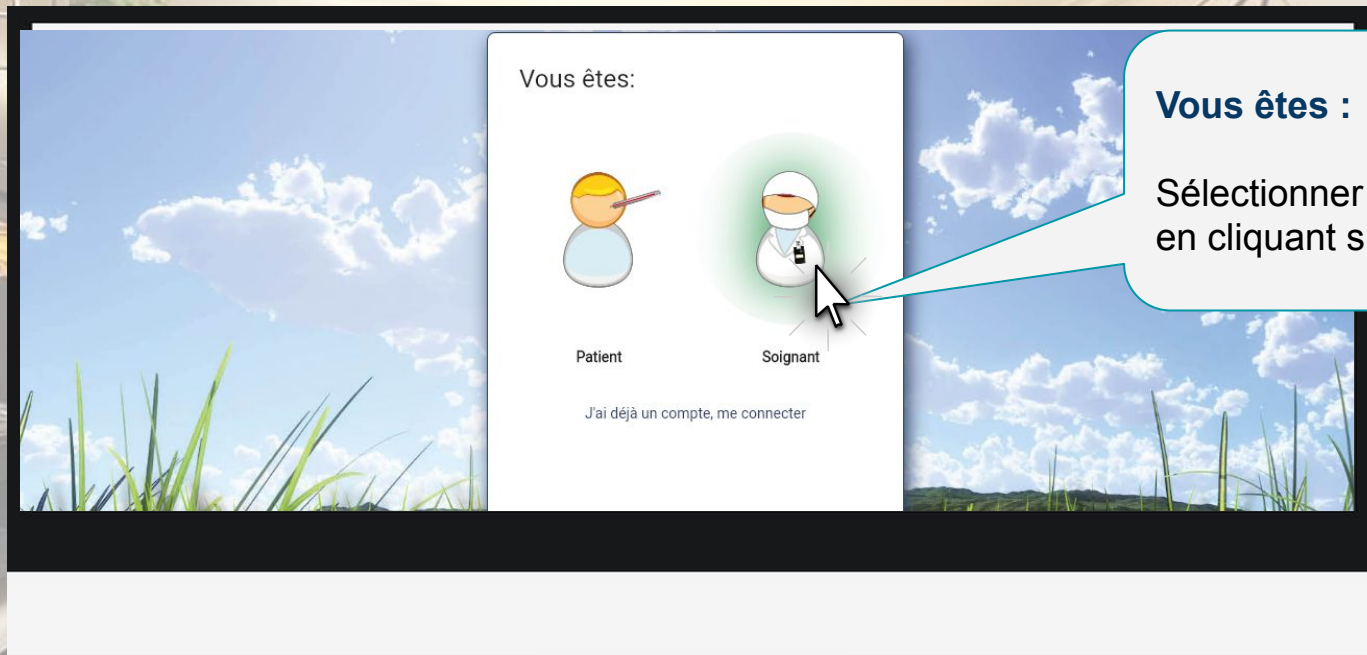
Inscription et Gestion  
pour les soignants



Par HubAlix



Plate-forme "Soignez Heureux" de l'ONG AH-SI - [soignez-heureux.ah-si.org](https://soignez-heureux.ah-si.org) - [www.ah-si.org](https://www.ah-si.org)  
 Vous rencontrez des problèmes malgré le tutoriel ? Envoyez un mail à [marketing@ah-si.org](mailto:marketing@ah-si.org) avec votre numéro de téléphone. Nous vous rappellerons pour vous guider ou vérifier un bug potentiel. Merci de votre compréhension.



Par HubAlix



Plate-forme "Soignez Heureux" de l'ONG AH-SI - [soignez-heureux.ah-si.org](https://soignez-heureux.ah-si.org) - [www.ah-si.org](https://www.ah-si.org)  
 Vous rencontrez des problèmes malgré le tutoriel ? Envoyez un mail à [marketing@ah-si.org](mailto:marketing@ah-si.org) avec votre numéro de téléphone. Nous vous rappellerons pour vous guider ou vérifier un bug potentiel. Merci de votre compréhension.



Merci de remplir vos informations personnelles:

Nom\*: Gemat-Lallès

Prénom\*: Thomas

Mobile\*: 0717171717

Email\*: marketing@ah-si.org

Mot de passe\*: .....

Retour Continuer

## Vos informations personnelles

Remplir : Nom, Prénom, Mobile, Email.

Choisir un mot de passe pour l'accès à votre compte. (minimum 6 caractères)

Seuls les champs avec astérisque (\*) sont obligatoires.

Note : Votre identité sera anonyme. Votre nom sera visible sous la forme suivante en exemple : Thomas GL.

Puis cliquer sur "Continuer"

Par HubAlix



Plate-forme "Soignez Heureux" de l'ONG AH-SI - [soignez-heureux.ah-si.org](https://soignez-heureux.ah-si.org) - [www.ah-si.org](https://www.ah-si.org)  
 Vous rencontrez des problèmes malgré le tutoriel ? Envoyez un mail à [marketing@ah-si.org](mailto:marketing@ah-si.org) avec votre numéro de téléphone. Nous vous rappellerons pour vous guider ou vérifier un bug potentiel. Merci de votre compréhension.

Merci de remplir vos informations professionnelles:

Spécialité\*:  
Gastro-entérologue et hépatologue

Description\*:  
Description démonstration

Expériences:

Diplômes:

Retour Continuer

## Vos informations professionnelles

Remplir vos infos professionnelles : Choisir obligatoirement une "Spécialité" en la sélectionnant dans la liste proposée, faites une brève "Description" de vos spécialités et renseigner vos "Diplômes". Dépôt des diplômes ou attestation spécialité dans le tableau de bord.

Le champ "Expériences" est facultatif mais nous vous recommandons de le remplir.

Puis cliquer sur "Continuer"

Par HubAlix



Plate-forme "Soignez Heureux" de l'ONG AH-SI - [soignez-heureux.ah-si.org](https://soignez-heureux.ah-si.org) - [www.ah-si.org](https://www.ah-si.org)  
 Vous rencontrez des problèmes malgré le tutoriel ? Envoyez un mail à [marketing@ah-si.org](mailto:marketing@ah-si.org) avec votre numéro de téléphone. Nous vous rappellerons pour vous guider ou vérifier un bug potentiel. Merci de votre compréhension.

SELECTIONNER UNE HEURE  
AM. début:

16 : 25

Effacer

## Horaires

Pour définir un horaire cliquer sur les aiguilles de l'horloge ou en mode clavier (en cliquant sur l'icône) et taper l'heure dans la case

Merci de remplir vos heures de consultations:

Durée d'une consultation\*:

30

M. = Matin, AM. = Après midi

Lun	Mardi	Mercredi	Jeudi	Vendredi	Samedi	Dimanche
M. début: M. fin:	M. début: M. fin:	M. début: M. fin:	M. début: M. fin:	M. début: M. fin:	M. début: M. fin:	M. début: M. fin:
AM. début: AM. fin:	AM. début: AM. fin:	AM. début: AM. fin:	AM. début: AM. fin:	AM. début: AM. fin:	AM. début: AM. fin:	AM. début: AM. fin:

Retour

Continuer

## Consultations

Renseigner (en minutes) la durée de vos séances, **minimum 30 minutes**. (ex : 60).

Renseigner vos disponibilités pour chaque jour de la semaine, un horaire de début et de fin pour la matinée et pour l'après-midi.

Laisser vide quand vous n'êtes pas disponible.

Puis cliquer sur "Continuer"

Merci de remplir votre adresse:  
Elle sera utilisée afin que les patients proches de vous puissent vous trouver  
Afficher mon adresse publiquement sur mon profil soignant

Numéro et rue:  
17 Rue du Bonheur

Complément:

Ville:  
Bordeaux

Code postal:  
33000

Retour

Continuer

## Adresse cabinet

Remplir votre adresse complète.  
Cocher la case prévue à cet effet pour que les patients puissent voir votre adresse pour une consultation en cabinet.

Puis cliquer sur "Continuer"

Par HubAlix



Plate-forme "Soignez Heureux" de l'ONG AH-SI - [soignez-heureux.ah-si.org](https://soignez-heureux.ah-si.org) - [www.ah-si.org](https://www.ah-si.org)  
Vous rencontrez des problèmes malgré le tutoriel ? Envoyez un mail à [marketing@ah-si.org](mailto:marketing@ah-si.org) avec votre numéro de téléphone. Nous vous rappellerons pour vous guider ou vérifier un bug potentiel. Merci de votre compréhension.



Si vous le souhaitez, vous pouvez renseigner vos liens sociaux:

Website:  
www.ah-si.org

Réseau social 1:

Réseau social 2:

Réseau social 3:

Envoyer

## Site et réseaux

Renseigner l'adresse de votre site internet et autres adresses de réseaux sociaux. C'est facultatif : vous pouvez toujours modifier et compléter votre profil sur votre tableau de bord une fois l'inscription finie.

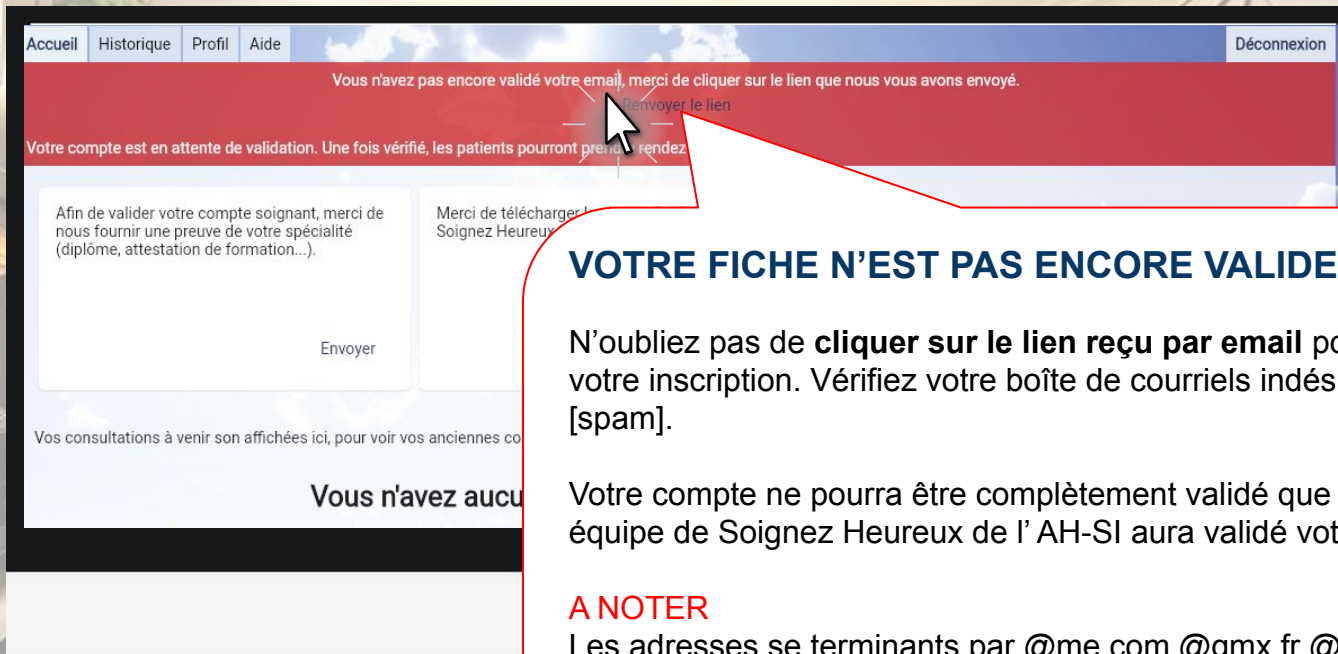
Puis cliquer sur "Continuer"

Par HubAlix



Plate-forme "Soignez Heureux" de l'ONG AH-SI - [soignez-heureux.ah-si.org](https://soignez-heureux.ah-si.org) - [www.ah-si.org](https://www.ah-si.org)  
 Vous rencontrez des problèmes malgré le tutoriel ? Envoyez un mail à [marketing@ah-si.org](mailto:marketing@ah-si.org) avec votre numéro de téléphone. Nous vous rappellerons pour vous guider ou vérifier un bug potentiel. Merci de votre compréhension.





## VOTRE FICHE N'EST PAS ENCORE VALIDE

N'oubliez pas de **cliquer sur le lien reçu par email** pour valider votre inscription. Vérifiez votre boîte de courriels indésirables [spam].

Votre compte ne pourra être complètement validé que lorsque l'équipe de Soignez Heureux de l'AH-SI aura validé votre demande.

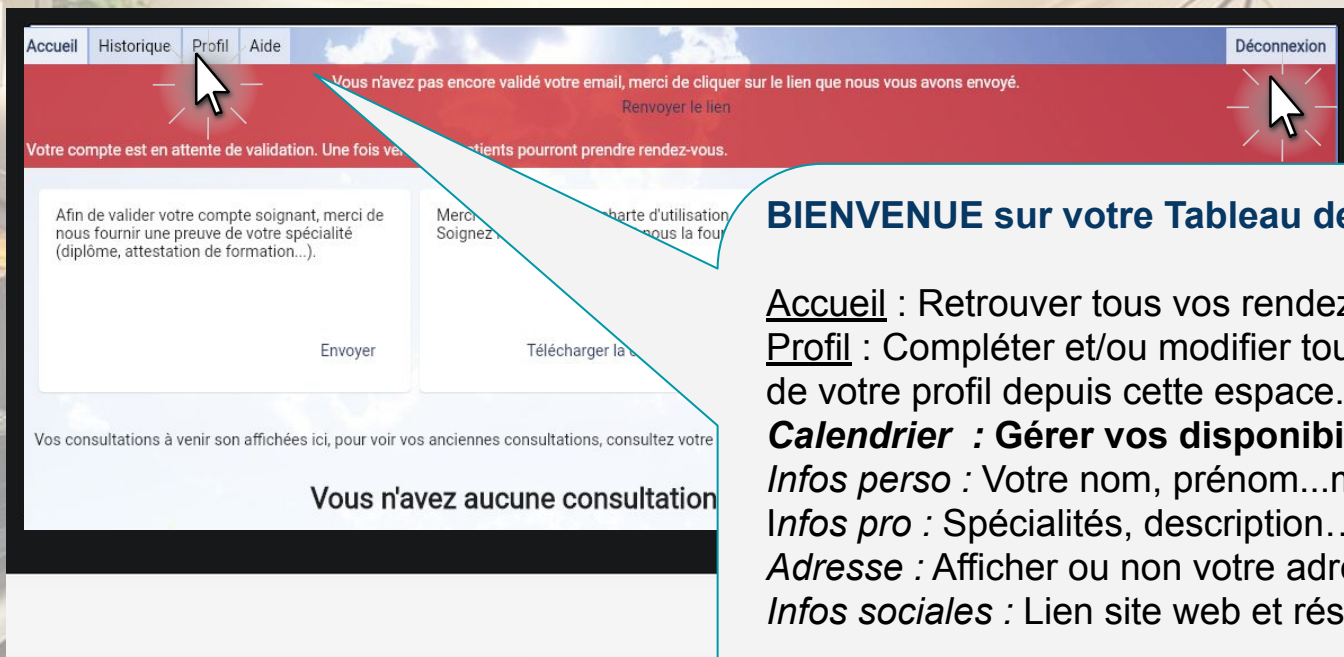
### A NOTER

Les adresses se terminants par @me.com @gmx.fr @icloud.com et @free.fr NE REÇOIVENT PAS nos messages car ils sont détectés comme SPAM

Par HubAlix



Plate-forme "Soignez Heureux" de l'ONG AH-SI - [soignez-heureux.ah-si.org](https://soignez-heureux.ah-si.org) - [www.ah-si.org](https://www.ah-si.org)  
 Vous rencontrez des problèmes malgré le tutoriel ? Envoyez un mail à [marketing@ah-si.org](mailto:marketing@ah-si.org) avec votre numéro de téléphone. Nous vous rappellerons pour vous guider ou vérifier un bug potentiel. Merci de votre compréhension.



## BIENVENUE sur votre Tableau de Bord

**Accueil** : Retrouver tous vos rendez-vous ici

**Profil** : Compléter et/ou modifier tous les aspects de votre profil depuis cette espace.

**Calendrier** : Gérer vos disponibilités

**Infos perso** : Votre nom, prénom...mot de passe

**Infos pro** : Spécialités, description...

**Adresse** : Afficher ou non votre adresse...

**Infos sociales** : Lien site web et réseaux...

Pour vous déconnecter, un bouton est situé en haut à droite.

Par HubAlix



Plate-forme "Soignez Heureux" de l'ONG AH-SI - [soignez-heureux.ah-si.org](https://soignez-heureux.ah-si.org) - [www.ah-si.org](https://www.ah-si.org)  
 Vous rencontrez des problèmes malgré le tutoriel ? Envoyez un mail à [marketing@ah-si.org](mailto:marketing@ah-si.org) avec votre numéro de téléphone. Nous vous rappellerons pour vous guider ou vérifier un bug potentiel. Merci de votre compréhension.

**Votre compte ne pourra être complètement validé que lorsque l'équipe de Soignez Heureux de l' AH-SI aura validé les documents envoyés.**

## Diplômes, attestations de formation

Cliquer sur le bouton "Envoyer" pour parcourir vos dossiers et joindre votre diplôme ou le justificatif de votre spécialité.

*Formats autorisés : .pdf  
Taille fichier max : 5 Mo*

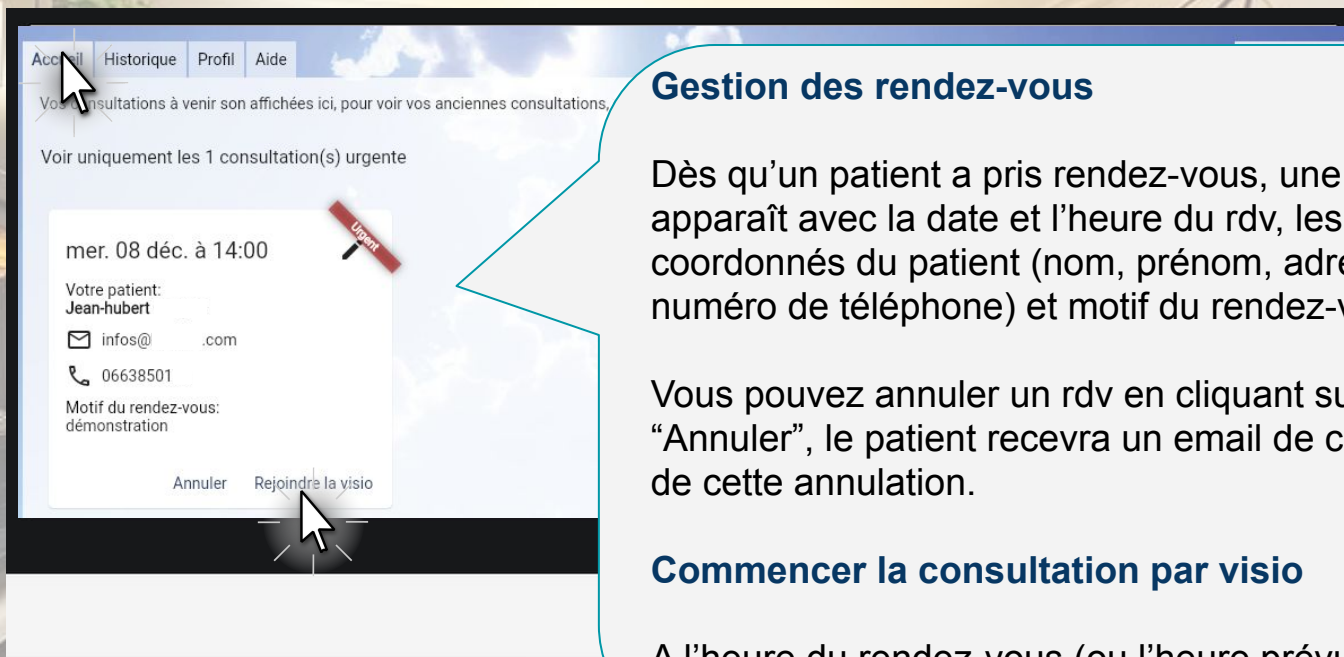
## La charte des soignants

Cliquer sur le bouton "Télécharger la charte", après l'avoir lu, daté et signé, transmettre le document en cliquant sur "Envoyer".

Par HubAlix



Plate-forme "Soignez Heureux" de l'ONG AH-SI - [soignez-heureux.ah-si.org](https://soignez-heureux.ah-si.org) - [www.ah-si.org](https://www.ah-si.org)  
Vous rencontrez des problèmes malgré le tutoriel ? Envoyez un mail à [marketing@ah-si.org](mailto:marketing@ah-si.org) avec votre numéro de téléphone. Nous vous rappellerons pour vous guider ou vérifier un bug potentiel. Merci de votre compréhension.



Accueil Historique Profil Aide

Vos consultations à venir sont affichées ici, pour voir vos anciennes consultations.

Voir uniquement les 1 consultation(s) urgente

mer. 08 déc. à 14:00

Urgent

Votre patient:  
Jean-hubert

infos@ .com

06638501

Motif du rendez-vous:  
démonstration

Annuler Rejoindre la visio

## Gestion des rendez-vous

Dès qu'un patient a pris rendez-vous, une fiche apparaît avec la date et l'heure du rdv, les coordonnées du patient (nom, prénom, adresse email, numéro de téléphone) et motif du rendez-vous.

Vous pouvez annuler un rdv en cliquant sur le bouton "Annuler", le patient recevra un email de confirmation de cette annulation.

## Commencer la consultation par visio

A l'heure du rendez-vous (ou l'heure prévue pour une urgence) cliquer sur "Rejoindre la visio"

Par HubAlix



Plate-forme "Soignez Heureux" de l'ONG AH-SI - [soignez-heureux.ah-si.org](https://soignez-heureux.ah-si.org) - [www.ah-si.org](https://www.ah-si.org)  
 Vous rencontrez des problèmes malgré le tutoriel ? Envoyez un mail à [marketing@ah-si.org](mailto:marketing@ah-si.org) avec votre numéro de téléphone. Nous vous rappellerons pour vous guider ou vérifier un bug potentiel. Merci de votre compréhension.



## Historique des rendez-vous

Vous trouverez dans l'onglet "Historique" les consultations des 30 derniers jours et les prochaines consultations prévues.

## Gestion des urgences

Si vous avez un rdv urgent, une pastille en haut à droite de la fiche est visible. Vous pouvez alors contacter la personne directement grâce à son numéro de téléphone. Vous pouvez modifier la date et l'heure du rendez-vous en cliquant sur l'icône "crayon" juste en dessous du bandeau rouge "Urgent".

Vous pouvez choisir de n'afficher que les consultations urgentes en cochant la case prévue à cet effet, ce qui filtrera les résultats.

Plate-forme "Soignez Heureux" de l'ONG AH-SI - [soignez-heureux.ah-si.org](https://soignez-heureux.ah-si.org) - [www.ah-si.org](https://www.ah-si.org)

Vous rencontrez des problèmes malgré le tutoriel ? Envoyez un mail à [marketing@ah-si.org](mailto:marketing@ah-si.org) avec votre numéro de téléphone. Nous vous rappellerons pour vous guider ou vérifier un bug potentiel. Merci de votre compréhension.

La conférence a besoin d'utiliser votre microphone et votre caméra.

Sélectionnez **Autoriser** lorsque votre navigateur demande votre autorisation.

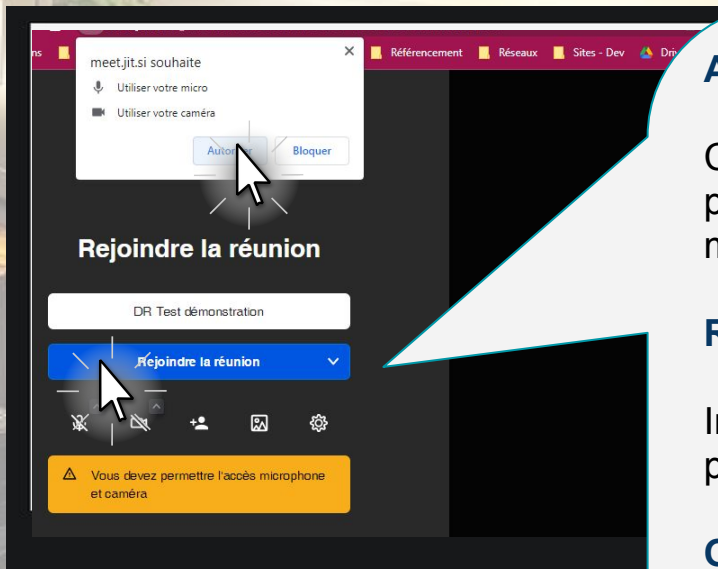
## Autorisation accès à votre caméra et votre microphone

Vous n'avez à cette étape là rien à faire, c'est dans la prochaine fenêtre qui s'ouvrira que vous aurez l'occasion d'accepter les accès.

Par HubAlix



Plate-forme "Soignez Heureux" de l'ONG AH-SI - [soignez-heureux.ah-si.org](https://soignez-heureux.ah-si.org) - [www.ah-si.org](https://www.ah-si.org)  
Vous rencontrez des problèmes malgré le tutoriel ? Envoyez un mail à [marketing@ah-si.org](mailto:marketing@ah-si.org) avec votre numéro de téléphone. Nous vous rappellerons pour vous guider ou vérifier un bug potentiel. Merci de votre compréhension.



## Autoriser l'accès à la caméra et au micro

Cliquez dans la fenêtre sur le bouton "Autoriser" pour débloquer l'accès à votre caméra et à votre micro nécessaire pour la visio.

## Rejoindre la réunion

Inscrivez votre nom dans la case prévu à cet effet puis cliquez sur le bouton "Rejoindre la réunion".

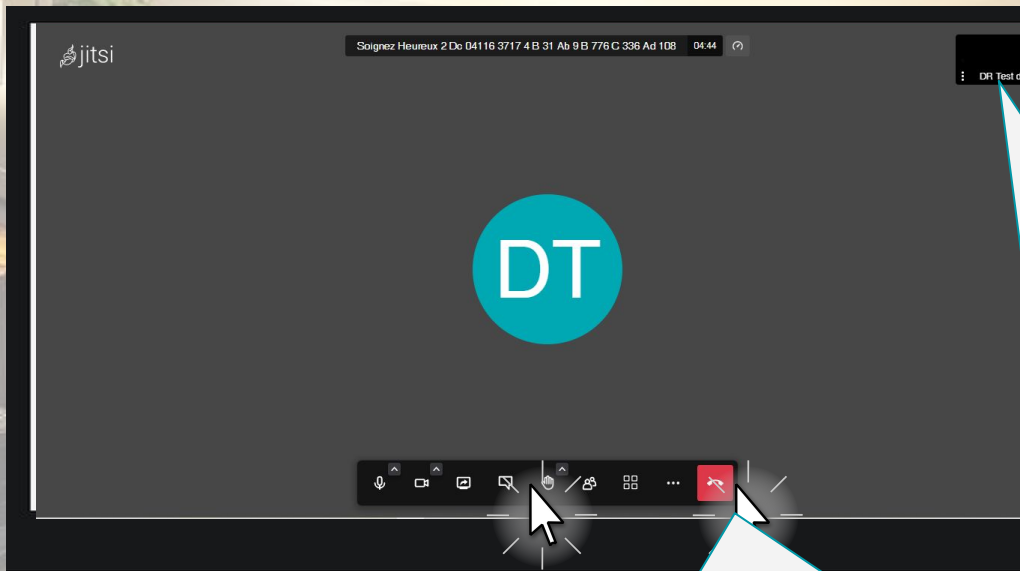
## Options de la réunion

Micro, Caméra, Ajouter un participant, changer le fond d'écran et la roue pour les options supplémentaires.

Par HubAlix



Plate-forme "Soignez Heureux" de l'ONG AH-SI - [soignez-heureux.ah-si.org](https://soignez-heureux.ah-si.org) - [www.ah-si.org](https://www.ah-si.org)  
 Vous rencontrez des problèmes malgré le tutoriel ? Envoyez un mail à [marketing@ah-si.org](mailto:marketing@ah-si.org) avec votre numéro de téléphone. Nous vous rappellerons pour vous guider ou vérifier un bug potentiel. Merci de votre compréhension.



## Pendant la visio

Barre verticale en bas :  
Activer le micro et la caméra, partager son écran, ouvrir le chat, lever la main, changer le fond d'écran, ajouter participants, mosaïque, options supplémentaires et raccrocher.

En haut à droite : Vue caméra

En haut : Durée rendez-vous


**Raccrocher en cliquant sur le bouton rouge.**

Par HubAlix



Plate-forme "Soignez Heureux" de l'ONG AH-SI - [soignez-heureux.ah-si.org](https://soignez-heureux.ah-si.org) - [www.ah-si.org](https://www.ah-si.org)  
Vous rencontrez des problèmes malgré le tutoriel ? Envoyez un mail à [marketing@ah-si.org](mailto:marketing@ah-si.org) avec votre numéro de téléphone. Nous vous rappellerons pour vous guider ou vérifier un bug potentiel. Merci de votre compréhension.





# FIN

Par HubAlix



Plate-forme "Soignez Heureux" de l'ONG AH-SI - [soignez-heureux.ah-si.org](https://soignez-heureux.ah-si.org) - [www.ah-si.org](https://www.ah-si.org)  
Vous rencontrez des problèmes malgré le tutoriel ? Envoyez un mail à [marketing@ah-si.org](mailto:marketing@ah-si.org) avec votre numéro de téléphone. Nous vous rappellerons pour vous guider ou vérifier un bug potentiel. Merci de votre compréhension.