

UJIAN TENGAH SEMESTER

PEMROGRAMAN WEB



Dosen Pengampu :

Firman Asharudin, S.Kom, M.Kom.

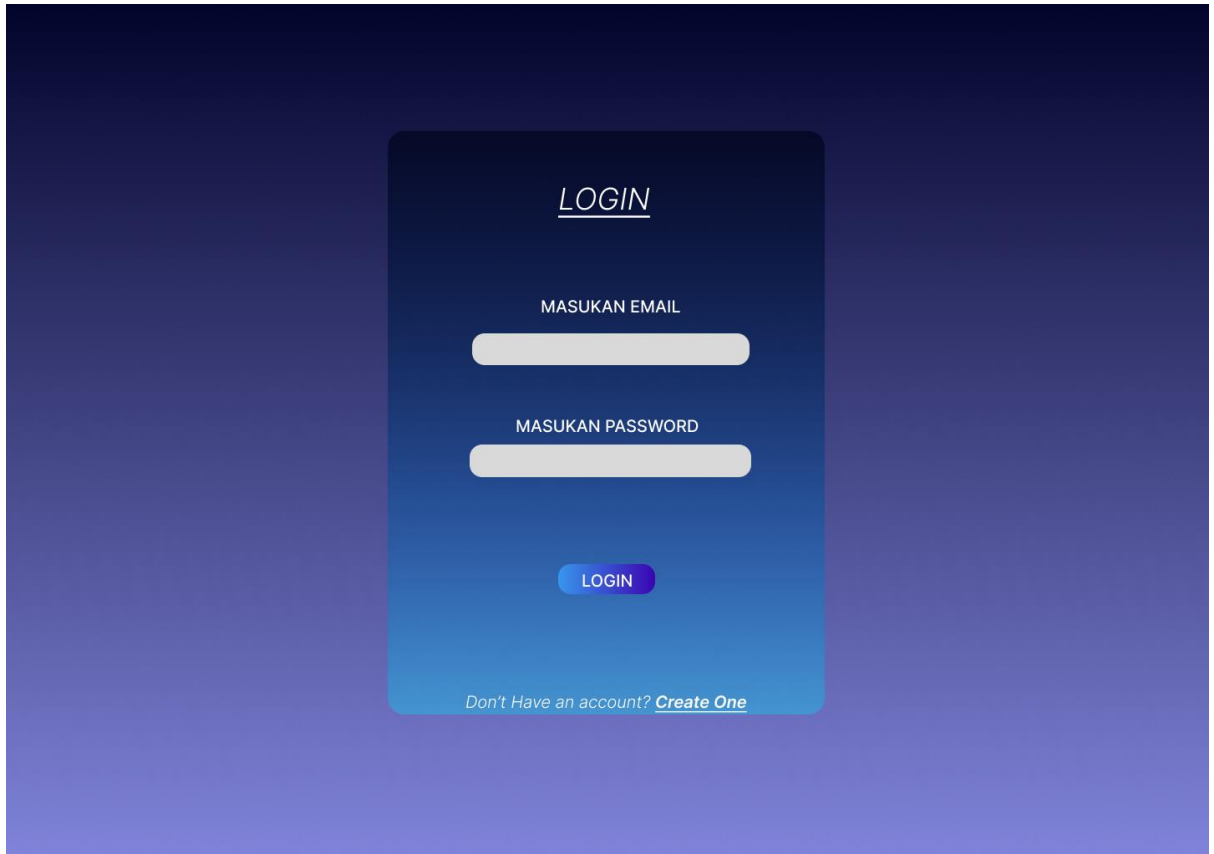
Disusun oleh :

Nama : Ahmad Hanif Raka Nayaka

Nim : 23.01.5034

**PROGRAM DIPLOMA
PROGRAM STUDI TEKNIK INFORMATIKA
FAKULTAS ILMU KOMPUTER
UNIVERSITAS AMIKOM YOGYAKARTA
2024**

1. Step yang pertama yaitu masukkan Email dan Password jika memiliki akun. Jika tidak memiliki akun klik “Create One”, kemudian akan diarahkan ke halaman Register

A login form interface with a dark blue gradient background. The form is centered and has a light blue gradient background. It contains the following elements: the word "LOGIN" in a stylized font, a label "MASUKAN EMAIL" above a text input field, a label "MASUKAN PASSWORD" above another text input field, a "LOGIN" button, and a link "Don't Have an account? [Create One](#)" at the bottom.

LOGIN

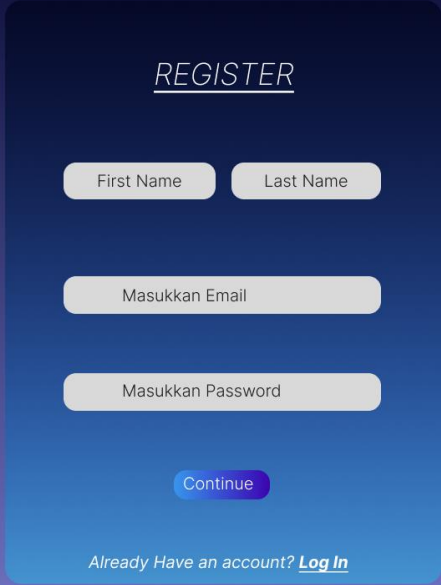
MASUKAN EMAIL

MASUKAN PASSWORD

LOGIN

Don't Have an account? [Create One](#)

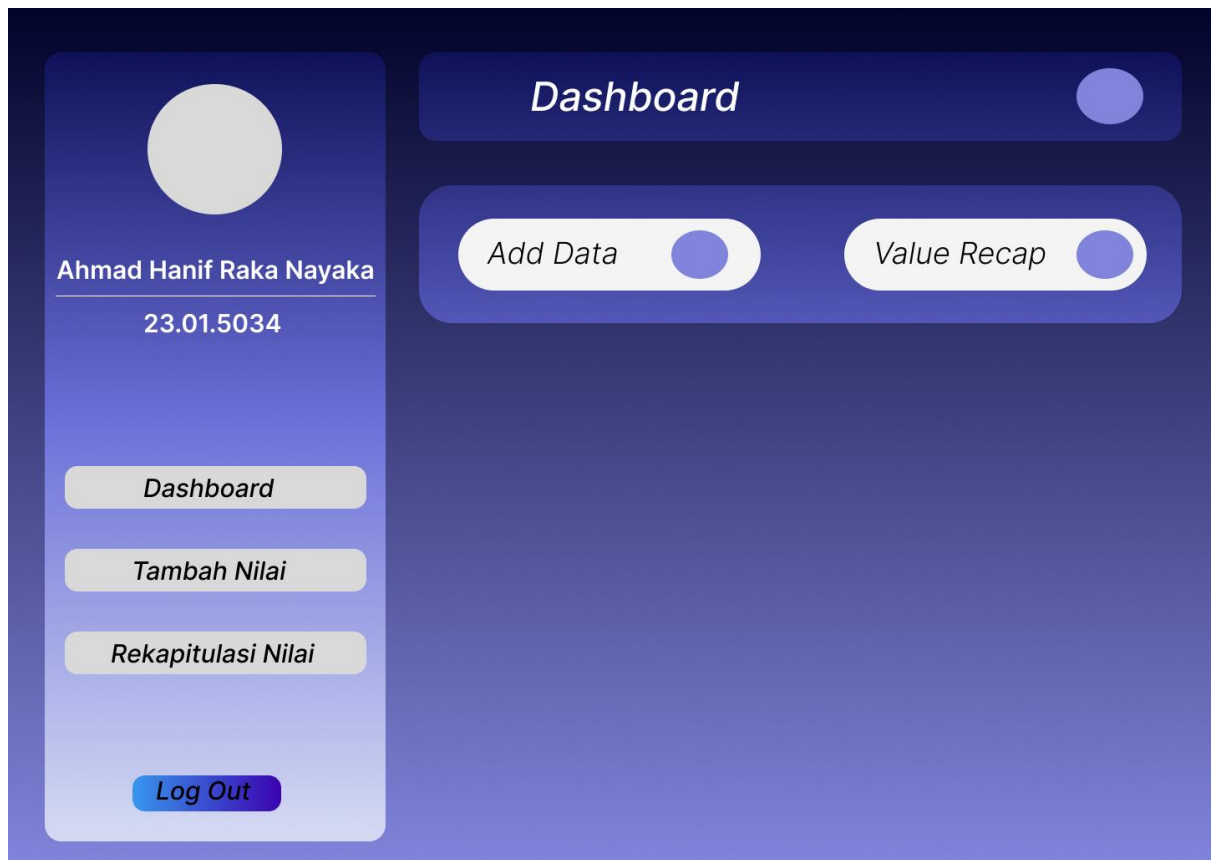
2. Step kedua yaitu seperti ini tampilan Register jika belum membuat akun, silahkan isi format seperti diatas, jika sudah membuat akun Klik “continue”, jika sudah klik tombol diatas akan diarahkan lagi ke halaman Login, kemudian isi email dan password sesuai perintah.



The image shows a registration form titled "REGISTER" centered on a dark blue gradient background. The form is a light blue rounded rectangle containing the following elements:

- The word "REGISTER" in a white, italicized, serif font, underlined.
- Two light blue rounded input fields for "First Name" and "Last Name" side-by-side.
- A single light blue rounded input field for "Masukkan Email".
- A single light blue rounded input field for "Masukkan Password".
- A blue rounded button with the text "Continue" in white.
- A line of text at the bottom: "Already Have an account? [Log In](#)".

3. Jika sudah mengklik tombol LOGIN di halaman Login akan muncul tampilan dashboard seperti ini, klik “Tambah nilai”, Jika ingin memasukkan nilai mahasiswa.



4. Jika sudah mengklik tombol “tambah nilai”, akan muncul tampilan seperti dibawah, isi kan nilai dengan sesuai. Jika sudah menambahkan nilai, jangan lupa klik simpan, kemudian klik “Rekapitulasi Nilai” untuk melihat daftar nilai mahasiswa.

The screenshot shows a web application interface for adding a grade. On the left is a sidebar with a user profile for Ahmad Hanif Raka Nayaka (NIM: 23.01.5034) and navigation buttons: Dashboard, Tambah Nilai, Rekapitulasi Nilai, and Log Out. The main area is titled 'Tambah Nilai' and contains input fields for Nama, NIM, Mata Kuliah, Format Penilaian, and Nilai. Each field has a dropdown menu. The 'Mata Kuliah' dropdown is open, showing options: Pemrograman Web, Statitika, Aljabar Linear, and Bahasa Inggris. The 'Format Penilaian' dropdown is also open, showing options: Kehadiran, Tugas, UTS, and UAS. At the bottom of the form are 'Batal' and 'Simpan' buttons.



Ahmad Hanif Raka Nayaka
23.01.5034

Dashboard

Tambah Nilai

Rekapitulasi Nilai

Log Out

Tambah Nilai

Nama :

NIM :

Mata Kuliah :

Format Penilaian :

Nilai :

Batal Simpan

Mata Kuliah :

- Pemrograman Web
- Statitika
- Aljabar Linear
- Bahasa Inggris

Penilaian :

- Kehadiran
- Tugas
- UTS
- UAS

5. Jika sudah klik “Rekapitulasi Nilai” akan muncul tampilan seperti ini. Ini adalah daftar nama dan nilai mahasiswa.



Ahmad Hanif Raka Nayaka

23.01.5034

Dashboard

Tambah Nilai

Rekapitulasi Nilai

Log Out

Rekapitulasi Nilai

NO	NIM	Nama	Mata Kuliah	Penilaian	Nilai
1	23.01.5034	Ahmad Hanif Raka Nayaka	Statistika	UTS	100
2	23.01.5035	Noval Ferdianto	Bahasa Inggris	UTS	100
3	23.01.5057	Firdaus Lazuardi Batubara	Matematika	UTS	100
4	23.01.5030	Afif Yudha Pratama	PKN	UTS	100
5	23.01.5053	Umair Hamdan	Aljabar Linear	UTS	100