

合同 A006045-001 淋浴房 唛头设计稿

Thalassa

PI/A006045-001

Ensemble cabine de douche circulaire
L.80 x W.80 x H.185 cm
Verre trempé rayé, 4mm

Réf. : 1010101050
Poids brut : kg
Colis n° : /30

← 经仓编号

← 品名

← 货号
← 流水号，需供方填写

- 1、Arial字体，搜有字大小一致；数字和单位之间1个空格；乘号用小写"x"，前后各留一个空格；
- 2、冒号前后都需有1个空格，小数点用逗号"，"，不是点。
- 3、外面方框是不要的，印刷时候参考示意图；
- 4、根据汉语提示，检查所填信息是否正确，若有不对的地方，及时和我们联系。
- 5、信息填写完整后，必须发我司确认，否则印刷错误，将有贵公司承担相应的责任，谢谢合作！
也可将需填信息内容发给我，我填写完整后再发给你们。

1. 我司产品编号 1010101050 扇形淋浴房 唛头

Thalassa

PI/A006045-001

Ensemble cabine de douche circulaire
L.80 x W.80 x H.185 cm
Verre trempé rayé, 4mm

Réf. : 1010101050
Poids brut : kg
Colis n° : /30

2. 我司产品编号 1010101052 扇形淋浴房 唛头

Thalassa

PI/A006045-001

Ensemble cabine de douche circulaire
L.90 x W.90 x H.185 cm
Verre trempé rayé, 4mm

Réf. : 1010101052
Poids brut : kg
Colis n° : /40

3. 我司产品编号 1010101054 正方形淋浴房 唛头

Thalassa

PI/A006045-001

Ensemble cabine de douche carrée
L.80 x W.80 x H.185 cm
Verre trempé rayé, 4mm

Réf. : 1010101054
Poids brut : kg
Colis n° : /40

4. 我司产品编号 1010101056 正方形淋浴房 唛头

Thalassa

PI/A006045-001

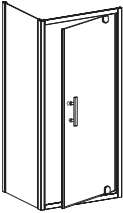
Ensemble cabine de douche carrée
L.90 x W.90 x H.185 cm
Verre trempé rayé, 4mm

Réf. : 1010101056
Poids brut : kg
Colis n° : /50

5. 我司产品编号 1010101065 正方形淋浴房 唛头

Thalassa

PI/A006045-001




Ensemble cabine de douche carrée
L.90 x W.90 x H.185 cm
Verre trempé transparent, 6mm

Réf. : 1010101065
Poids brut : kg
Colis n° : /25

6. 我司产品编号 1010101066 正方形淋浴房 唛头

Thalassa

PI/A006045-001



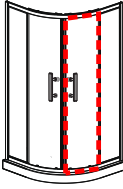
Ensemble cabine de douche carrée
L.90 x W.90 x H.185 cm
Verre trempé rayé, 6mm

Réf. : 1010101066
Poids brut : kg
Colis n° : /20

7. 我司产品编号 1010101069 扇形淋浴房玻璃门 唛头

Thalassa

PI/A006045-001



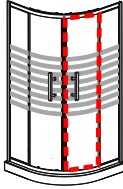
Porte pour cabine de douche circulaire
L.80 x W.80 x H.185 cm
Verre trempé transparent, 4mm

Réf. : 1010101069
Poids brut : kg
Colis n° : /5

8. 我司产品编号 1010101070 扇形淋浴房玻璃门 唛头

Thalassa

PI/A006045-001



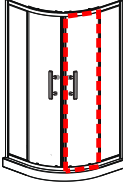
Porte pour cabine de douche circulaire
L.80 x W.80 x H.185 cm
Verre trempé rayé, 4mm

Réf. : 1010101070
Poids brut : kg
Colis n° : /5

9. 我司产品编号 1010101071 扇形淋浴房玻璃门 唛头

Thalassa

PI/A006045-001



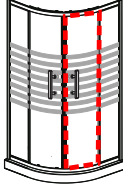
Porte pour cabine de douche circulaire
L.90 x W.90 x H.185 cm
Verre trempé transparent, 4mm

Réf. : 1010101071
Poids brut : kg
Colis n° : /5

10. 我司产品编号 1010101072 扇形淋浴房玻璃门 唛头

Thalassa

PI/A006045-001



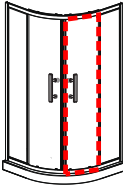
Porte pour cabine de douche circulaire
L.90 x W.90 x H.185 cm
Verre trempé rayé, 4mm

Réf. : 1010101072
Poids brut : kg
Colis n° : /5

11. 我司产品编号 1010101073 正方形淋浴房玻璃门 唛头

Thalassa

PI/A006045-001



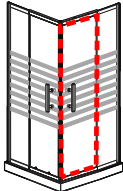
Porte pour cabine de douche carrée
L.80 x W.80 x H.185 cm
Verre trempé transparent, 4mm

Réf. : 1010101073
Poids brut : kg
Colis n° : /5

12. 我司产品编号 1010101074 正方形淋浴房玻璃门 唛头

Thalassa

PI/A006045-001

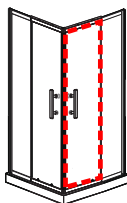
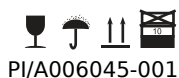


Porte pour cabine de douche carrée
L.80 x W.80 x H.185 cm
Verre trempé rayé, 4mm

Réf. : 1010101074
Poids brut : kg
Colis n° : /5

13. 我司产品编号 1010101075 正方形淋浴房玻璃门 唛头

Thalassa

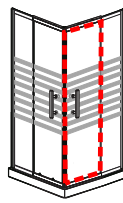
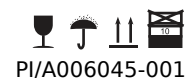


Porte pour cabine de douche carrée
L.90 x W.90 x H.185 cm
Verre trempé transparent, 4mm

Réf. : 1010101075
Poids brut : kg
Colis n° : /5

14. 我司产品编号 1010101076 正方形淋浴房玻璃门 唛头

Thalassa

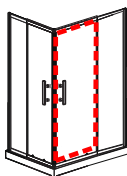
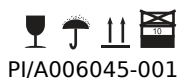


Porte pour cabine de douche carrée
L.90 x W.90 x H.185 cm
Verre trempé rayé, 4mm

Réf. : 1010101076
Poids brut : kg
Colis n° : /5

15. 我司产品编号 1010101077 长方形淋浴房玻璃门 - 长玻 唛头

Thalassa

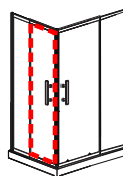
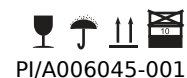


Grande porte, cabine rectangulaire
L.120 x W.80 x H.185 cm
Verre trempé transparent, 4mm

Réf. : 1010101077
Poids brut : kg
Colis n° : /5

16. 我司产品编号 1010101077 长方形淋浴房玻璃门 - 短玻 唛头

Thalassa

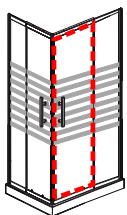
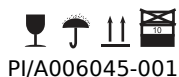


Petite porte, cabine rectangulaire
L.120 x W.80 x H.185 cm
Verre trempé transparent, 4mm

Réf. : 1010101077
Poids brut : kg
Colis n° : /5

17. 我司产品编号 1010101078 长方形淋浴房玻璃门 - 长玻 唛头

Thalassa

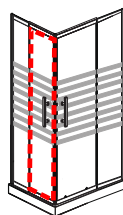
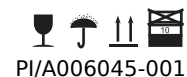


Grande porte, cabine rectangulaire
L.120 x W.80 x H.185 cm
Verre trempé rayé, 4mm

Réf. : 1010101078
Poids brut : kg
Colis n° : /5

18. 我司产品编号 1010101078 长方形淋浴房玻璃门 - 短玻 唛头

Thalassa

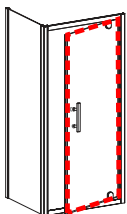
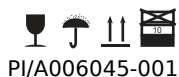


Petite porte, cabine rectangulaire
L.120 x W.80 x H.185 cm
Verre trempé rayé, 4mm

Réf. : 1010101078
Poids brut : kg
Colis n° : /5

19. 我司产品编号 1010101079 正方形淋浴房玻璃门 唛头

Thalassa

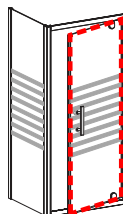
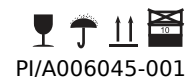


Porte pour cabine de douche carrée
L.90 x W.90 x H.185 cm
Verre trempé transparent, 6mm

Réf. : 1010101079
Poids brut : kg
Colis n° : /5

20. 我司产品编号 1010101080 正方形淋浴房玻璃门 唛头

Thalassa



Porte pour cabine de douche carrée
L.90 x W.90 x H.185 cm
Verre trempé rayé, 6mm

Réf. : 1010101080
Poids brut : kg
Colis n° : /5

21. 我司产品编号 1010101081 整体淋浴房玻璃门 唛头

Thalassa

PI/A006045-001

Porte cabine de douche avec receveur

L.90 x W.90 x H.210 cm

Verre trempé rayé, 4mm

Réf. :

Poids brut :

Colis n° :

1010101081

kg

/5

22. 我司产品编号 1010101082 整体淋浴房玻璃门 唛头

Thalassa

PI/A006045-001

Porte cabine de douche avec receveur

L.90 x W.90 x H.210 cm

Verre trempé transparent, 4mm

Réf. :

Poids brut :

Colis n° :

1010101082

kg

/5

23. 我司产品编号 1010101083 拉手 和 1010101084

<div>Thalassa<div><div></div></div></div>				
Réf.	Nom du produit	Quantité	Poids brut	Colis n°
1010101083	Poignée de cabine de douches	100 pcs	kg	1/1
1010101084	Roulettes porte de douche	100 ensembles		

所有包装资料印刷或打印之前一定要先发给我确认，否则印刷错误，我司会要求重新印刷，谢谢合作！

包装资料人签字：
Packaging

经办人签字：
Buyer

经理签字：
Manager

日期：
Date

日期：
Date

日期：
Date